

**Investfunds
Forum XV**

Cbonds

**Расширяя
горизонты...**

**Санкт-
Петербург
23-24.05.2024**

**Сергей Лялин, к.э.н., MBA
Founder, Председатель
Совета Директоров Cbonds**

Mutual Funds & ETF на Cbonds



→ ↻ 📄 cbonds.ru/etf/?



Поиск ETF & Funds

Сохраненные запросы ▾

СПБ Биржа

Московская биржа

Акции США

Облигации топ-5 провайдеров

Драгоценные металлы

ВДО в долларах США

ESG

Название / Тикер / ISIN 🔍

Тип фонда 0/6 ▾

Биржа 0/73 ▾

Провайдер 0/1444 ▾

Объект инвестирования 0/9 ▾

География инвестирования 0/73 ▾

Валюта фонда 0/33 ▾

СЧА, млн USD

от

до

Доходность за 1 год, %

от

до

☐ С выплатой дивидендов

☐ Инверсный

☐ С левериджем

Найти



Сохранить запрос

[Очистить форму](#)

База Cbonds ETF & Funds

В базе данных Cbonds содержится и ведется информация по более чем 9000 ETF и 89500 Mutual Funds, которые представлены в долларах США, евро, канадских долларах, фунтах стерлингов, швейцарских франках и пр., торги которыми ведутся на торговых площадках в Нью-Йорке, Лондоне, Торонто, Франкфурте-на-Майне и др. Одно из главных преимуществ ETF – комиссии: доля, не превышающая 4% от всего объема ETF, имеет показатель совокупных расходов «более 1%», а на долю более 50% ETF значение совокупных расходов не превышает и 0,4%. Mutual Funds отличаются высоким уровнем диверсификации по объектам инвестирования: около 45% фондов инвестируют в акции, 28% - в облигации, 27% - в смешанные и прочие типы активов.

0/40



Mutual Funds & ETF на Cbonds

Торги последние

API

ADD-IN

Скачать в Excel

Передвинуть столбцы

Показать все столбцы

Тип фонда – Exchange Traded Funds (ETF) ✕

География инвестирования – Развивающиеся рынки ✕

Объект инвестирования – Облигации: Инвестиционного уровня, ESG, Все секторы, Высокодоходные, Государственные, Защищенные от инфляции, Ипотечные, Конвертируемые, Муниципальные, С цел... ✕

Валюта фонда – USD ✕

ETF & FUNDS	ТИКЕР Скрыть	ТИП ФОНДА Скрыть	ПРОВАЙДЕР Скрыть	КОЭФФИЦИЕНТ ОБЩИХ РАСХОДОВ, % Скрыть	БИРЖА Скрыть	ДАТА КОТИРОВОК Скрыть	LAST Скрыть	ВАЛЮТА ЦЕНЫ Скрыть	ДО ЗА Скр
American Century Emerging Markets Bond ETF (USD)	AEMB	Exchange Traded Funds (ETF)	American Century Investment Management	0,39	NYSE Arca	20.05.2024	38,58	USD	10
Amundi Global Emerging Bond Markit iBoxx UCITS ETF - Acc (USD)	A4HV	Exchange Traded Funds (ETF)	Amundi	0,3	Берлинская биржа	20.05.2024	124,24	EUR	9
Amundi Global Emerging Bond Markit iBoxx UCITS ETF - Acc (USD)	AGEB	Exchange Traded Funds (ETF)	Amundi	0,3	Итальянская ФБ	20.05.2024	124,25	EUR	9
Amundi Global Emerging Bond Markit iBoxx UCITS ETF - Acc (USD)	AGEB	Exchange Traded Funds (ETF)	Amundi	0,3	Швейцарская ФБ (расчеты в USD)	17.05.2024	135,33	USD	9
Amundi Global Emerging Bond Markit iBoxx UCITS ETF - Acc (USD)	AGEB	Exchange Traded Funds (ETF)	Amundi	0,3	Euronext Paris	20.05.2024	135,08	USD	9
BNP Paribas Easy JPM ESG EMBI Global Diversified Composite UCITS ETF (USD) (Acc)	EMBI	Exchange Traded Funds (ETF)	BNP Paribas Asset Management	0,25	Euronext Paris	20.05.2024	9,15	USD	9,7
BNP Paribas Easy JPM ESG EMBI Global Diversified Composite UCITS ETF (USD) (Acc)	ASRC	Exchange Traded Funds (ETF)	BNP Paribas Asset Management	0,25	Берлинская биржа	20.05.2024	8,43	EUR	9,7
BNP Paribas Easy JPM ESG EMBI Global Diversified	EGDC	Exchange Traded Funds (ETF)	BNP Paribas Asset Management	0,25	Швейцарская ФБ (расчеты в USD)	17.05.2024	9,15	USD	9,7

Mutual Funds & ETF на Cbonds



VanEck Vectors Emerging Markets High Yield Bond ETF (USD) (HYEM, US92189F3534)

Профиль Структура Выплаты дохода (US92189F3534) Другие ETF & Funds провайдера Похожие ETF & Funds

NYSE Arca	19,13 USD СЧА на акцию	Exchange Traded Funds (ETF) Тип фонда	Облигации Объект инвестирования	Высокодоходные Сектор
19,20 USD 0,02 (0.104%)	Развивающиеся рынки География	08.05.2012 Дата запуска	372,99 млн USD Общий объем активов фонда	0.4 % Коэффициент общих расходов
	ICE BofA Diversified High Yield US Emerging Markets Corporate Plus Бенчмарк	VanEck Провайдер	372,98 млн USD Объем активов класса акций	12 раз(а) в год Выплата дивидендов
	Метод репликации	-	-	US92189F3534 ISIN
	HYEM Тикер	CEOJLS CFI		

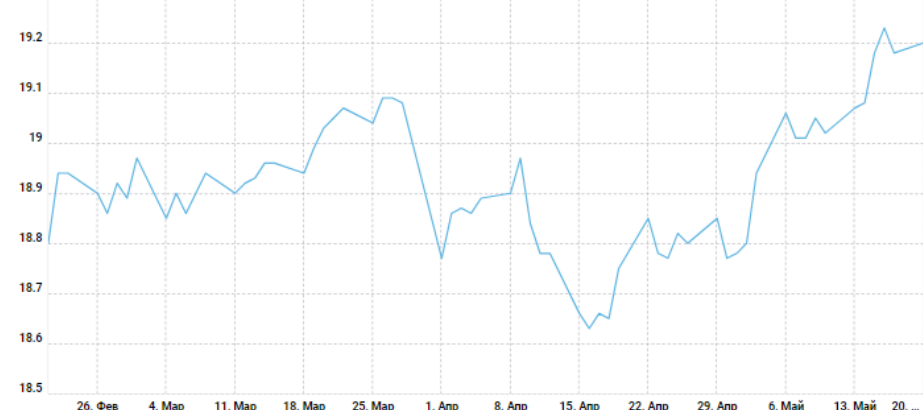
График торгов и СЧА NYSE Arca

с 21.02.2024 по 21.05.2024 1M 3M 6M 1Y 3Y

Цена СЧА Акции

+ Добавить элемент для сравнения

Цена, USD



VanEck Vectors Emerging Markets High Yield Bond ETF (USD) (NYSE Arca) - Last

Профиль Структура Выплаты дохода (US92189F3534) Другие ETF & Funds провайдера Похожие ETF & Funds

Котировки (HYEM)

ВЕРИКА	ВВО / АКК	LAST	Δ LAST ЗА ДЕНЬ	OPEN	MIN / MAX	ТИКЕР	ДАТА ТОРГОВ	ВАЛЮТА
NYSE Arca	18.12 20.19	19.20	0.10%	19.20	19.17 19.21	HYEM	20.05.2024	USD
Берлинская биржа	- -	17.67	0.28%	17.63	17.64 17.67	VERY	20.05.2024	EUR

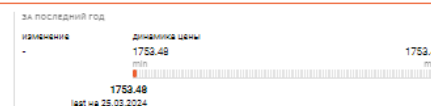
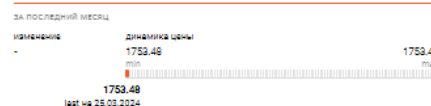
Доходность на 20.05.2024

УТД	1M	3M	6M	1Y	2Y	5Y	10Y
6,15 %	2,86 %	3,74 %	10,18 %	15,49 %	-3,21 %	11,26 %	37,25 %

По цене на бирже с учетом выплат дохода

Изменения динамики цен

Инвестиционная Палата



Профиль

VanEck Vectors Emerging Markets High Yield Bond ETF нацелен на соответствие доходности фонду динамики индекса ICE BofA/ML Diversified High Yield US Emerging Markets Corporate Plus Index за вычетом расходов и вознаграждений.

Структура на 17.05.2024

ВЛАДА	ЗНАЧЕНИЕ
ICBC, 3.2% perp, USD	2.22%
Bank of Communications, 3.8% perp, USD	1.42%
Buenos Aires (province), 6.275% 1sep2027, USD (A)	1.04%
Teva Pharmaceutical Industries, 3.15% 1oct2026, USD	1.04%
Южнокорейский корпоратив, 6.875% 24mar2026, USD	0.97%
First Quantum Minerals, 9.375% 1mar2029, USD	0.77%
OP World, 4% perp, USD	0.65%
Esso Petroleum, 8.875% 12jan2033, USD	0.59%
Samueli Minerals, 9.049% 30jun2031, USD	0.58%

Показать все

Скачать структуру в Excel

Выплаты дохода (US92189F3534)

АРХИВ	ЭКС-ДИВИДЕНДНАЯ ДАТА	ФИНАНСИРОВАНИЕ	ВЫПЛАТА	СУММА
01.05.2024	02.05.2024	07.05.2024	0,0846 USD	

Другие ETF & Funds провайдера

- VanEck 1-3 Month US Treasury Bond ETF (AUD)
- VanEck 1-5 Year Australian Government Bond ETF (AUD)
- VanEck 10+ Year Australian Government Bond ETF (AUD)
- VanEck 5-10 Year Australian Government Bond ETF (AUD)
- VanEck BDC Income ETF (USD)
- VanEck Bertham Global Capital Securities Active ETF (AUD)
- VanEck Bionic Engineering UCITS ETF (USD) (Acc)
- VanEck Bitcoin Strategy ETF (USD)
- VanEck Bitcoin Trust (USD)
- VanEck CLO ETF (USD)

1 2 3 ... 20

Российские ПИФ на Cbonds



cbonds.ru/etf/

Драгоценные металлы

ВДО в долларах США

ESG

Тип фонда — Биржевые ПИФ (БПИФ), Открытые ПИФ (ОПИФ), Закрытые ПИФ (ЗПИФ), Интервальные ПИФ (ИПИФ) ✕

Название / Тикер / ISIN



Тип фонда 4/6



Выбрать все

Сбросить все

Международные



Exchange Traded Funds (ETF)



Mutual Funds (MF)

Российские



Биржевые ПИФ (БПИФ)



Открытые ПИФ (ОПИФ)



Закрытые ПИФ (ЗПИФ)



Интервальные ПИФ (ИПИФ)

Биржа 0/73



Провайдер 0/1444



География инвестирования 0/73



Валюта фонда 0/33



Доходность за 1 год, %

от

до



С выплатой дивидендов



Инверсный



С леввериджем

Сохранить запрос

[Очистить форму](#)

Российские ПИФ на Cbonds

Альфа-Капитал Управляемые облигации (АКМВ, RU000A101PN3)

Профиль Другие ETF & Funds провайдера Похожие ETF & Funds

Московская биржа T+ СЧА на акцию	1,39 RUB	Биржевые ПИФ (БПИФ) Тип фонда	Облигации Объект инвестирования	Все секторы Сектор
Россия География	29.05.2020 Дата запуска	Альфа-Капитал Провайдер	Общий объем активов фонда	1,33 % Коэффициент общих расходов
Бенчмарк	Альфа-Капитал Провайдер	6 085,8 млн RUB Объем активов класса акций	Нет Выплата дивидендов	RU000A101PN3 ISIN
Метод репликации	Минимальный порог входа	Сплит		
АКМВ Тикер	СЕХХХU CFI			

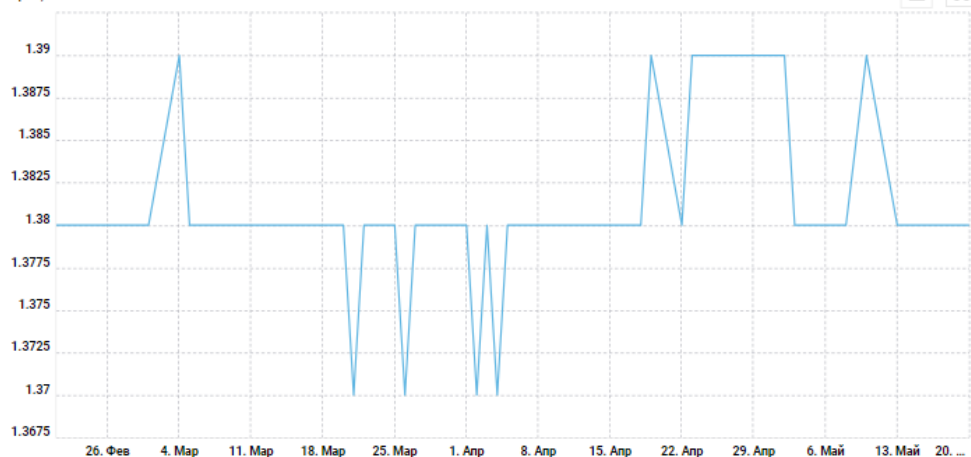
График торгов и СЧА Московская биржа T+

с 21.02.2024 по 21.05.2024 1 M 3 M 6 M 1 Y 3 Y

Цена СЧА Архив

+ Добавить элемент для сравнения

Цена, RUB



Консенсус-прогнозы

https://cbonds.ru/consensus_forecasts/

Консенсус-прогнозы

[Список консенсус-прогнозов >](#)

Покрытие

по самым значимым
рынкам - Россия, США,
Китай, Еврозона

Данные

доступны на сайте, через
API и Excel-надстройку

>80 показателей

финансовых и
макрэкономических

>50 участников

консенсус-прогнозов
Cbonds

Валюты

Доходности 10-летних облигаций


Ключевые ставки

Макрэккономика

Товары

Фондовые индексы

Валюты

 Методика расчета консенсус-прогнозов

	КВ. 1 2024	КВ. 2 2024	КВ. 3 2024	КВ. 4 2024	КВ. 1 2025	КВ. 2 2025	КВ. 3 2025	КВ. 4 2025	КВ. 4 2026	КВ. 4 2027
USD/RUB	90	92.76	94.3	97.25	93.89	94.55	95.1	97.9	101.5	103.4
EUR/RUB	96.4	100	104	108.82	105.49	107.25	108.75	114.89	112.77	110
EUR/USD	1.08	1.1	1.11	1.12	1.14	1.15	1.17	1.17	1.14	1.11

Комментарии



ВИМ Инвестиции, Россия

Еженедельный обзор
19.02.2024

19.02.2024



Газпромбанк, Россия

FX, bonds and rates weekly

19.02.2024



Galt & Taggart, Грузия


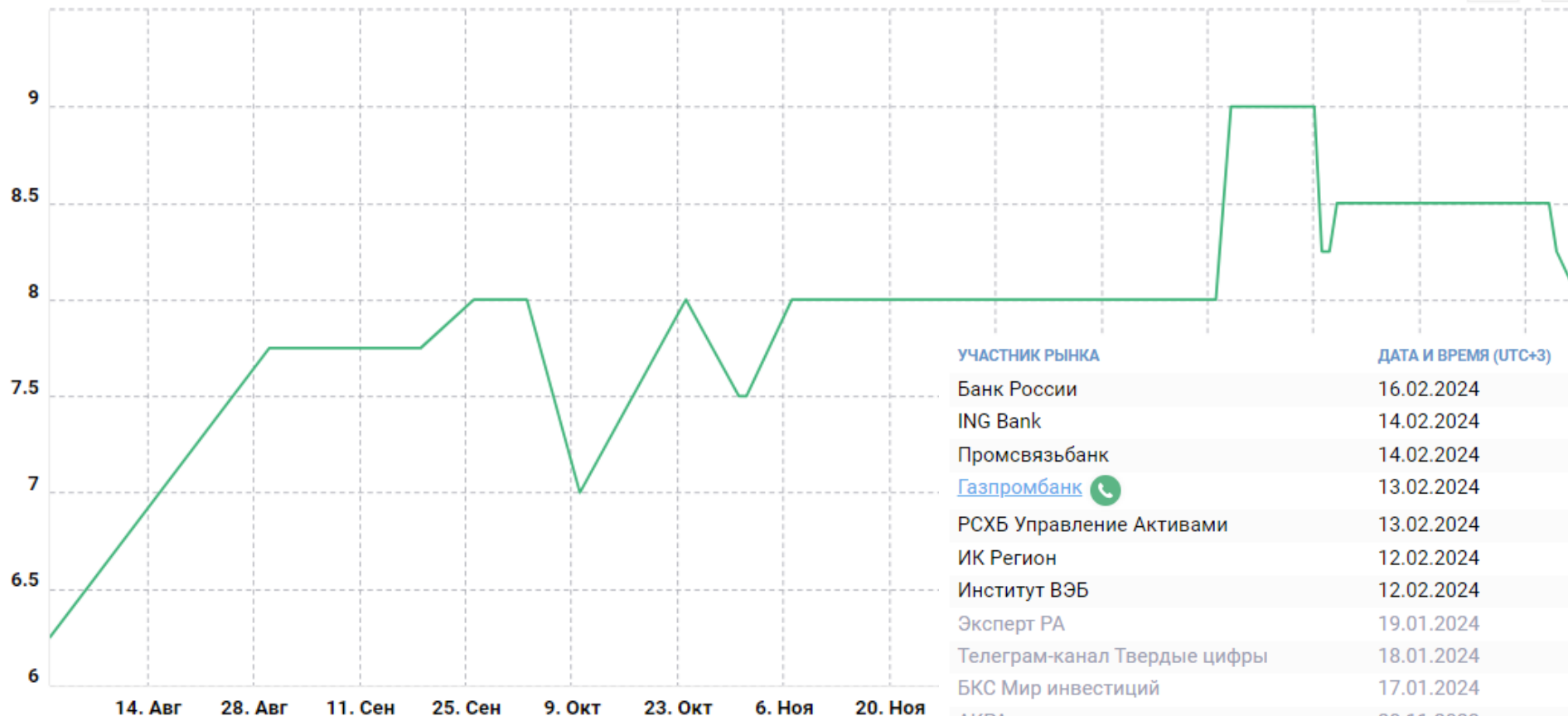
Weekly market watch

19.02.2024



Консенсус-прогнозы (ставка ЦБ РФ, Q42025)

Россия ключевая ставка ЦБ Консенсус-прогноз Кв.4 2025



УЧАСТНИК РЫНКА

Банк России

ING Bank

Промсвязьбанк

[Газпромбанк](#)

РСХБ Управление Активами

ИК Регион

Институт ВЭБ

Эксперт РА

Telegram-канал Твердые цифры

БКС Мир инвестиций

АКРА

[ИВА Партнерс](#)

ДАТА И ВРЕМЯ (UTC+3)

16.02.2024

14.02.2024

14.02.2024

13.02.2024

13.02.2024

12.02.2024

12.02.2024

19.01.2024

18.01.2024

17.01.2024

28.11.2023

15.11.2023

MIN

8%

MAX

10%

LAST

9%

7%

8,5%

8%

8%

9%

10%

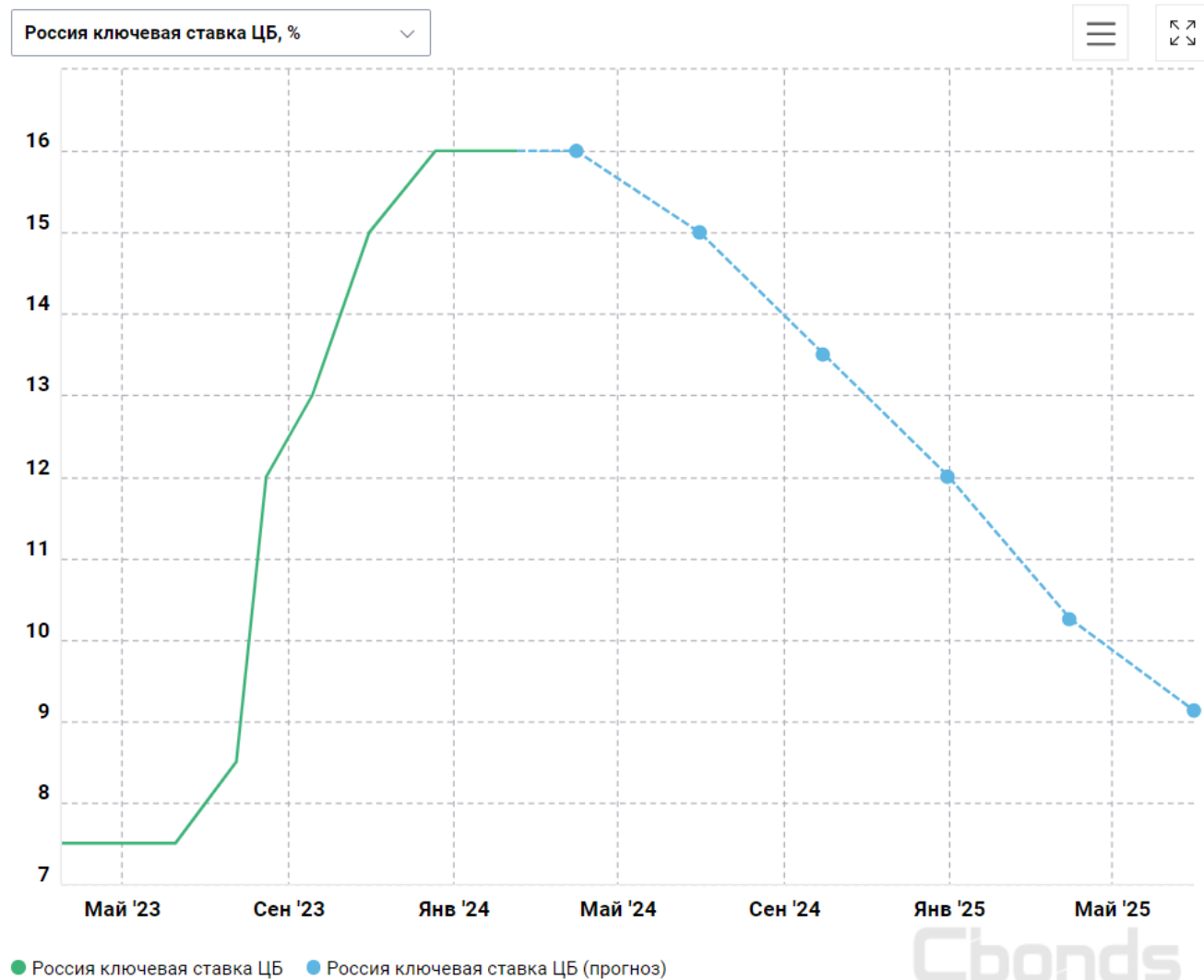
8,5%

7%

8%

12%

Конценсус-прогнозы (ставка ЦБ РФ, динамика)



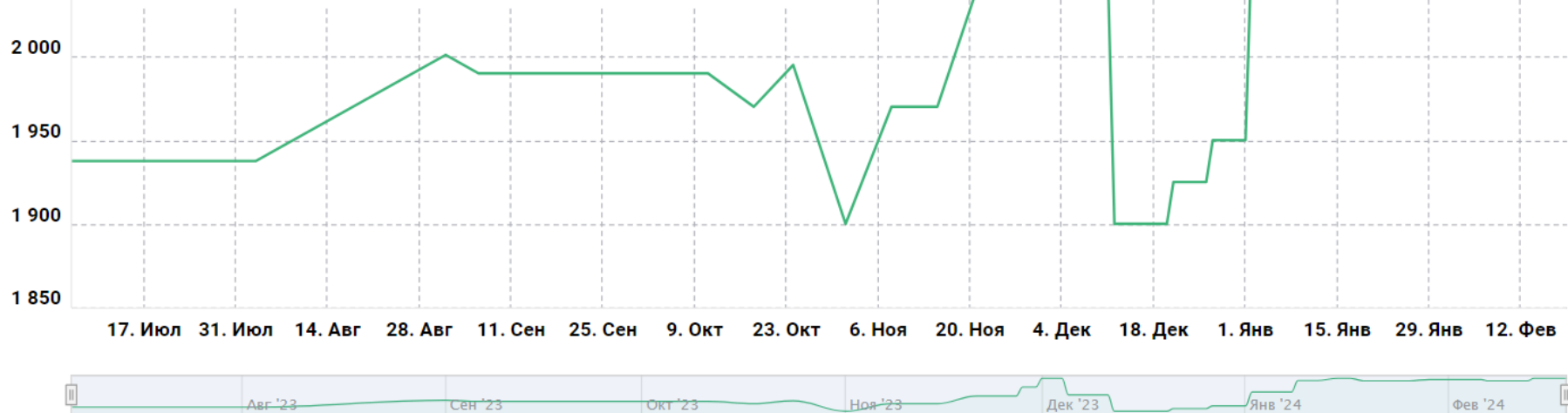
Консенсус-прогнозы (золото, Q4 2024)

Золото Консенсус-прогноз Кв.4 2024



Прогнозы участников рынка

УЧАСТНИК РЫНКА	ДАТА И ВРЕМЯ (UTC+3)	LAST
Trading Economics	20.02.2024	2 112,48 USD/тр.унцию
Landesbank Hessen-Thuringen (Helaba)	15.02.2024	2 200 USD/тр.унцию
Цифра брокер	14.02.2024	2 211,15 USD/тр.унцию
Emirates NBD Bank	07.02.2024	1 900 USD/тр.унцию
United Overseas Bank	05.02.2024	2 200 USD/тр.унцию
OCBC	02.02.2024	2 140 USD/тр.унцию
MUFG Bank	01.02.2024	2 350 USD/тр.унцию
TD Bank Group	15.12.2023	1 950 USD/тр.унцию
Federation des caisses Desjardins du Quebec	11.12.2023	1 720 USD/тр.унцию



Консенсус-прогнозы – ADD-IN

forecast - Excel

File Home Insert Draw Page Layout Formulas Data Review View Help CBONDS Tell me what you want to do

Exit Settings About Stock information Issue information Calendar Saved queries New issues Financial reports By issue over a period of time By trading floor on date Watchlist Calculator Bond maps Index archive Functions Direct

P35

	A	B	P	R	S	T	U	V	W	X	Y
		Policy rates	Current values on 09.10.2023	Q4 2023	Q1 2024	Q2 2024	Q3 2024	Q4 2024	Q1 2025	Q2 2025	Q3 2025
22											
23	<input checked="" type="checkbox"/>	U.S. Fed funds rate	5,5	5,5	5,5	5	4,75	4,25	4	3,75	3,38
24	<input checked="" type="checkbox"/>	ECB Refinancing Rate	4,5	4,25	4,25	4,25	3,88	3,63	3,5	3,25	3
25	<input type="checkbox"/>	UK Key rate	5,25	5,5	5,5	5,5	5	4,75	4,38	4	3,63
26	<input type="checkbox"/>	Switzerland Key rate	1,75	2	2	2	2	-	-	-	-
27	<input type="checkbox"/>	Sweden Key rate	4	4	4	3,75	3,5	3,25	3,25	2,88	2,75
28	<input type="checkbox"/>	Russia Key rate	13	12	11,25	10,5	8,5	10	8,5	8	7,5
29	<input type="checkbox"/>	Canada Key rate	5	5	5	4,5	4	3,63	3	3	3
30	<input type="checkbox"/>	China Key rate	3,45	3,35	3,35	3,3	3,3	-	-	-	-
31	<input type="checkbox"/>	Australia Key rate	4,1	4,35	4,35	4,1	3,85	3,6	3,35	3,1	3,1
32	<input type="checkbox"/>	Japan Key rate	-0,1	-0,05	-0,04	-0,04	-0,03	-0,03	-0,02	-0,02	-0,01
33	<input type="checkbox"/>	South Korea Key rate	3,5	3,5	3,25	3	3	2,75	2,5	2,5	2,5
35											
36		10-year yields	Current values on 09.10.2023	Q4 2023	Q1 2024	Q2 2024	Q3 2024	Q4 2024	Q1 2025	Q2 2025	Q3 2025

FX_Rates_Commodities_Forecasts



+

Акции



cbonds.ru/stocks/



New Chrome

НОВОСТИ

RESEARCH HUB

ОБЛИГАЦИИ

АКЦИИ

КРЕДИТЫ

ETF & FUNDS

ДЕРИВАТИВЫ

КАЛЕНДАРЬ

ИНДЕКСЫ

ИНСТРУМЕНТАРИЙ

API

Макроэкономика

Ставки ЦБ

Кредитные и ESG рейтинги

ЦФА

Commodities

Валюты

Watchlist

Настройка XLS

Проверка контрагента

Поиск акций

Сохранённые запросы



Название / Тикер / ISIN



Биржа 0/142



Страна 0/129



Отрасль 0/68



Входит в индекс 0/116



Тип акции 0/14



P/E

с

по

Дивидендная доходность, %

с

по

Капитализация, млн USD

с

по

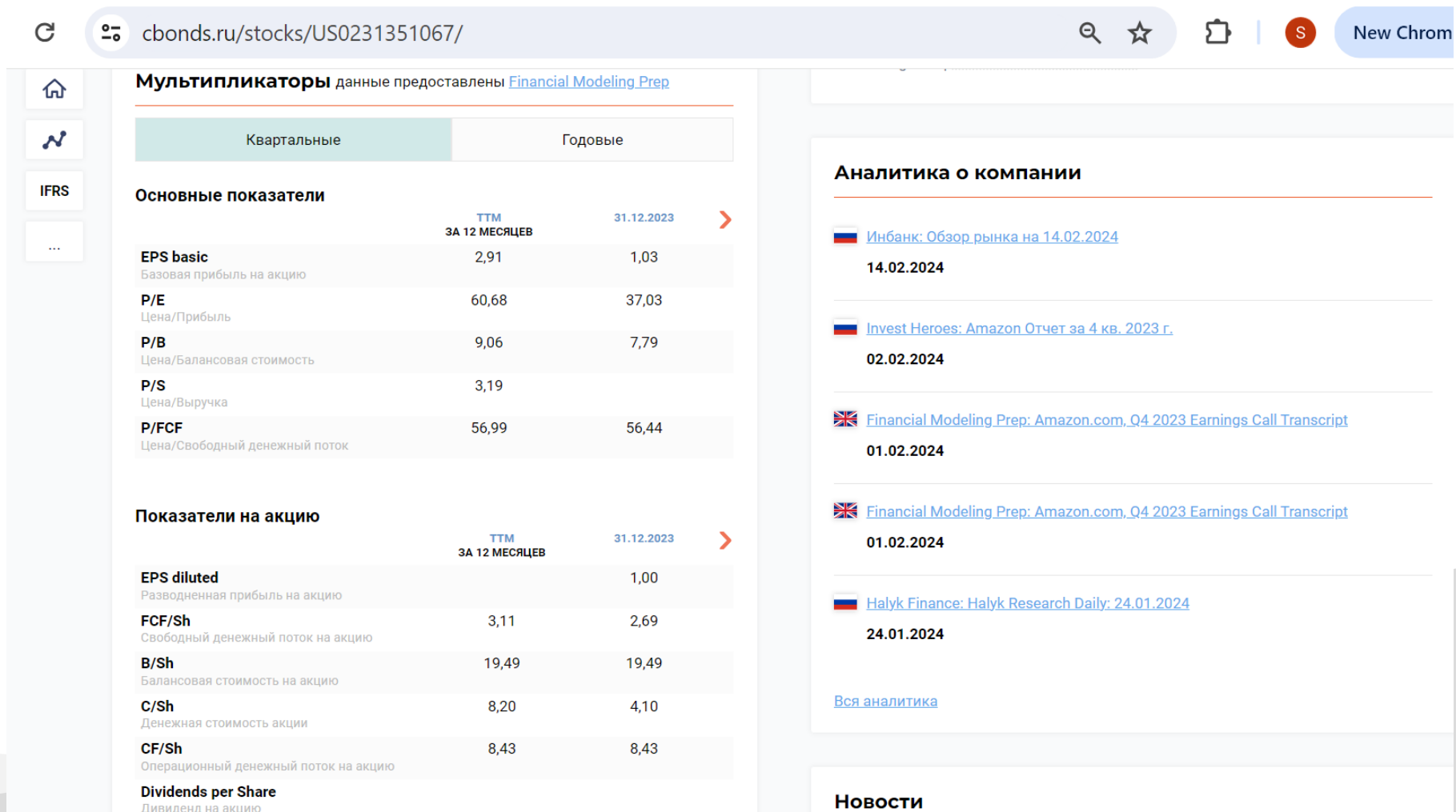
Найти



Сохранить запрос

[Очистить форму](#)

Мультипликаторы по акциям



Дивидендный календарь

cbonds.ru/dividends-calendar/?trading_ground_id=0-2&date_of_ex_dividendMax=2024-06-21&date_of_ex_div...

Дивидендный календарь

Экс-дивидендная дата — с 21.05.2024 по 21.06.2024 ✖ Биржа — Московская Биржа ✖

Название / Тикер / ISIN

Экс-дивидендная дата

21.05.2024

21.06.2024

СЕГОДНЯ

1М

3М

6М

Биржа 1/99

Отрасль 0/68

Страна 0/100

Найти

Очистить форму

Всего 36

Скачать в Excel

API

ADD-IN



НАЗВАНИЕ

БИРЖА

ТИКЕР

ОТРАСЛЬ

ДИВИДЕНД

ПЕРИОД

ЭКС-ДИВИДЕНДНАЯ
ДАТА

ЗАКРЫТИЕ
РЕЕСТРА

ДАТА
ВЫПЛАТЫ

[Группа Позитив, акция
обыкновенная](#)

Московская Биржа

POSI

ИТ сервисы и программное
обеспечение

4,56 RUB

2024 3 месяца
(I кв.)

23.05.2024

24.05.2024

[Группа Позитив, акция
обыкновенная](#)

Московская Биржа

POSI

ИТ сервисы и программное
обеспечение

47,33 RUB

2023 год

23.05.2024

24.05.2024

[Пермэнергосбыт, акция
обыкновенная](#)

Московская Биржа

PMSB

Электроэнергетика

28,4 RUB

2023 год

23.05.2024

26.05.2024

[Пермэнергосбыт, акция
привилегированная](#)

Московская Биржа

PMSBP

Электроэнергетика

28,4 RUB

2023 год

23.05.2024

26.05.2024

[Куйбышевазот, акция обыкновенная](#)

Московская Биржа

KAZT

Химическая и нефтехимическая

15 RUB

2023 год

24.05.2024

27.05.2024

02.07.2024



IPO на сайте Cbonds

IPO/SPO Российского рынка

На Cbonds доступна информация о всех планируемых размещениях акций на российском фондовом рынке.

Активные / Планируемые

IPO

SOKOLOV

Сентябрь 2024 - Ноябрь 2024

IPO

Джетленд

Ноябрь 2024 - Декабрь 2024

IPO

Школа Skyeng

2024

IPO

МТС-Банк

19.04.2024 - 26.04.2024

Завершённые с 2023 г.

SPO

Группа Астра

15.04.2024 - 19.04.2024

Цена: 535 RUB

Объем: 11 655 млн RUB

IPO

Займер

05.04.2024 - 12.04.2024

Цена: 235 RUB

Объем: 3 500 млн RUB

IPO

ЛК Европлан

22.03.2024 - 29.03.2024

Цена: 875 RUB

Объем: 13 125 млн RUB

IPO

Алкогольная группа Кристалл

12.02.2024 - 22.02.2024

Цена: 9,5 RUB

Объем: 1 149,98 млн RUB

IPO

Диасофт

07.02.2024 - 19.02.2024

Цена: 4 500 RUB

Объем: 4 140 млн RUB

IPO

Каршеринг Россия

29.01.2024 - 06.02.2024

Цена: 265 RUB

Объем: 4 200 млн RUB

IPO

Мосгорломбард

07.12.2023 - 28.12.2023

Цена: 2,5 RUB

Объем: 303 млн RUB

IPO

Совкомбанк

01.12.2023 - 15.12.2023

Цена: 11,5 RUB

Объем: 11 500 млн RUB

Рэнкинг организаторов размещений акций на Российском Фондовом рынке

Годовой

Рэнкинг по количеству размещений

№	ОРГАНИЗАТОР РАЗМЕЩЕНИЯ	КОЛИЧЕСТВО РАЗМЕЩЕНИЙ, ШТ	ЭМИТЕНТЫ
1-6	БКС Банк	2	ЕвроТранс , Хэндерсон Фэшн Групп
1-6	Газпромбанк	2	Группа Астра , Южуралзолото ГК
1-6	Банк Синара	2	Инарктика , Мосгорломбард
1-6	Альфа-Банк	2	Группа Астра , Мосгорломбард
1-6	ИФК Солид	2	Смарттехгрупп , Мосгорломбард
1-6	АЛОР+	2	ЦГРМ ГЕНЕТИКО , Мосгорломбард
7-15	ВТБ Капитал	1	Банк ВТБ
7-15	Совкомбанк	1	Совкомбанк
7-15	Сбербанк	1	Группа Астра
7-15	Старт Капитал	1	Группа Астра
7-15	Открытие Брокер	1	Смарттехгрупп
7-15	Ива Партнерс	1	ЦГРМ ГЕНЕТИКО
7-15	Диалот	1	Мосгорломбард
7-15	Тинькофф Банк	1	Мосгорломбард
7-15	Цифра брокер	1	Мосгорломбард

Рэнкинг по объему привлеченных средств

№	ОРГАНИЗАТОР РАЗМЕЩЕНИЯ	ОБЪЕМ РАЗМЕЩЕНИЯ, МЛН. RUB	ЭМИТЕНТЫ
1	ВТБ Капитал	94 000	Банк ВТБ
2	БКС Банк	17 300	ЕвроТранс , Хэндерсон Фэшн Групп
3	Совкомбанк	11 500	Совкомбанк
4	Газпромбанк	7 875	Группа Астра , Южуралзолото ГК
5	Банк Синара	3 043	Инарктика , Мосгорломбард
6	Альфа-Банк	918	Группа Астра , Мосгорломбард
7-8	Сбербанк	875	Группа Астра
7-8	Старт Капитал	875	Группа Астра
9	ИФК Солид	518	Смарттехгрупп , Мосгорломбард
10	Открытие Брокер	475	Смарттехгрупп
11	АЛОР+	132	ЦГРМ ГЕНЕТИКО , Мосгорломбард
12	Ива Партнерс	89	ЦГРМ ГЕНЕТИКО
13-15	Диалот	43	Мосгорломбард
13-15	Тинькофф Банк	43	Мосгорломбард
13-15	Цифра брокер	43	Мосгорломбард

<https://cbonds.ru/ipo-rus/>



Индексы

← → ↻ 🔍 cbonds.ru/indexes/

Выбрать через фильтры

Регион 0/8 ▾

Страна 0/209 ▾

Источник 0/1160 ▾

Периодичность 0/6 ▾

Начните вводить текст 🔍

- ☐ - Индексы Cbonds: ценовые и индексы доходности
 - ☐ + IFX-Cbonds
- ☐ - Cbonds-CBI
 - ☐ + Cbonds CBI RU BBB/ruAA-
 - ☐ + Cbonds CBI RU BB/ruBBB
 - ☐ + Cbonds CBI RU B/ruB-
 - ☐ + Cbonds CBI RU B/ruB- adj
 - ☐ + Cbonds-CBI RU 1-3Y
 - ☐ + Cbonds-CBI RU 3-5Y
 - ☐ + Cbonds-CBI RU 5Y
 - ☐ + Cbonds CBI RU High Yield
- ☐ + Cbonds-CBI RU Market Investable
- ☐ + Cbonds-GBI
- ☐ + Cbonds-Muni

← → ↻ 🔍 cbonds.ru/indexes/

- ☐ - Cbonds USA Corporate
 - ☐ + Cbonds USA Corporate B Index
 - ☐ + Cbonds USA Corporate BB Index
 - ☐ + Cbonds USA Corporate BBB Index
 - ☐ + Cbonds USA Corporate A Index
 - ☐ + Cbonds USA Corporate AA Index
 - ☐ + Cbonds USA Corporate AAA Index
- ☐ + Cbonds EM Corporate
- ☐ + CBONDS SELECT VALUE MUNI AND PERPETUAL BOND INDEX
- ☐ + Cbonds Country Corporate HY
- ☐ + Cbonds Region Sovereign
- ☐ + Cbonds Region Corporate
- ☐ + Cbonds Region Corporate IG
- ☐ + Cbonds Region Corporate HY
- ☐ + Статистика рынка облигаций Cbonds
- ☐ + Макроэкономические показатели
- ☐ + Индексы Росстата
- ☐ + Статистика по привлеченным кредитам

Индексы

Cbonds Индекс замещающих облигаций

ежедневный

117,14 22.05.2024

Предыдущее значение
117,43 на 21.05.2024

Страна: Россия

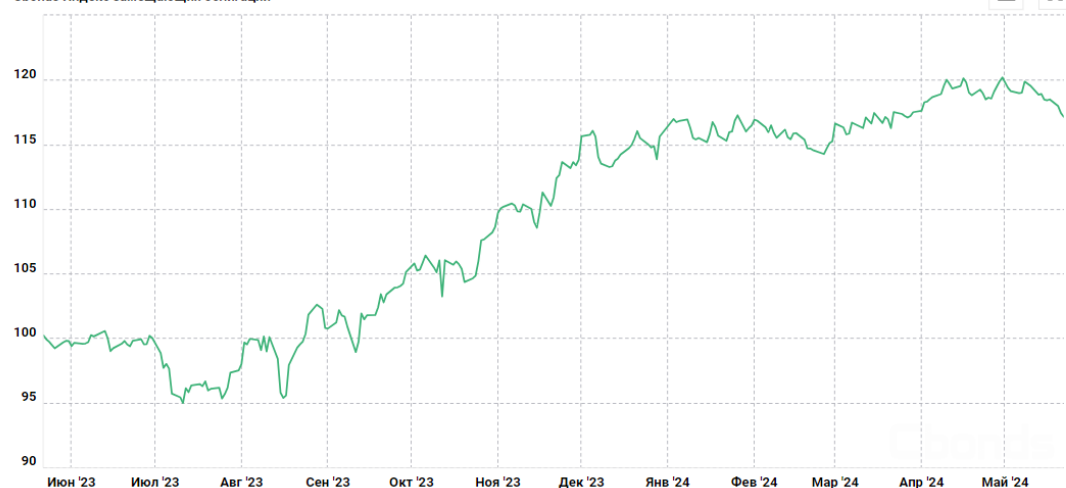
с 22.05.2023 по 22.05.2024 3M 1Y 5Y 10Y Все значения

Добавить в WL

Архив

+ Добавить элемент для сравнения

Cbonds Индекс замещающих облигаций



Cbonds USA Corporate BBB Index TR

ежедневный

108,51 22.05.2024

Предыдущее значение
108,58 на 21.05.2024

Страна: США, рассчитывающая организация: Cbonds

с 22.05.2023 по 22.05.2024 3M 1Y 5Y 10Y Все значения

Добавить в WL

Архив

+ Добавить элемент для сравнения

Cbonds USA Corporate BBB Index TR



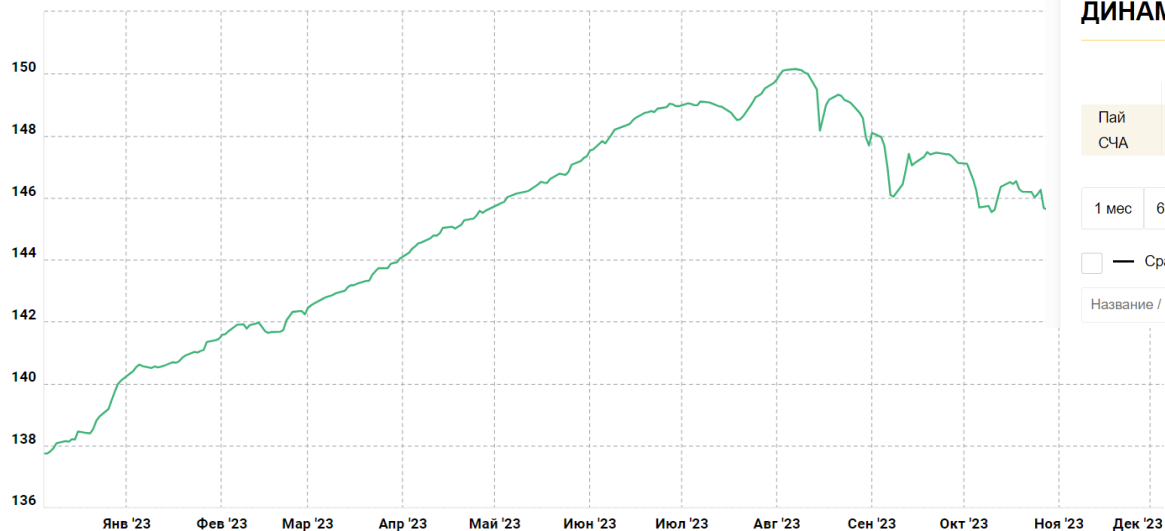
23.05.2024 УК «Альфа-Капитал» сообщила, что с 24 мая начнется формирование нового открытого паевого фонда рыночных финансовых инструментов под ее управлением - «Альфа-Капитал Высокодоходные облигации».

Индикатором, по которому УК будет оценивать результативность реализации инвестиционной стратегии, станет индекс **Cbonds-CBI RU High Yield**

Кастомизированные индексы

Cbonds CBI RU Middle Market Investable

Cbonds CBI RU Middle Market Investable



ДОХОДЪ Сбондс Корпоративные облигации РФ (ДОХОДЪ), 4920, BOND

Что такое ПИФ и как его выбрать



тип
биржевой

категория фонда
рыночных финансовых инструментов

статус
сформирован

объект инвестирования
Облигации

специализация
Корпоративные

география
Россия

ДИНАМИКА СТОИМОСТИ ПАЯ И СЧА*

	04.12.2023	к ПРЕД. ДАТЕ	1 МЕС	3 МЕС	6 МЕС	1 ГОД	3 ГОДА	5 ЛЕТ
Пай	1107.41	-0.19%	-0.12%	-0.60%	-0.54%	6.28%	—	—
СЧА	408 830 703.44	-0.19%	0.89%	0.25%	31.97%	252.12%	—	—

1 мес 6 мес 1 год 3 года 5 лет Произвольный период

☐ Сравнить с индексом: IF-FI - фонды облигаций

Название / код ПИФ для сравнения



SPVB-Cbonds MM 1D



Чат!!!

The screenshot shows the Cbonds website interface. At the top, there are several banners: "Читаешь Cbonds Review?", "Надстройка Excel", and "Conference Capital Markets Belarus". The main header features the Cbonds logo and a search bar. Below the header, there are navigation tabs for "НОВОСТИ", "RESEARCH HUB", "ОБЛИГАЦИИ", "АКЦИИ", "КРЕДИТЫ", "ETF & FUNDS", and "ДЕР". A secondary navigation bar includes "Макроэкономика", "Ставки ЦБ", "Кредитные и ESG рейтинги", "ЦФА", and "Commodities". The main content area displays a large "Свог" logo and the text "Информационная среда для профес". Overlaid on the right side of the website is a "Сбондс Чат" window. This window has a search bar and two tabs: "Пользователи" (selected) and "Группы". Under the "Пользователи" tab, there is a list of four users: Андрей Миронов (Газпромбанк, Исполнительный Вице-президент), Дарья Пикалова (Cbonds, Ведущий менеджер по конференциям), Анна Володина (Cbonds, менеджер по работе с участниками), and Константин Васильев (Cbonds, партнер, генеральный директор Сбондс.ру). The Windows taskbar at the bottom shows the search bar, several application icons, and the system clock indicating 12:53 on 12.02.2024.

- Поиск и чат с корпоративными пользователями сайта Cbonds
- Неудаляемость сообщений
- Экспорт истории переписки в pdf (подтверждение сделок)
- Группы и каналы

Чат – возможность контакта с участниками конференции



cbonds-congress.ru/events/1123/participants/



Конференция

Программа

Стоимость участия

Регистрация в лист ожидания

Участники

Спикеры

Гостиница

Встречи эмитентов с инвесторами

Неформальная программа

Аккредитация СМИ

Контакты

Зарегистрированных участников : 477

Serchenya Victor
Blackfort Capital AG

Аболяев Алексей
УК Портфельные инвестиции

Абросимова Полина
ВИМ Инвестиции

Авдеев Алексей
Cbonds

Аксенов Дмитрий
Банк Санкт-Петербург

Акчурина Алина
НКО АО НРД

Алеева Ирина
СДК Гарант

Алтынова Оксана
Банк ВТБ (ПАО)

Амангазиева Алиса
Cbonds

Амбарцумян Маргарита
Юнибанк (Армения)

Амосов Степан
BCS Global Markets

Андреев Дмитрий
Cbonds

Андреева Ольга
АО НПФ Транснефть

Андрушечко Тарас
ФПК Гарант-Инвест

Анисин Алексей
Национальная ассоциация эндаументов

Антипенко Дарья
РНПК

Антипова Наталья
Альфа-Банк

Антонов Алексей
ИФК Солид

Как работать с данными Cbonds?

- Сайт www.cbonds.ru/www.cbonds.com
- Мобильное приложение Cbonds
- Excel Add-In (+ *R7 Office*)
- API & Datafeed решения

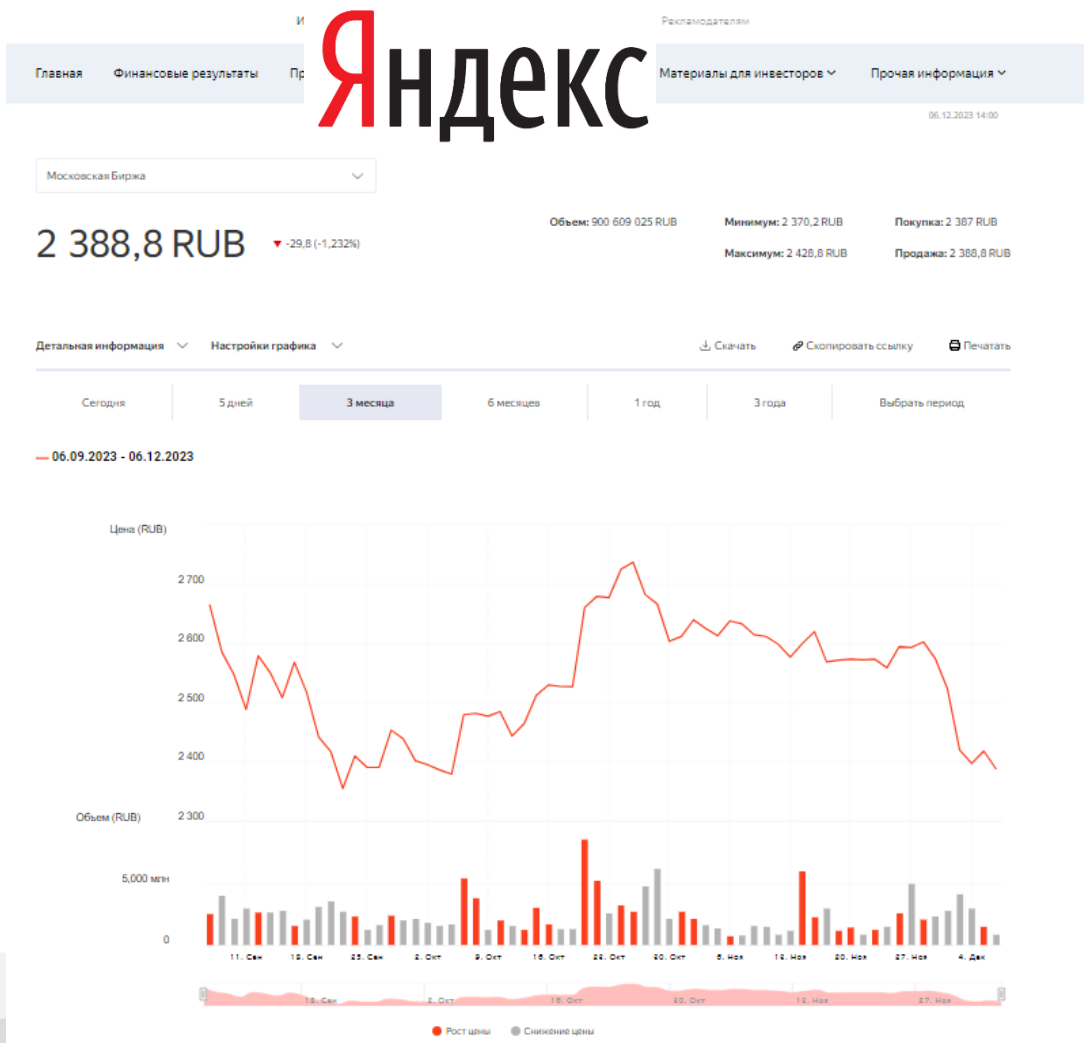
API/datafeed решения

- Настройка требуемых данных – получаете только то, что нужно
- Настройка форматов получения (Web-сервис или выгрузка данных: CSV, XLS, XML, JSON)
- Интеграция с ПО разработчиков

150+ клиентов и партнеров

<https://cbonds.ru/api/>

Виджеты с информацией об акциях для эмитентов



Спасибо за внимание!



Сергей Лялин
Founder Cbonds,
к.э.н., MBA
serg@cbonds.info

