



artgen biotech

science
for life

Первые в классе препараты и 20 лет опыта коммерциализации разработок

Artgen Biotech

биотехнологическая компания с портфелем разработок, целью которой является создание, разработка и внедрение в практическое здравоохранение инновационных препаратов, изделий или методов лечения, диагностики и профилактики, которые дают новые, более эффективные чем существующие, средства для борьбы с заболеваниями человека

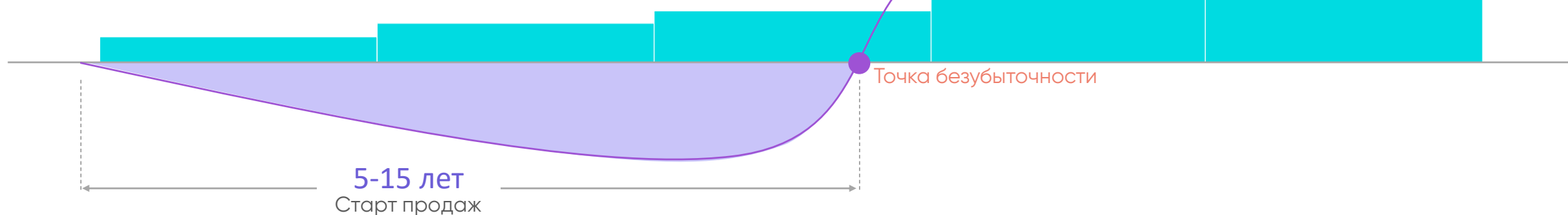
В состав группы входят компании на разных стадиях развития: компании, со стабильной и растущей выручкой, компании на посевной стадии и стадии раннего роста, а также компании, которые формируют экосистему для биотех-разработок в группе.




БИЗНЕС-МОДЕЛЬ АРТГЕН БИОТЕХ – ГОЛУБОЙ ОКЕАН

Патентная защита, прохождение этапов R&D, полученное РУ* обеспечивают разработкам высокую маржинальность и низкую конкуренцию

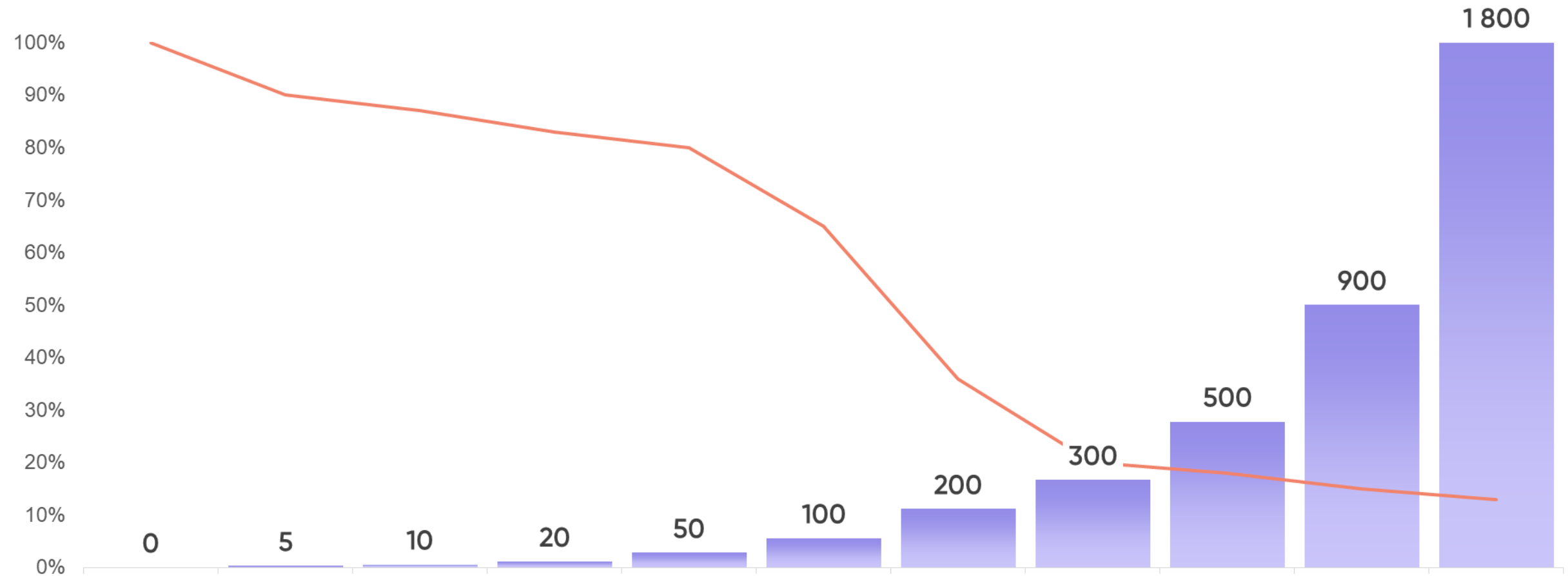
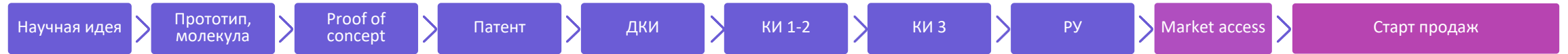
БИЗНЕС-МОДЕЛЬ В БИОТЕХЕ И ДЕНЕЖНЫЙ ПОТОК



БИЗНЕС-МОДЕЛЬ В МЕДИЦИНЕ И ДЕНЕЖНЫЙ ПОТОК
ЛПУ, аптеки, фармдистрибуция, фармпроизводство



СНИЖЕНИЕ ДИСКОНТА В ОЦЕНКЕ БИОТЕХА ПРИ ПРОХОЖДЕНИИ ЭТАПОВ R&D



АРТГЕН БИОТЕХ – ПОТЕНЦИАЛЬНЫЕ РЫНКИ В РФ К 2030

1,3 млрд

Рынок хранения стволовых
клеток пуповинной крови



16 млрд

Рынки генетического
тестирования



2,2 млрд

Рынок хранения репрод.
материалов



23,5 млрд

Рынок препарата
Неоваскулген



6 млрд

Рынок платформы
Гистографт*



88 млрд

Рынки платформы
Бетусфера*



>137 млрд

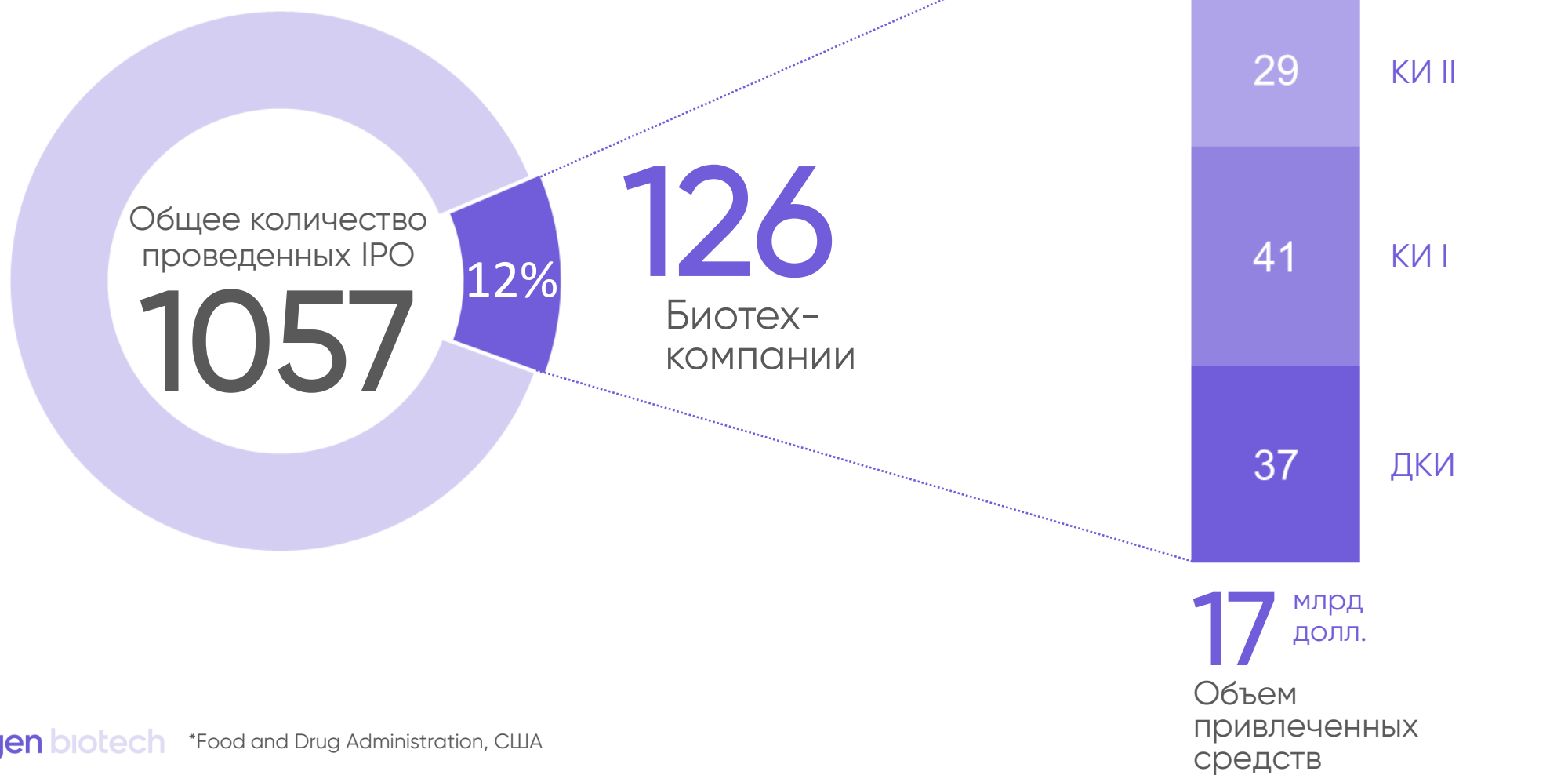
Совокупный прогнозируемый
объем рынков компаний группы

Цель компании: 10-20% рынка



ВЫСОКИЙ ИНТЕРЕС К БИОТЕХУ НА РЫНКЕ КАПИТАЛА В МИРЕ...

IPO в США, 2021–2022 г.



КТО ИНВЕСТИРУЕТ В БИОТЕХ?

Общая сумма активов под управлением
>3 000 млрд долл.

KKR

orbimed

 BainCapital

RACAPITAL



TPG

SEQUOIA 

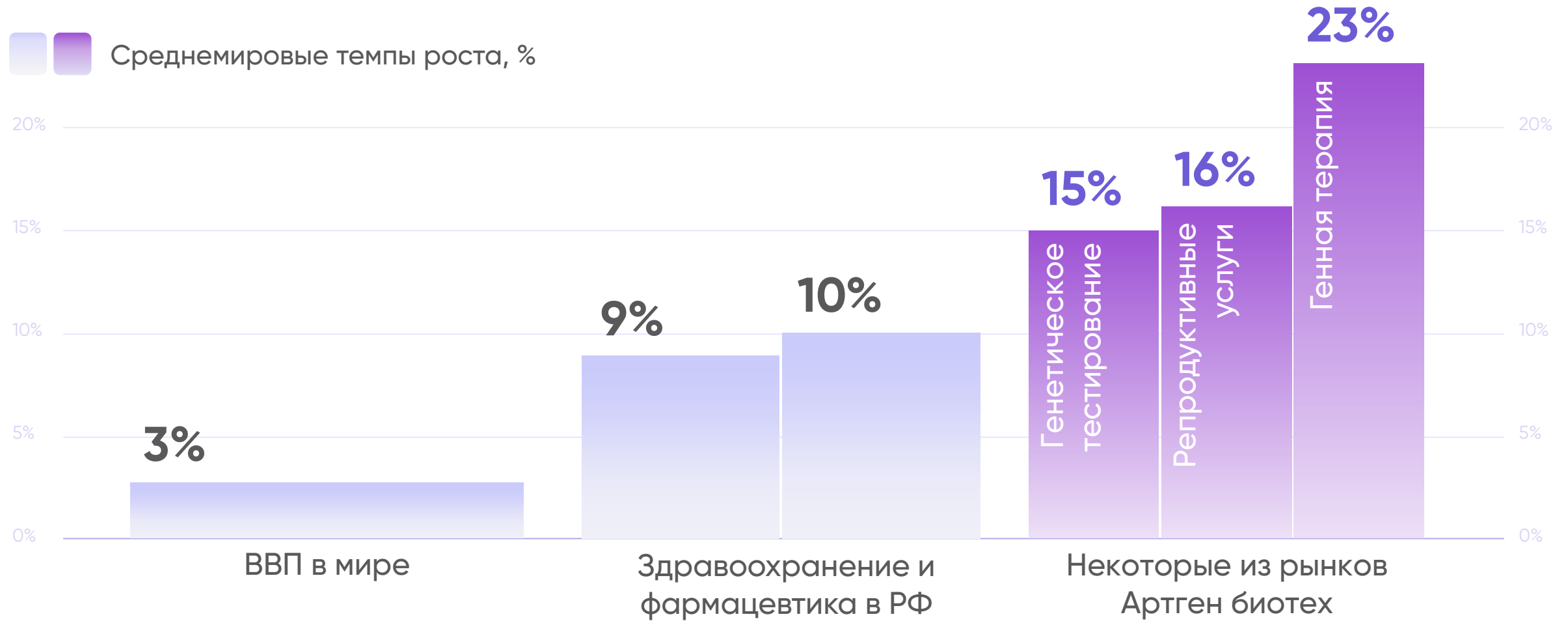
The  Blackstone Group®



Combinator

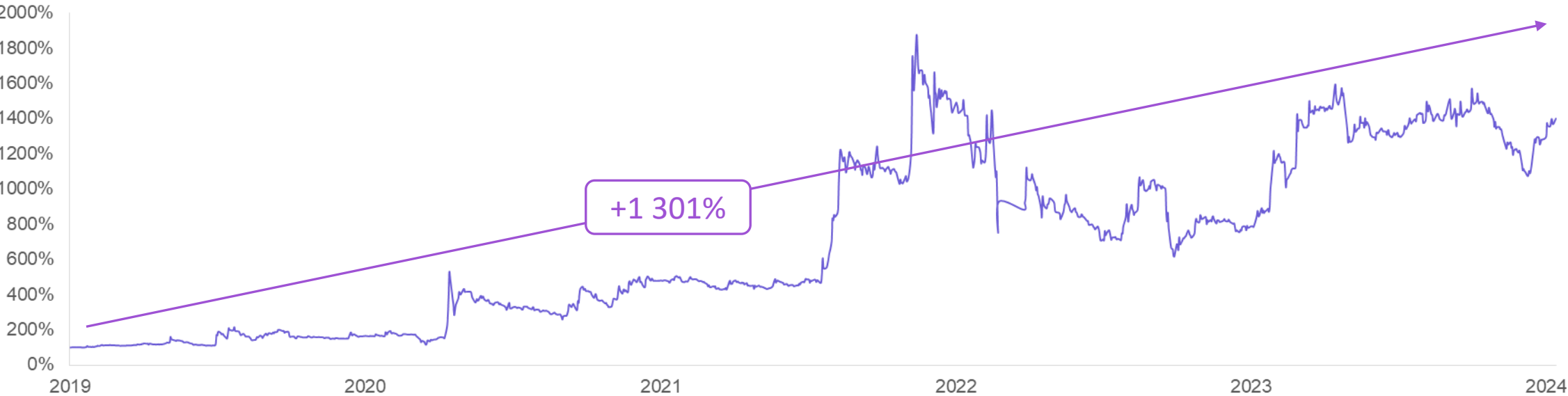
WARBURG PINCUS

ФОКУС АРТГЕН БИОТЕХ – ДРАЙВЕРЫ РОСТА ЗДРАВООХРАНЕНИЯ



ЦЕЛИ 2024-2026: ОСНОВА ДЛЯ РОСТА КАПИТАЛИЗАЦИИ

Динамика цены за акцию с момента IPO
%



Исторический рост капитализации компании и планы на будущее

Год	МСАР, руб	МСАР через 10 лет	Разработки-кандидаты/Получено РУ
2009-2014	0,7 млрд	10 млрд	3/2
2024-2026	10 млрд	? млрд	33+10/?