

Сравнение НПО, КНПО и ПДС

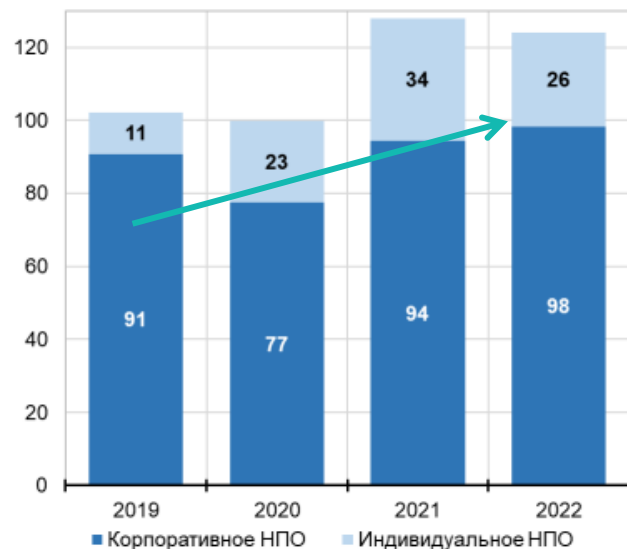
	ПДС	НПО	Корпоративный НПО
Софинансирование	до 36 000 руб. в зависимости от взносов и дохода	Х	По решению вкладчика (например, паритетная система до 120 000 руб.)
Налоговый вычет (ежегодно)	до 52 000 руб./год на уплаченные взносы до 400 000 руб./год	до 19 500 руб./год на уплаченные взносы до 150 000 руб./год (с 2024 года)	Х
Досрочная выплата	В особых жизненных ситуациях, выкупная сумма личных взносов без расторжения	Выкупная сумма личных взносов через расторжение (без потери дохода)	Х
Государственное страхование средств	2 800 000 руб.	2 800 000 руб.	Х
Наследование	✓	✓	Х
Возможность смены оператора	✓	✓	Х
Условия назначения	Через 15 лет либо по возрасту	По возрасту	По решению вкладчика (по возрасту)

Вывод

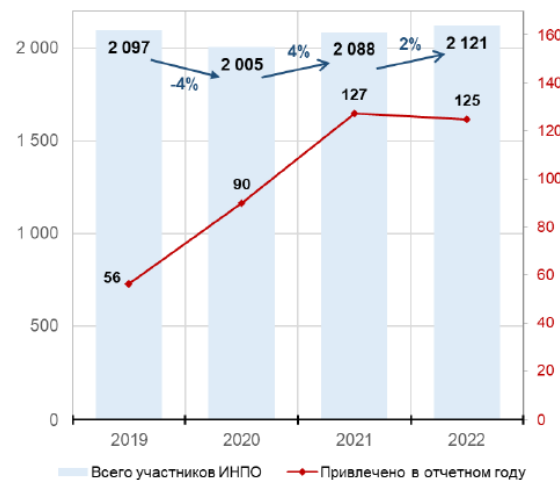
ПДС - как один из инструментов для формирования пенсионного капитала со своими возможностями для каждого.

Развитие НПО и КНПО в 2022 году

Взносы по НПО за 2019-2022 гг., млрд руб.



Число участников индивидуального НПО, тыс. чел.



Число участников корпоративного НПО, тыс. чел.

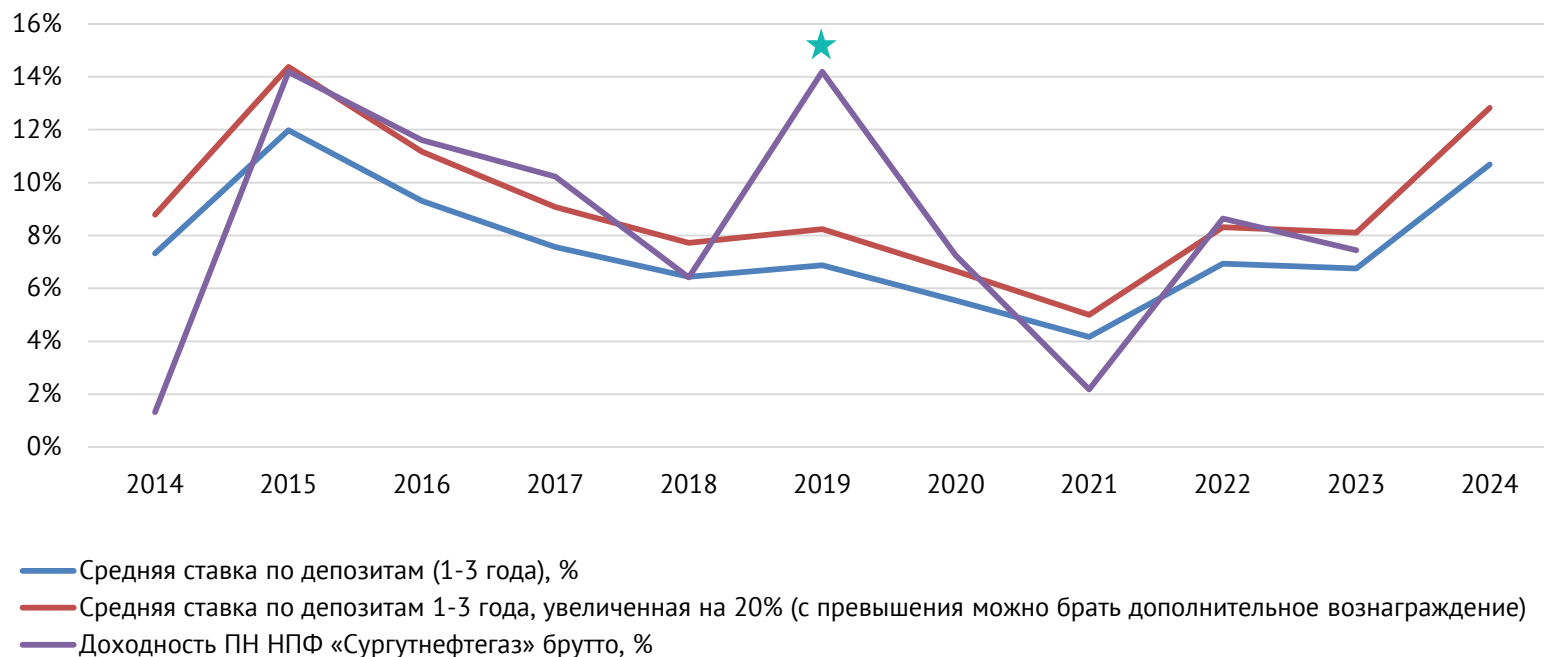


Выводы:

- 1 Стагнация корпоративного и индивидуального НПО.
- 2 Новые возможности формирования долгосрочных сбережений для граждан с помощью программы ПДС.

Сравнение доходностей депозитов и НПФ

Сравнение доходности Бенчмарка и Доходности ПН НПФ «Сургутнефтегаз»



Выводы:

- 1 Только 1 раз за 10 лет Фонд смог преодолеть Бенчмарк (средняя ставка по депозитам 1-3 г.), увеличенный на 20%.
- 2 В 7 из 10 лет Фонд смог превысить Бенчмарк (средняя ставка по депозитам 1-3 года).