

РАЗВИТИЕ СТРАХОВАНИЯ ЖИЗНИ

Доров Константин
Руководитель проектов,
Центр разработки и управления продуктами

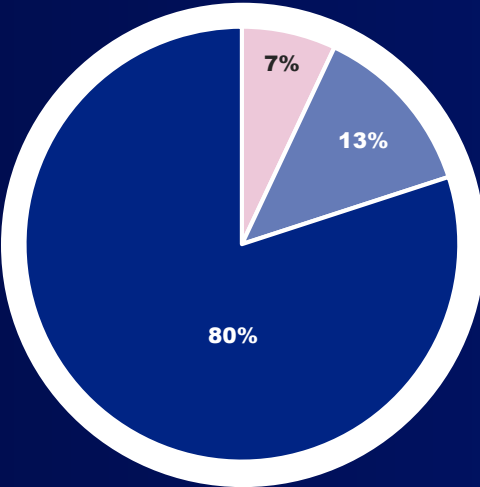
24.05.2024

СОГАЗ | Жизнь

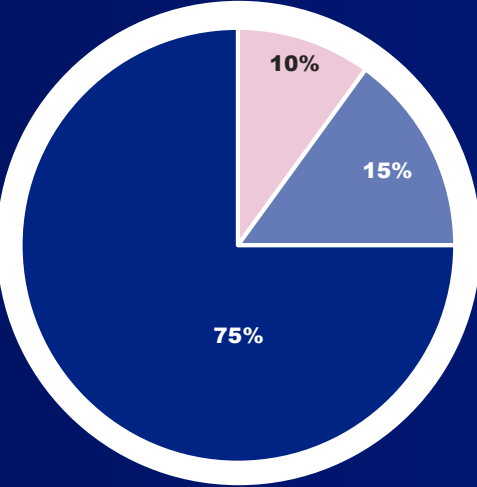


МИРОВОЙ СТРАХОВОЙ СЕКТОР – \$6,76 ТРЛН*

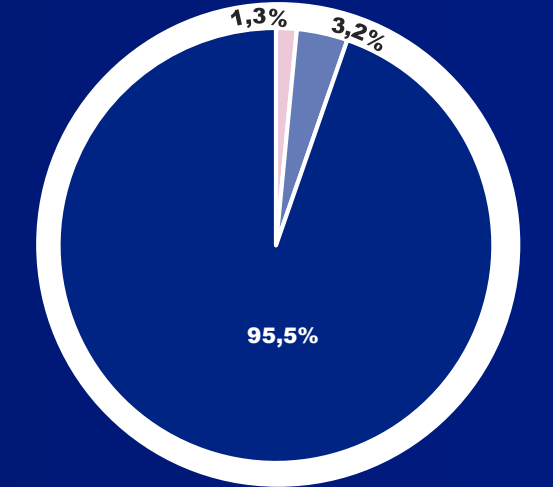
В МИРЕ (ВВП: \$105 трлн)**



В США (ВВП: \$26,9 трлн)**



В РОССИИ (ВВП: \$1,86 трлн)**



Общая премия 2022 г. **

№	Страна	Премия, \$ млн.
1	США	2 959 808
2	Китай ***	771 164
3	Великобритания	363 009
4	Япония	337 812
5	Франция	261 254
6	Германия	241 633
7	Южная Корея	182 846
8	Канада	170 972
9	Италия	160 168
10	Индия	131 041
	Россия	19 345

6.8%

Доля общей премии
в мировом ВВП

ОБЩАЯ ПРЕМИЯ В ВВП **

№	Страна	%
1	США	11,6
2	Китай ***	3,9
3	Великобритания	10,5
4	Япония	8,2
5	Франция	8,7
	Россия	0,9

\$853

Плотность страхования
(общая премия на душу
населения)

ОБЩАЯ ПРЕМИЯ НА ДУШУ НАСЕЛЕНИЯ, \$ *

№	Страна	\$
1	США	8 885
2	Китай ***	489
3	Великобритания	4 781
4	Япония	2 690
5	Франция	3 578
	Россия	134

СТРАХОВАНИЕ ЖИЗНИ В МИРЕ - \$2,81 ТРЛН

2.8%

ДОЛЯ ПРЕМИИ СТРАХОВАНИЯ
ЖИЗНИ В МИРОВОМ ВВП

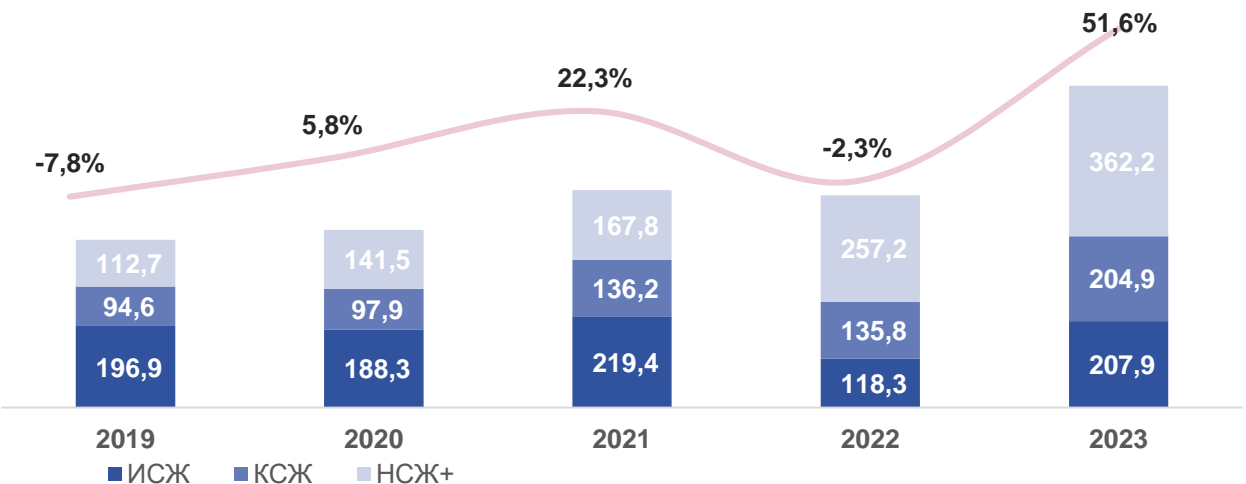
- Страхование жизни занимает **41,5%** мирового рынка страхования*
- Средняя премия по страхованию жизни на душу населения в мире **\$354***

Страхование жизни 2022 г.*

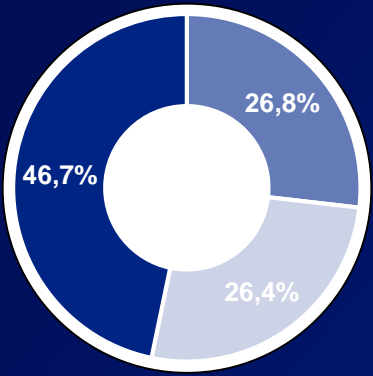
№	Страна	Премия, \$ млн.	Доля в общей премии, %	Доля в мире, %	Доля в ВВП, %	Премия на душу населения, \$
1	США	672 006	22,7	23,9	2,6	2 017
2	Китай	364 359	52,2	13,0	2,0	255
3	Великобритания	248 240	68,4	8,8	8,1	3 669
4	Япония	243 892	72,2	8,7	5,9	1 942
5	Франция	157 179	60,2	5,6	5,5	2 239
6	Италия	115 938	72,4	4,1	5,8	1 966
7	Индия	99 503	75,9	3,5	3,0	70
8	Германия	99 164	41,0	3,5	2,4	1 182
9	Южная Корея	88 026	48,1	3,1	5,4	1 705
10	Канада	71 639	41,9	2,5	3,3	1 840
	Россия	6 788	35,1	0,2	0,3	47
	Весь мир	2813 032	41,5	100	2,8	354

* за 2022 г. по данным Swiss Re Institute sigma No 3/2023

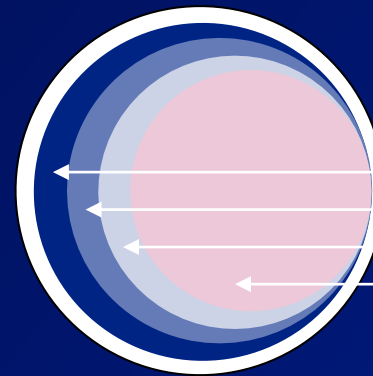
РОССИЙСКИЙ РЫНОК СТРАХОВАНИЯ ЖИЗНИ



- прирост премий по итогам 2023 г. является наибольшим за последние 5 лет
- прирост обусловлен ростом объемов продаж во всех ключевых сегментах рынка страхования жизни:
 - инвестиционное страхование жизни **+75,7%**
 - кредитное страхование жизни **+50,9%**
 - НСЖ+ (накопительное, рисковое, пенсионное страхование жизни) **+40,4%**
- рынок ИСЖ смог перестроиться и на потенциально высокодоходные активы на российском фондовом рынке
- Рост сборов по КСЖ обусловлен существенным ростом кредитования населения в 2023 г.
- Основной объем прироста НСЖ+ связан с продолжающимся рост продаж страховых продуктов НСЖ с привязкой к облигационным активам (Bond gerack)



ДОЛИ ОСНОВНЫХ СЕГМЕНТОВ В СТРАХОВАНИИ ЖИЗНИ



КОНЦЕНТРАЦИЯ НА РЫНКЕ СТРАХОВАНИЯ ЖИЗНИ В 2023 Г.

Предварительные результаты 1 кв. 2024 г. - сохранение высоких темпов роста рынка страхования жизни: прирост 35,6% к 1 кв. 2023 г.

По темпам роста лидируют сегмент НСЖ+ (прирост +81,4%) и ИСЖ (+64,5%), по КСЖ падение сборов на 53,8% в связи с сокращением кредитования

Спасибо за внимание!

8 800 600 04 40
sogaz-life.ru

