



Банк России

РЫНОК КОЛЛЕКТИВНЫХ ИНВЕСТИЦИЙ

ШИШЛЯННИКОВА О.Ю.

ДИРЕКТОР ДЕПАРТАМЕНТА ИНВЕСТИЦИОННЫХ
ФИНАНСОВЫХ ПОСРЕДНИКОВ БАНКА РОССИИ

ОКТАБРЬ 2024 г.





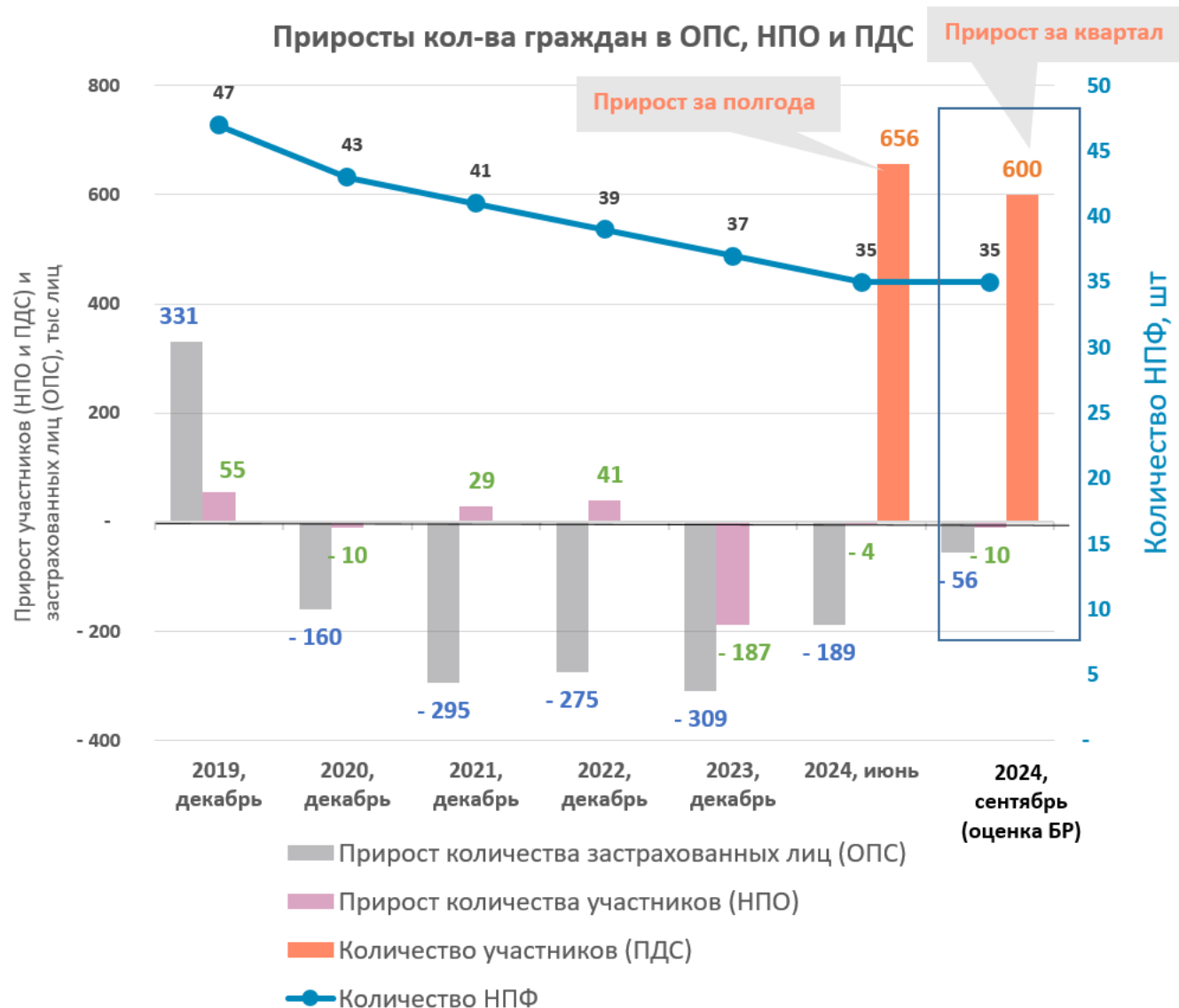
За 8 месяцев 2024 года

- ✓ **2 новых НПФ** зарегистрировано
- ✓ **31 фонд** начал работать с ПДС
- ✓ **1.3 млн договоров*** заключено
- ✓ **75 млрд руб. активов*** (включая 34 млрд руб. полученных взносов)

Доходность НПФ до выплаты вознаграждения за 2024H01, % годовых

ПН 6,5%

ПР 5,3%





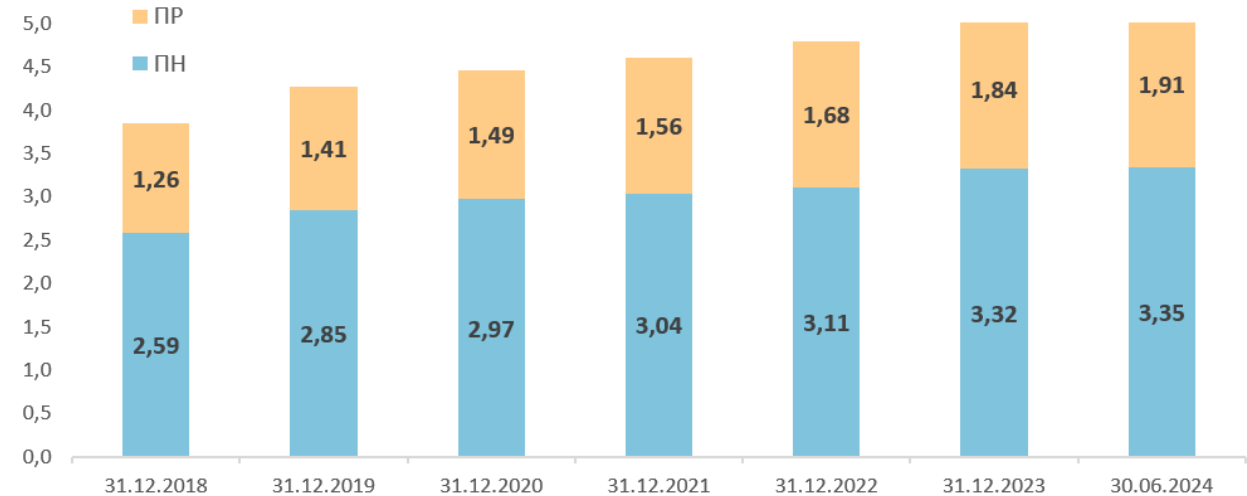
За период с 30.06.2023 по 30.06.2024

- ✓ Замещение корпоративных облигаций ОФЗ
- ✓ Снижение доли акций
- ✓ Рост дебиторской задолженности по РЕПО

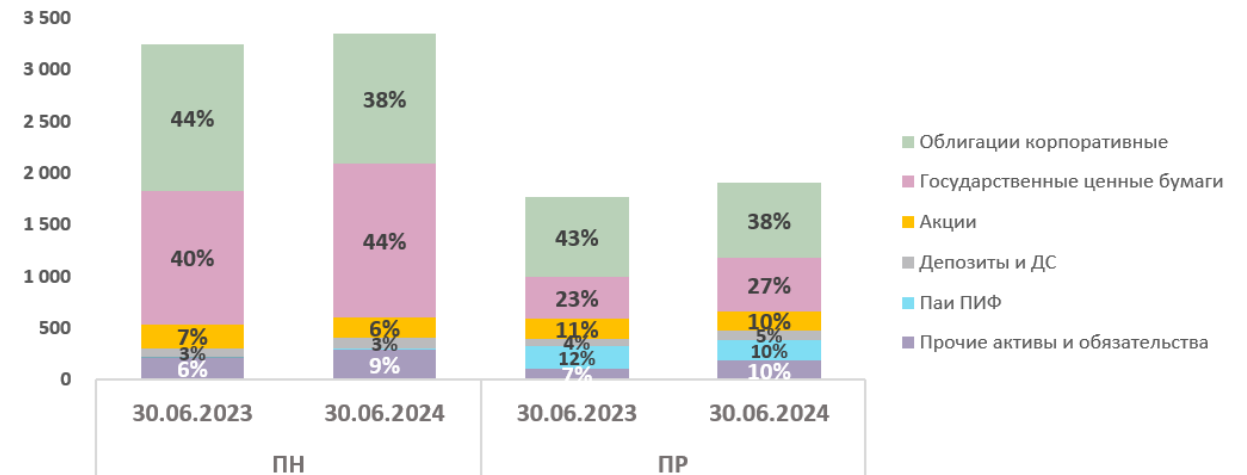
Изменение структуры активов, п.п.

	ПН	ПР
ОФЗ	+4 п.п.	+4 п.п.
Корп. обл.	-6 п.п.	-7 п.п.
РЕПО	+3 п.п.	+3 п.п.
Акции	-1 п.п.	-1 п.п.

Динамика СЧА в ПН и ПР, трлн руб.



Структура активов НПФ, млрд руб.





За 8 месяцев 2024 года

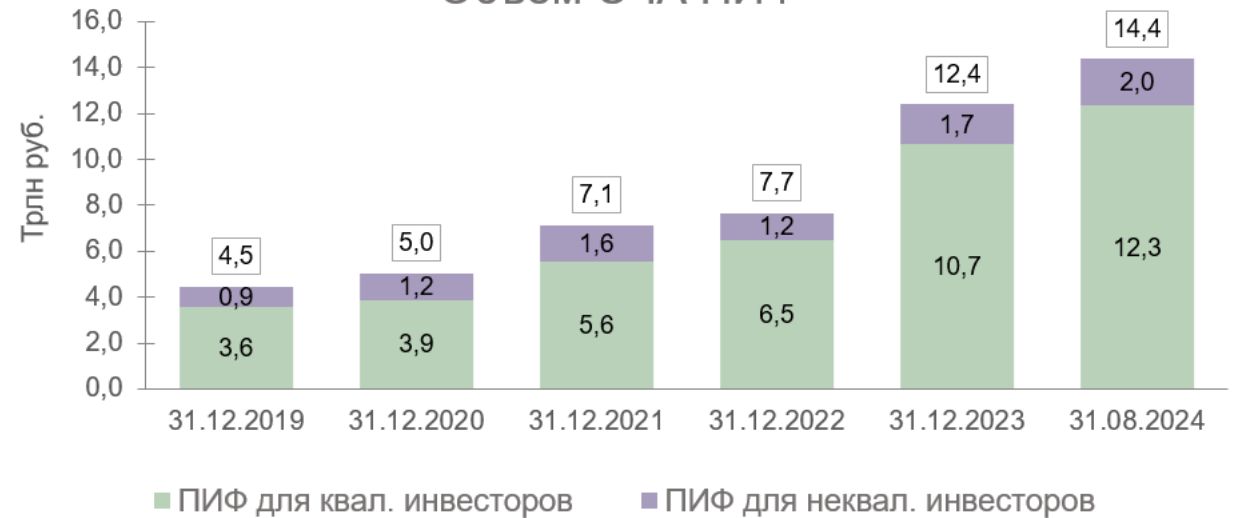
+311 ПИФ для квал. инвесторов
-1 фонд для неквал. инвесторов

+15% (+ 1.6 трлн руб.) СЧА ПИФ для квал. инвесторов

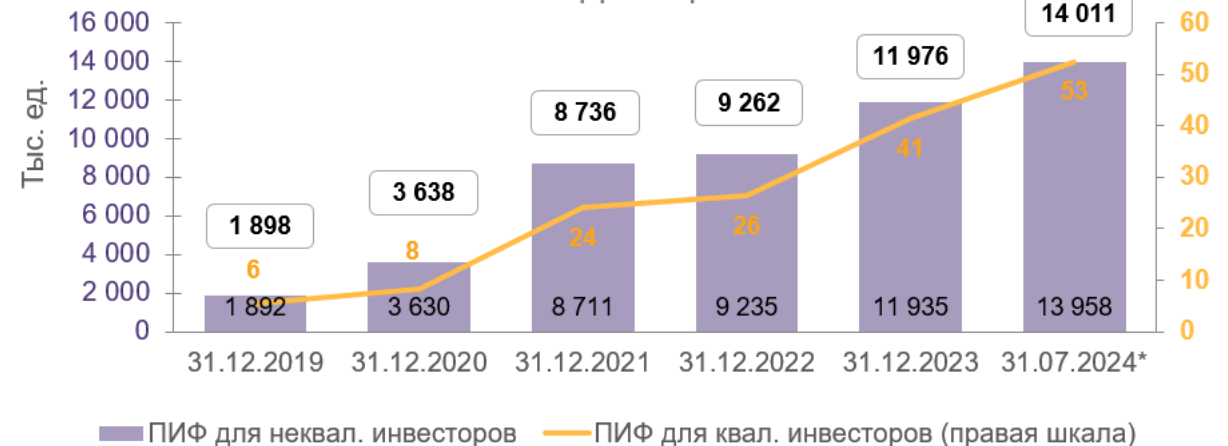
+17% (+0.3 трлн руб.) СЧА ПИФ для неквал. инвесторов

+17% (+2 млн лиц) – прирост пайщиков

Объем СЧА ПИФ



Количество владельцев паев ПИФ





За 8 мес. 2024 года

+830 млрд руб. – чистые притоки
в квал. ПИФ

+199 млрд руб. – чистые притоки
в ПИФ ликвидности

+31 млрд руб. – чистые притоки в
ПИФ для неквал. инвесторов (за искл. ПИФ
ликвидности)

-23 млрд руб. – нетто-отток из
ПИФ для неквал. инвесторов
в июле – августе 2024 г.

Притоки в ПИФ, млрд руб.





За 8 мес. 2024 года

Дебиторская задолженность по РЕПО из фондов ликвидности замещает всё...

Изменение структуры активов, п.п.

Облигации	-9.0 п.п.
Акции	-3.2 п.п.
Недвижимость	-3.3 п.п.
Прочее	-0.6 п.п.
ДС	+0.7 п.п.
Паи	+1.6 п.п.
РЕПО	+13.9 п.п.

Структура активов ПИФ для неквал.
инвесторов, трлн руб.