



ГРУППА ARENADATA

Cbonds, октябрь 2024



Итоги IPO



- Цена акции на размещении – 95 руб.
- Рыночная капитализация – 19 млрд руб.
- Объем сделки – 2,7 млрд руб.
- Более 30 тыс. инвесторов
- Аллокация:
 - 57% - институциональные инвесторы
 - 27% - розничные инвесторы
 - 16% - партнеры продающих акционеров
- Тикер – DATA

Группа Arenadata — 4 продуктовых и 1 сервисная компания



Основана в 2016 г.

Разработка системного ПО для хранения и обработки данных:

- 1 Arenadata Hadoop
- 2 Arenadata DB
- 3 Arenadata QuickMarts
- 4 Arenadata Streaming
- 5 Arenadata Cluster Manager
- 6 Arenadata Postgres



Основана в 2019 г.

База данных в памяти для обработки данных в режиме реального времени



Основана в 2022 г.

- 8 «Гражданский фактор»: стандартизация и дедубликация данных
- 9 Data Quality Framework: контроль качества данных



Основана в 2022 г.⁽¹⁾

Прикладное ПО в области управления метаданными:

- Интеграция и управление метаданными
- Ведение бизнес-гlossария и контроль качества данных



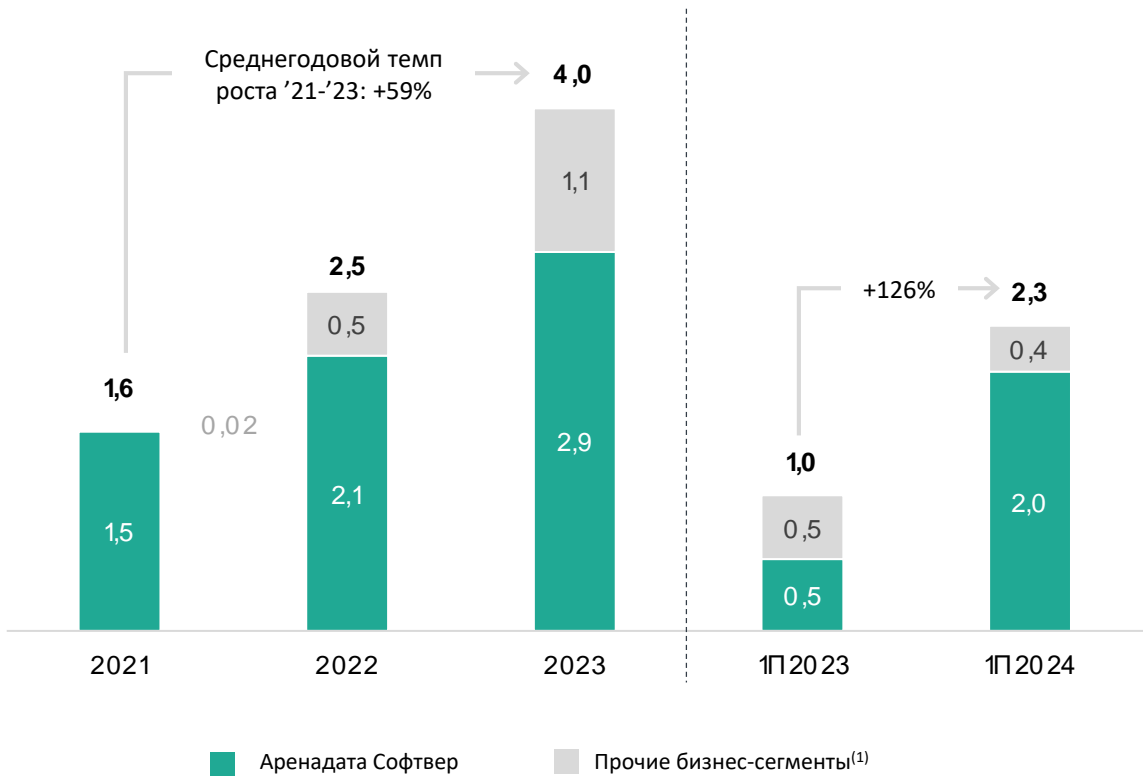
Основана в 2022 г.

Консалтинговая компания в области построения и развития корпоративных аналитических платформ

Финансовые результаты: стремительный рост выручки с высоким уровнем рекуррентности

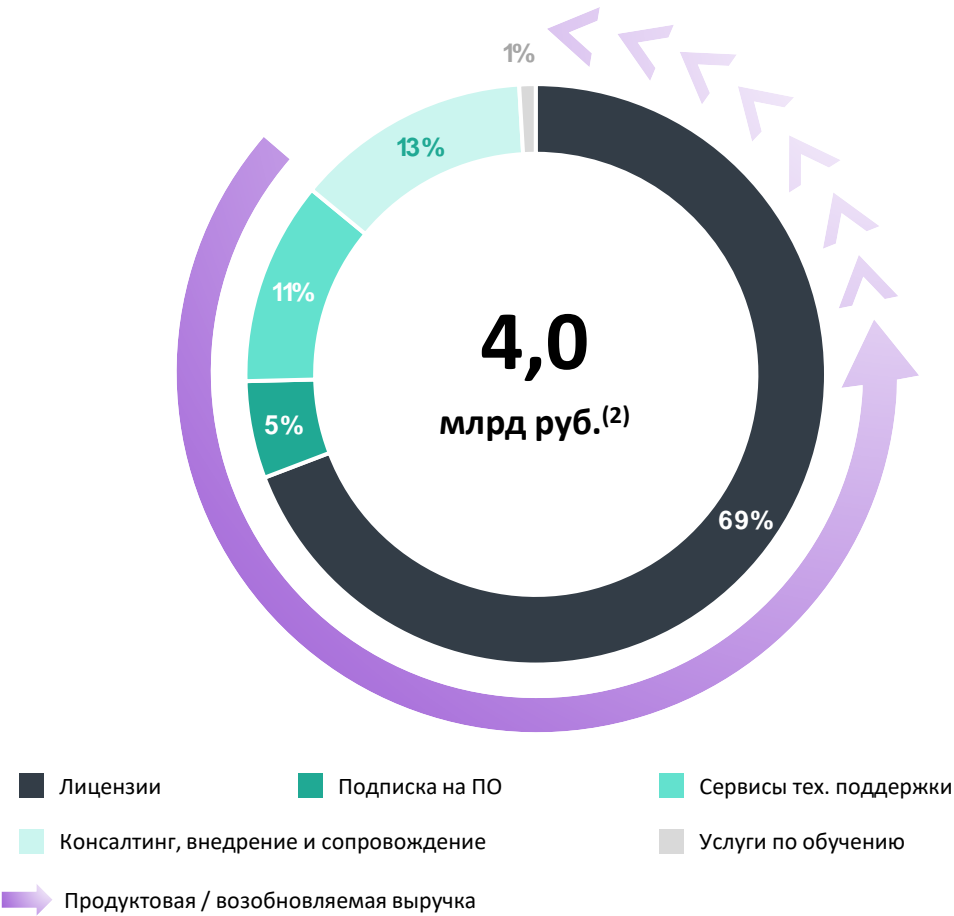
Кратный рост выручки за счет запуска новых продуктов и кросс-продаж ...

Динамика выручки Группы, млрд руб.



... на фоне увеличения доли возобновляемой выручки

Структура выручки Группы в разрезе категорий и типов договоров в 2023 г., %

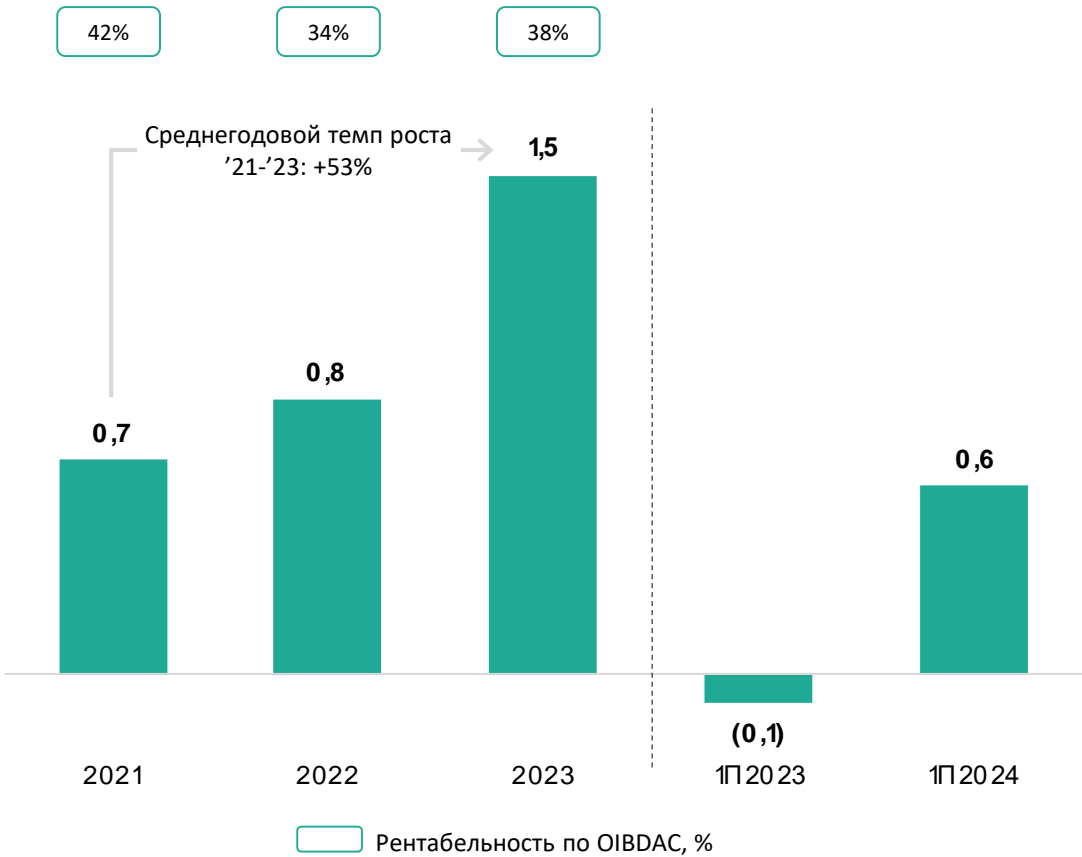


Источник: данные Группы
Примечание: (1) Включает выручку от компаний Клин Дейта, Тера Интегро, Пикодата и ДатаКаталог; (2) Выручка Группы по итогам 2023 г.

... при стабильно высоком уровне рентабельности

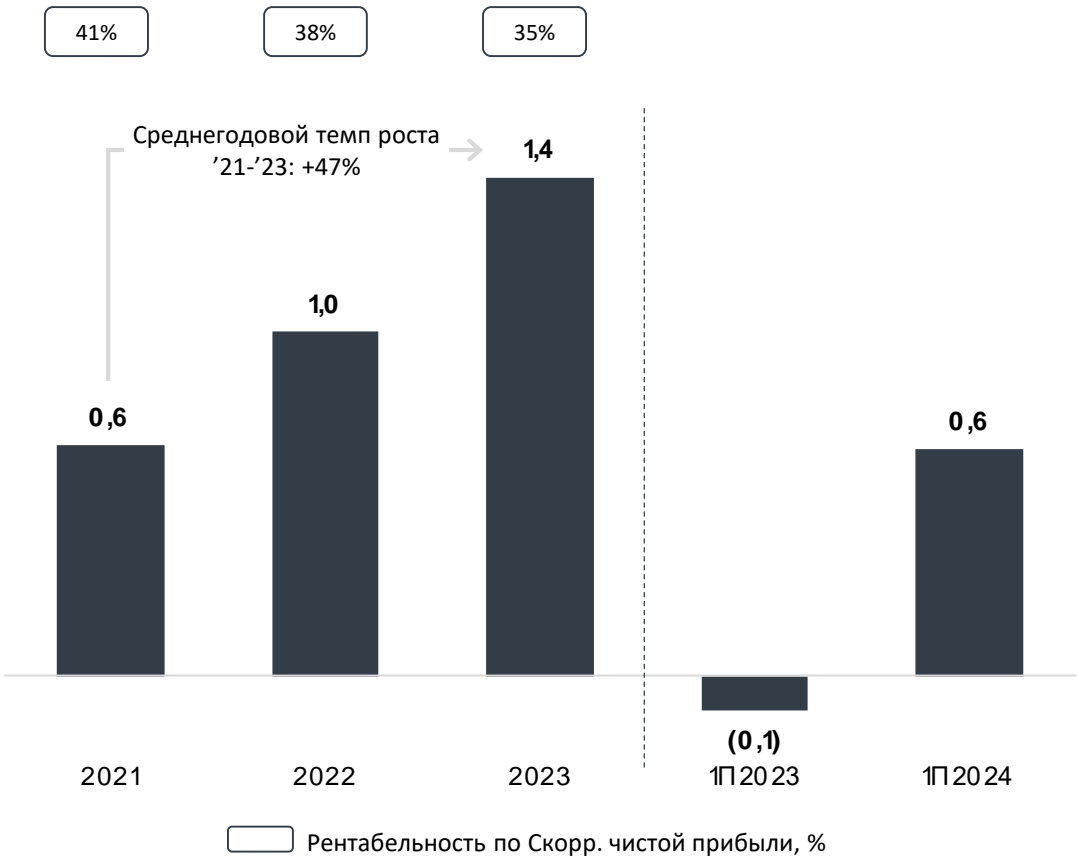
Стабильно высокий темп роста и уровень рентабельности бизнеса ...

Динамика OIBDAC⁽¹⁾ Группы, млрд руб.



... вкупе с высокой конверсией в чистую прибыль

Динамика Скорр. чистой прибыли⁽²⁾ Группы, млрд руб.

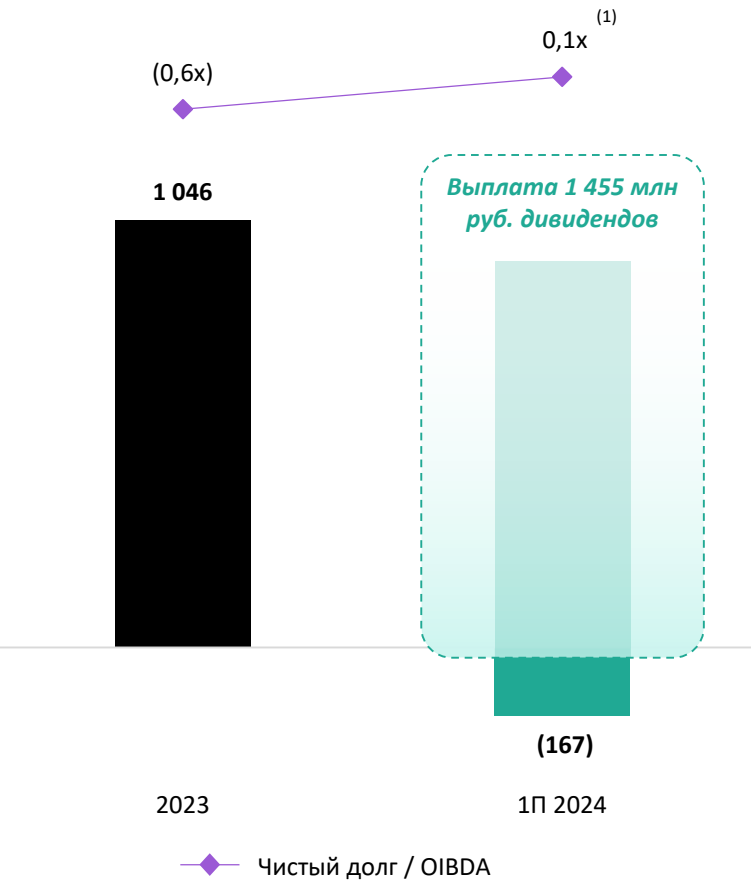


Источник: данные Группы
Примечание: (1) OIBDAC рассчитывается как показатель OIBDA, скорректированный на капитализированные расходы; (2) Скорр. чистая прибыль = Чистая прибыль + Амортизация основных средств и нематериальных активов – Капитализированные расходы

Дивиденды и дивидендная политика

Динамика чистой денежной позиции

млн руб.

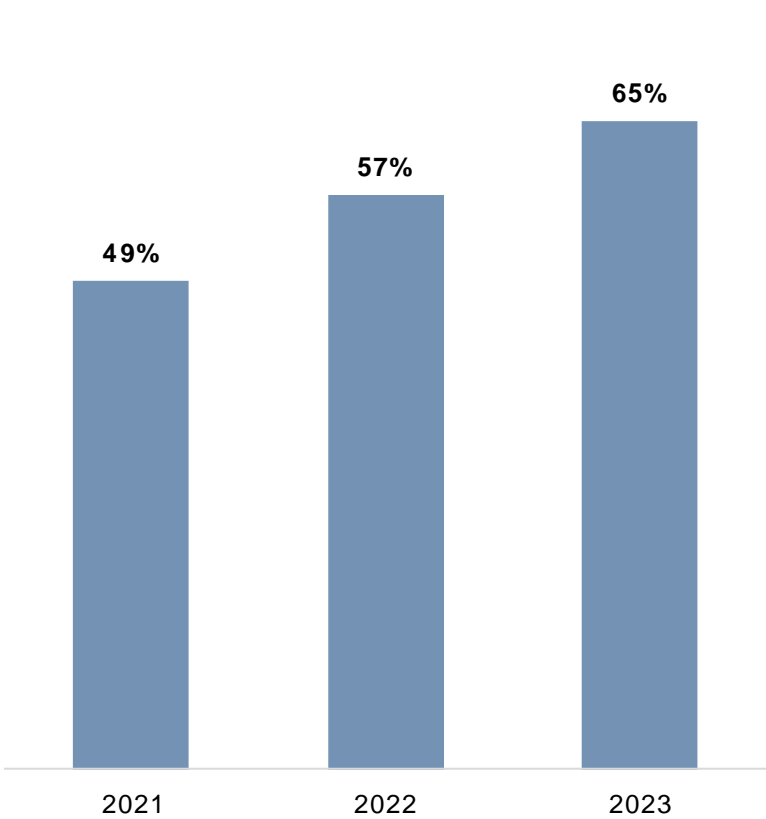


Параметры дивидендной политики

База расчета дивидендов	Скорректированная чистая прибыль (NIC)
Коэффициент выплат	Не менее 50%
Периодичность выплат	Не реже одного раза в год
Критерий выплаты	Чистый долг / OIBDA не более 2х

Динамика дивидендных выплат

Доля дивидендных выплат от Скорр. чистой прибыли⁽²⁾, %



Источник: данные Группы
Примечание: (1) Чистый долг деленный на LTM OIBDA. Промежуточный чистый долг обусловлен сезонностью бизнеса, и на 02.08.2024 займ в размере 100 млн руб. был погашен ;
(2) Скорр. чистая прибыль = Чистая прибыль + Амортизация основных средств и нематериальных активов – Капитализированные расходы

Группа Аренадата – уникальная инвестиционная возможность



231 млрд руб.

Целевой рынок⁽¹⁾
в 2030П г.



#1

По представленности
в ключевых сегментах рынка⁽²⁾



10

продуктов по
работе с
данными⁽²⁾

+3

решения в
разработке



115

Крупнейших клиентов
из различных
отраслей⁽³⁾



+58%

Рост выручки
в 2023 г.



+81%

Рост OIBDAC⁽³⁾
в 2023 г.



38%

Рентабельность
по OIBDAC⁽⁴⁾ в 2023 г.



0,1x

Чистый долг / OIBDA на
30.06.2024⁽⁵⁾

Источники: ЦСР, данные Группы

Примечание: (1) Российский рынок СУБД и инструментов обработки данных российского производства; (2) На 31.12.2023; (3) На 30.06.2024; (4) OIBDAC рассчитывается как показатель OIBDA, скорректированный на капитализированные расходы; (5) Отношение чистого долга на 30.06.2024 к OIBDA за 12 мес., завершившихся 30.06.2024. Компания погасила заем в размере 0,1 млрд руб. 02.08.2024

Контакты

Екатерина Бушуева

Директор по связям с инвесторами

IR@arenadata.io



Телеграм-канал
для инвесторов



Пульс от Т-Банка