

**Москва**



**Не только для  
банков...**

**08.10.2024**

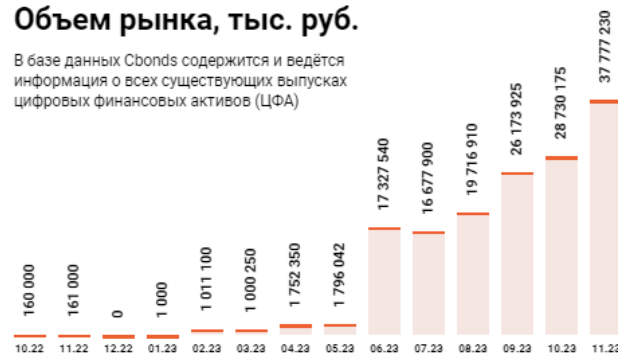
**Сергей Лялин, к.э.н., MBA  
Founder Cbonds**

# Что есть на Cbonds?

- Данные по облигациям России и СНГ... + ЦФА (new)
- Облигации всего мира
- Акции всего мира
- ETF всего мира + Mutual Funds (new)
- Деривативы
- Макроэкономика всего мира, Росстат
- Финансовая отчетность эмитентов
- Структура собственности эмитентов
- Research Hub
- Товарные рынки
- Валютный рынок
- Консенсус-прогнозы

## Объем рынка, тыс. руб.

В базе данных Cbonds содержится и ведётся информация о всех существующих выпусках цифровых финансовых активов (ЦФА)



## Рэнкинг операторов информационных систем ЦФА

Рэнкинг операторов информационных систем ЦФА по объёму размещений

Рэнкинг операторов информационных систем ЦФА по количеству размещений

Рэнкинг эмитентов ЦФА

№ ОПЕРАТОРА ИНФОРМАЦИОННОЙ СИСТЕМЫ	ОБЪЁМ РАЗМЕЩЕНИЙ, ТЫС. РУБ.	ЭМИТЕНТ
1 Мастерчейн	15 010 100	РЖД, Инко-Энерго, ЯФТ Система
2 Альфа-Банк	13 691 980	Аэроclub, Главстрой, Джин-групп, Ростелеком, Альфа-Банк, ГК Пионер, МСБ-Лизинг
3 Атомайз	1 170 137	Глобал Факторинг Нетворк Рус, МТС, Самолет Плюс ЦФА, Совкомбанк Факторинг, Экспобанк, Ростелеком, Цифровое Наследие, НТС Градиент, ПР-Лизинг
4 Сбербанк России	596 160	Автозавод ГАЗ, Радо, Терема, Базис Плюс, Радио Сити, Куранты-Агропром, РКО Сканнер, ЛК Форсайт, Рус Лео, Главстрой, СОЮЗ Лизинг, Эра Групп, ТД Грасс, Бизнес-Инвестиции, Омега
5 Лайтхаус	535 000	ВТБ Факторинг, РИМЕРА-СЕРВИС

## Последние размещения ЦФА

Ниже представлены ОИС, на платформах которых происходили размещения ЦФА в течение последних 30 дней

Альфа-Банк Атомайз Лайтхаус Мастерчейн  
Сбербанк России Тонкер

Альфа-Банк, 15.0015% 11dec2023, RUB (ЦФА)	1 000 000 000,00 RUB
Размещение: 01.12.2023	Погашение: 11.12.2023
Сбербанк России	

Альфа-Банк, 19.2105% 5mar2024, RUB (ЦФА)	1 000 000 000,00 RUB
Размещение: 01.12.2023	Погашение: 05.03.2024
Альфа-Банк	

Альфа-Банк, 3jun2024, RUB (ЦФА)	500 000 000,00 RUB
Размещение: 01.12.2023	Погашение: 03.06.2024
Альфа-Банк	

Легенда Смарт, 17.75% 30may2025, RUB (ЦФА)	100 000 000,00 RUB
Размещение: 01.12.2023	Погашение: 30.05.2025
Альфа-Банк	

Бизнес-Инвестиции, 6.9923% 30nov2023, RUB (ЦФА)	65 000 000,00 RUB
Размещение: 30.11.2023	Погашение: 30.11.2023
Сбербанк России	

Битрикс Рус, 1mar2024, RUB (ЦФА)	9 870 000,00 RUB
Размещение: 30.11.2023	Погашение: 01.03.2024
Мастерчейн	

Цифровые Активы, 30nov2028, RUB (ЦФА)	
Размещение: 30.11.2023	Погашение: 30.11.2028
Атомайз	

Цифровые Активы, 30nov2028, RUB (ЦФА)	
Размещение: 30.11.2023	Погашение: 30.11.2028
Атомайз	

В рейтинг включены выпуски ЦФА объемом от 100 тыс. рублей, размещённые в промежутке с 01.01.2023 по 31.10.2023 на платформах операторов информационных систем. В рейтинг включены только те выпуски ЦФА, объём размещения которых раскрывается.

## Количество новых ЦФА (Россия), ШТ.

В базе данных Cbonds содержится и ведётся информация о всех существующих выпусках



## Новости

4 ДЕКАБРЯ 2023 Г.

Cbonds расширяет количество предоставляемой информации по ЦФА

24 НОЯБРЯ 2023 Г.

«Сибур» вложил 5 млрд руб. в ЦФА

21 НОЯБРЯ 2023 Г.

Сбер выдал первый в России кредит под залог ЦФА

16 НОЯБРЯ 2023 Г.

Altyn Bank выпустил CBDC-карту для транзакций в цифровом тенге

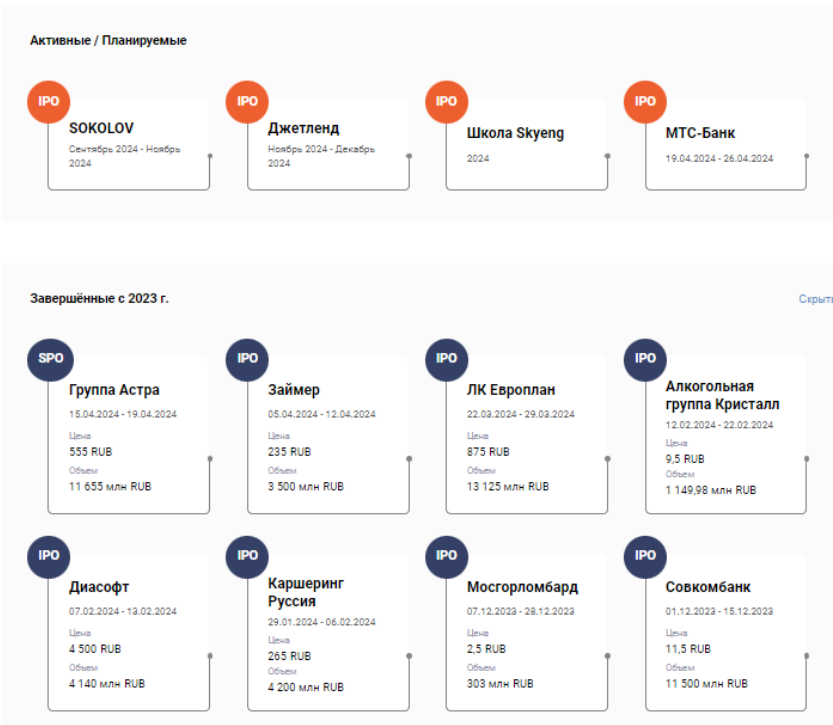
Казахстан выпустил первую в Евразии карту цифровой валюты центрального банк

[Все новости](#)



## IPO/SPO Российского рынка

На Cbonds доступна информация о всех планируемых размещениях акций на российском фондовом рынке.



## Рэнкинг организаторов размещений акций на Российском Фондовом рынке

Годовой

### Рэнкинг по количеству размещений

№	ОРГАНИЗАТОР РАЗМЕЩЕНИЯ	КОЛИЧЕСТВО РАЗМЕЩЕНИЙ, ШТ	ЭМИТЕНТЫ
1-6	<a href="#">БКС Банк</a>	2	<a href="#">ЕвроТранс</a> , <a href="#">Хэндерсон Фэшин Групп</a>
1-6	<a href="#">Газпромбанк</a>	2	<a href="#">Группа Астра</a> , <a href="#">Южуралзолото ГК</a>
1-6	<a href="#">Банк Синара</a>	2	<a href="#">Инарктика</a> , <a href="#">Мосгорломбард</a>
1-6	<a href="#">Альфа-Банк</a>	2	<a href="#">Группа Астра</a> , <a href="#">Мосгорломбард</a>
1-6	<a href="#">ИФК Солид</a>	2	<a href="#">Смарттехгрупп</a> , <a href="#">Мосгорломбард</a>
1-6	<a href="#">АЛОР+</a>	2	<a href="#">ЦГРМ ГЕНЕТИКО</a> , <a href="#">Мосгорломбард</a>
7-15	<a href="#">ВТБ Капитал</a>	1	<a href="#">Банк ВТБ</a>
7-15	<a href="#">Совкомбанк</a>	1	<a href="#">Совкомбанк</a>
7-15	<a href="#">Сбербанк</a>	1	<a href="#">Группа Астра</a>
7-15	<a href="#">Старт Капитал</a>	1	<a href="#">Группа Астра</a>
7-15	<a href="#">Открытие Брокер</a>	1	<a href="#">Смарттехгрупп</a>
7-15	<a href="#">Ива Партнерс</a>	1	<a href="#">ЦГРМ ГЕНЕТИКО</a>
7-15	<a href="#">Диалот</a>	1	<a href="#">Мосгорломбард</a>
7-15	<a href="#">Тинькофф Банк</a>	1	<a href="#">Мосгорломбард</a>
7-15	<a href="#">Цифра брокер</a>	1	<a href="#">Мосгорломбард</a>

### Рэнкинг по объему привлеченных средств

№	ОРГАНИЗАТОР РАЗМЕЩЕНИЯ	ОБЪЕМ РАЗМЕЩЕНИЯ, МЛН. RUB	ЭМИТЕНТЫ
1	<a href="#">ВТБ Капитал</a>	94 000	<a href="#">Банк ВТБ</a>
2	<a href="#">БКС Банк</a>	17 300	<a href="#">ЕвроТранс</a> , <a href="#">Хэндерсон Фэшин Групп</a>
3	<a href="#">Совкомбанк</a>	11 500	<a href="#">Совкомбанк</a>
4	<a href="#">Газпромбанк</a>	7 875	<a href="#">Группа Астра</a> , <a href="#">Южуралзолото ГК</a>
5	<a href="#">Банк Синара</a>	3 043	<a href="#">Инарктика</a> , <a href="#">Мосгорломбард</a>
6	<a href="#">Альфа-Банк</a>	918	<a href="#">Группа Астра</a> , <a href="#">Мосгорломбард</a>
7-8	<a href="#">Сбербанк</a>	875	<a href="#">Группа Астра</a>
7-8	<a href="#">Старт Капитал</a>	875	<a href="#">Группа Астра</a>
9	<a href="#">ИФК Солид</a>	518	<a href="#">Смарттехгрупп</a> , <a href="#">Мосгорломбард</a>
10	<a href="#">Открытие Брокер</a>	475	<a href="#">Смарттехгрупп</a>
11	<a href="#">АЛОР+</a>	132	<a href="#">ЦГРМ ГЕНЕТИКО</a> , <a href="#">Мосгорломбард</a>
12	<a href="#">Ива Партнерс</a>	89	<a href="#">ЦГРМ ГЕНЕТИКО</a>
13-15	<a href="#">Диалот</a>	43	<a href="#">Мосгорломбард</a>
13-15	<a href="#">Тинькофф Банк</a>	43	<a href="#">Мосгорломбард</a>
13-15	<a href="#">Цифра брокер</a>	43	<a href="#">Мосгорломбард</a>

<https://cbonds.ru/ipo-rus/>



## Статистика рынка зеленых облигаций и еврооблигаций

Данные в млрд USD

Объем рынка

Количество выпусков

СНГ

Россия

Азия (искл. Японию)

Африка

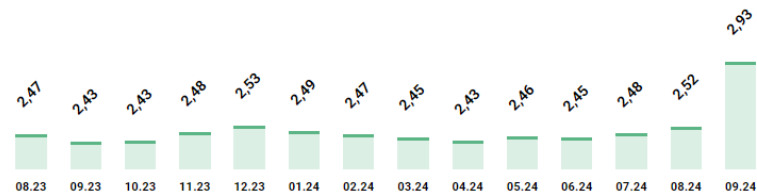
Ближний Восток

Восточная Европа

Западная Европа

Латинская Америка

Развитые рынки (искл. Европу)



## ESG облигации

Зеленые облигации

Социальные облигации

Облигации устойчивого развития

Переходные облигации

Облигации, связанные с устойчивым развитием

СНГ

Россия

Азия (искл. Японию)

Африка

Ближний Восток

Восточная Европа

Западная Европа

Латинская Америка

Развитые рынки (искл. Европу)

№	БУМАГА	ОБЪЕМ РАЗМЕЩЕНИЯ, МЛН	ОКОНЧАНИЕ РАЗМЕЩЕНИЯ	СТАТУС
1	<a href="#">Агробанк (Узбекистан), 9.25% 2oct2029, USD</a>	400 USD	25.09.2024	В обращении
2	<a href="#">Компания по рефинансированию ипотеки Узбекистана, 18% 18sep2029, UZS</a>	50 000 UZS	16.09.2024	В обращении
3	<a href="#">Электрические сети Армении, 7.25% 1aug2029, USD</a>	30 USD	01.08.2024	В обращении
4	<a href="#">А-Лизинг, 4.3% 4aug2025, USD (Token, ICO #607)</a>	3,603 USD	29.07.2024	В

## Cbonds ESG Newsletter

Получайте данные о новых размещениях ESG облигаций, статистику рынка, рейтинги организаторов и ESG рейтинги с помощью Newsletter

## Новости

Новый выпуск: эмитент Ronesans Holding разместил еврооблигации (XS2915523661) со ставкой купона 8.5% на сумму USD 350 млн со сроком погашения в 2029 году

04.10.2024

Новый выпуск: эмитент FMO разместил еврооблигации (XS2915525369) со ставкой купона 3.75% на сумму USD 500 млн со сроком погашения в 2029 году

04.10.2024

Новый выпуск: эмитент IHO Verwaltungs (Schaeffler) разместил еврооблигации (USD4000PAQ57) на сумму USD 500 млн со сроком погашения в 2030 году

04.10.2024

Новые выпуски: эмитент IHO Verwaltungs (Schaeffler) разместил еврооблигации (XS2905386962, USD4000PAR31) на суммы EUR 600, USD 450 млн со сроком погашения в 2029, 2032 годах соответственно.

04.10.2024

Рынок ESG облигаций-2024 снизится вдвое, считает эксперт

04.10.2024

[Показать все](#)

## Рэнкинги

Рэнкинги за январь-август 2024 г.

Организаторы ESG-выпусков (РФ)

Эмитенты ESG-выпусков (РФ)

Эмитенты зеленых облигаций (СНГ)

Организаторы ESG еврооблигаций (по миру)

Эмитенты зеленых облигаций (по миру)

Юридические консультанты (по миру)

№	ОРГАНИЗАТОР	ОБЪЕМ, МЛН RUB	ЭМИТЕНТЫ	ВЫПУСКИ	ДОЛЯ, %
1	Банк ДОМ.РФ	15 500	1	2	67,98
2	ВТБ Капитал Трейдинг	3 298	2	3	14,46
3	Газпромбанк	3 013	2	3	13,21
4	ИФК Солид	698	1	2	3,06
5	БКС КИБ	167	1	2	0,73
6	Альфа-Банк	125	1	2	0,55

## ESG рейтинги

Приведены последние по дате ESG рейтинги

АКРА

Эксперт РА

НКР

НРА

RAEX-Europe

БИК Рейтингс

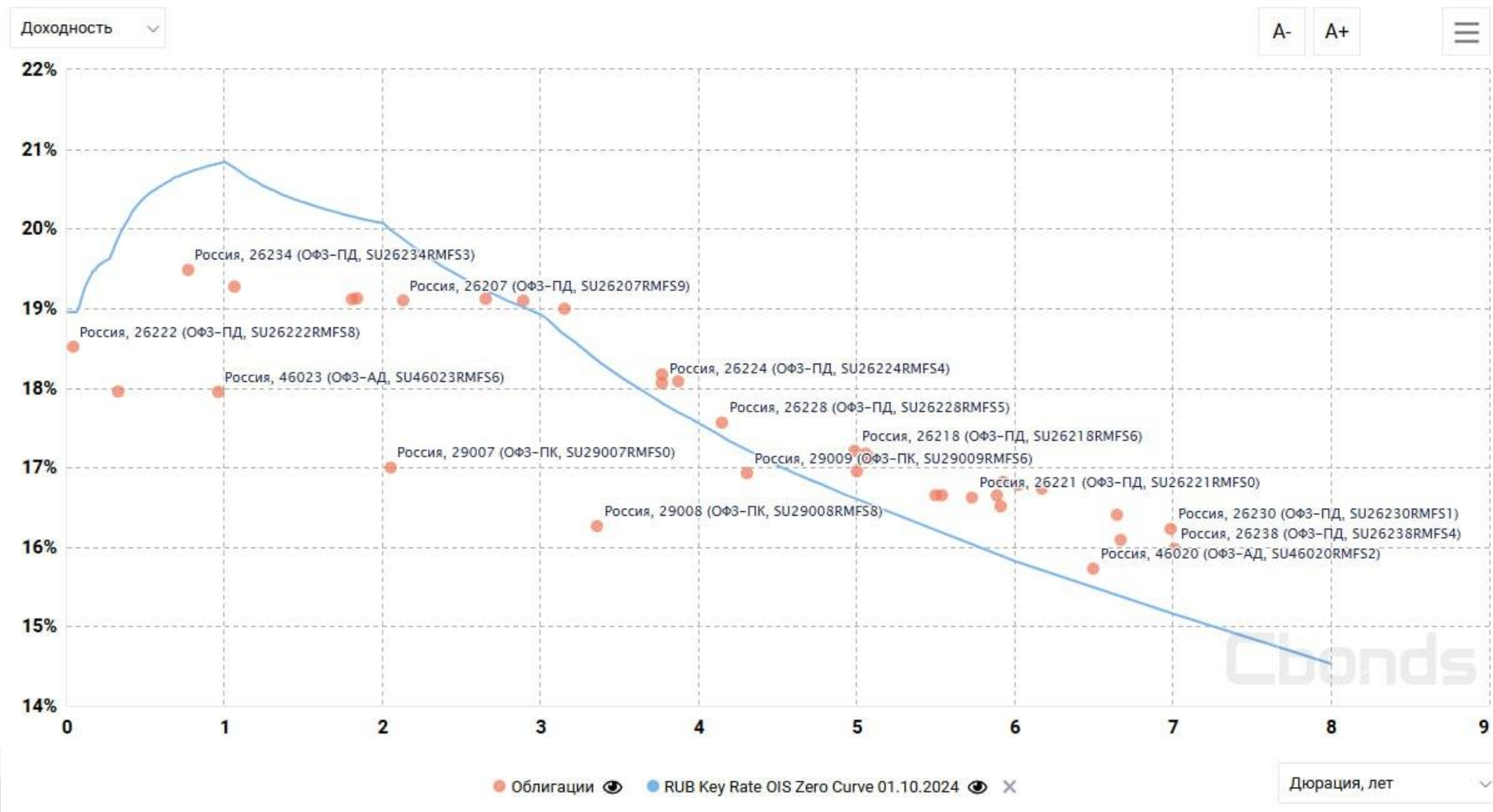
AK&amp;M

Risk Insights

ОРГАНИЗАЦИЯ	ОТРАСЛЬ	РЕЙТИНГ	ДАТА РЕЙТИНГА
<a href="#">Росатом</a>	Другие отрасли	ESG-2	25.09.2024
<a href="#">ГРК Быстринское</a>	Цветная металлургия	ESG-3	19.09.2024
<a href="#">ГМК Норильский никель</a>	Цветная металлургия	ESG-2	19.09.2024
<a href="#">Россети</a>	Электроэнергетика	ESG-2	25.07.2024
<a href="#">Т Плюс</a>	Электроэнергетика	ESG-5	16.07.2024

[Показать все](#)<https://cbonds.ru/esg/>

# Свопы (IRS, OIS)



# Консенсус-прогнозы

[https://cbonds.ru/consensus\\_forecasts/](https://cbonds.ru/consensus_forecasts/)

## Консенсус-прогнозы

[Список консенсус-прогнозов >](#)

### Покрытие

по самым значимым  
рынкам - Россия, США,  
Китай, Еврозона

### Данные

доступны на сайте, через  
API и Excel-надстройку

### >80 показателей

финансовых и  
макрэкономических

### >50 участников

консенсус-прогнозов  
Cbonds

Валюты

Доходности 10-летних облигаций


Ключевые ставки

Макрэкoнoмикa

Товары

Фондовые индексы

### Валюты

 Методика расчета консенсус-прогнозов

	KB. 1 2024	KB. 2 2024	KB. 3 2024	KB. 4 2024	KB. 1 2025	KB. 2 2025	KB. 3 2025	KB. 4 2025	KB. 4 2026	KB. 4 2027
USD/RUB	90	92.76	94.3	97.25	93.89	94.55	95.1	97.9	101.5	103.4
EUR/RUB	96.4	100	104	108.82	105.49	107.25	108.75	114.89	112.77	110
EUR/USD	1.08	1.1	1.11	1.12	1.14	1.15	1.17	1.17	1.14	1.11

### Комментарии



ВИМ Инвестиции, Россия

Еженедельный обзор  
19.02.2024

19.02.2024



Газпромбанк, Россия

FX, bonds and rates weekly

19.02.2024



Galt & Taggart, Грузия

Weekly market watch

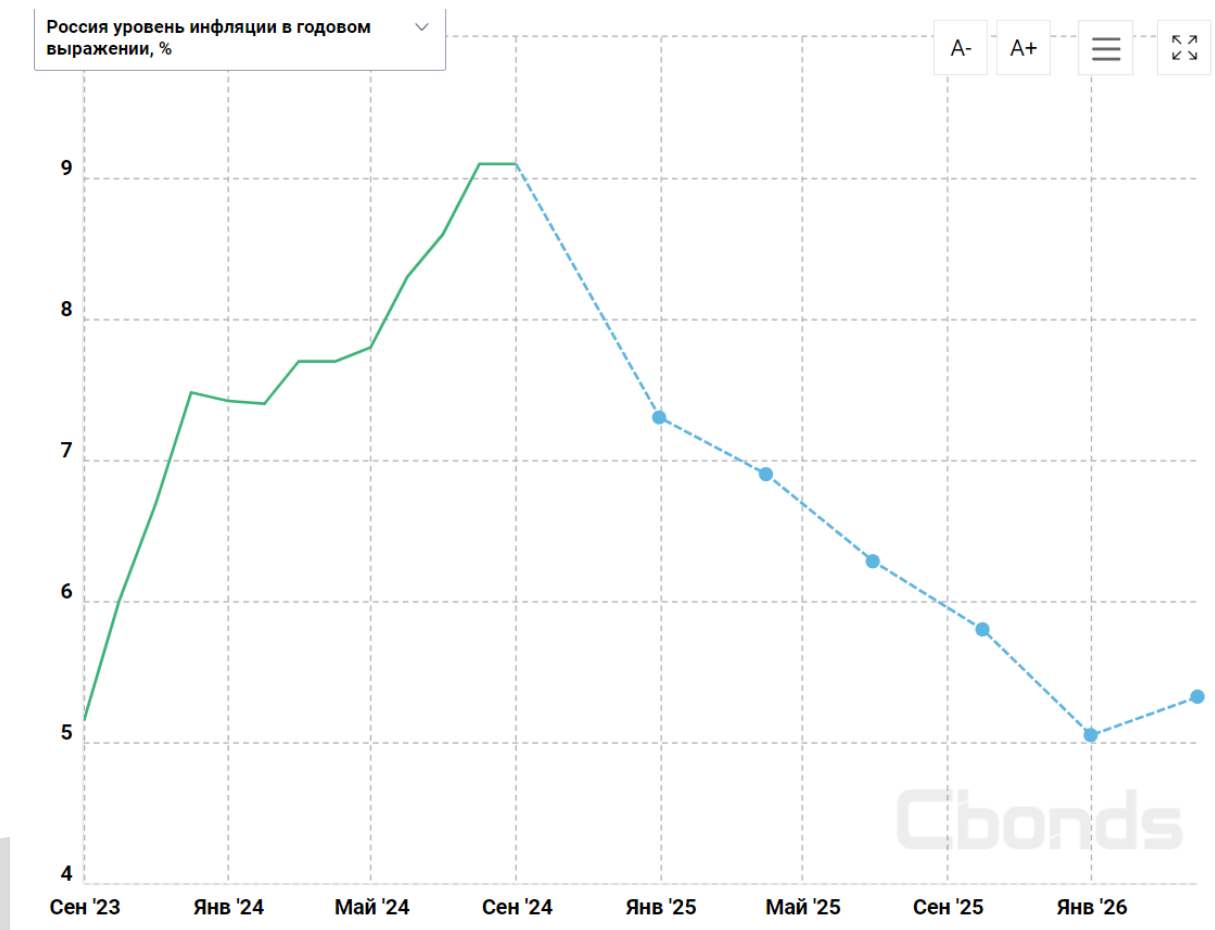
19.02.2024



# Консенсус-прогнозы (ставка ЦБ РФ, инфляция)



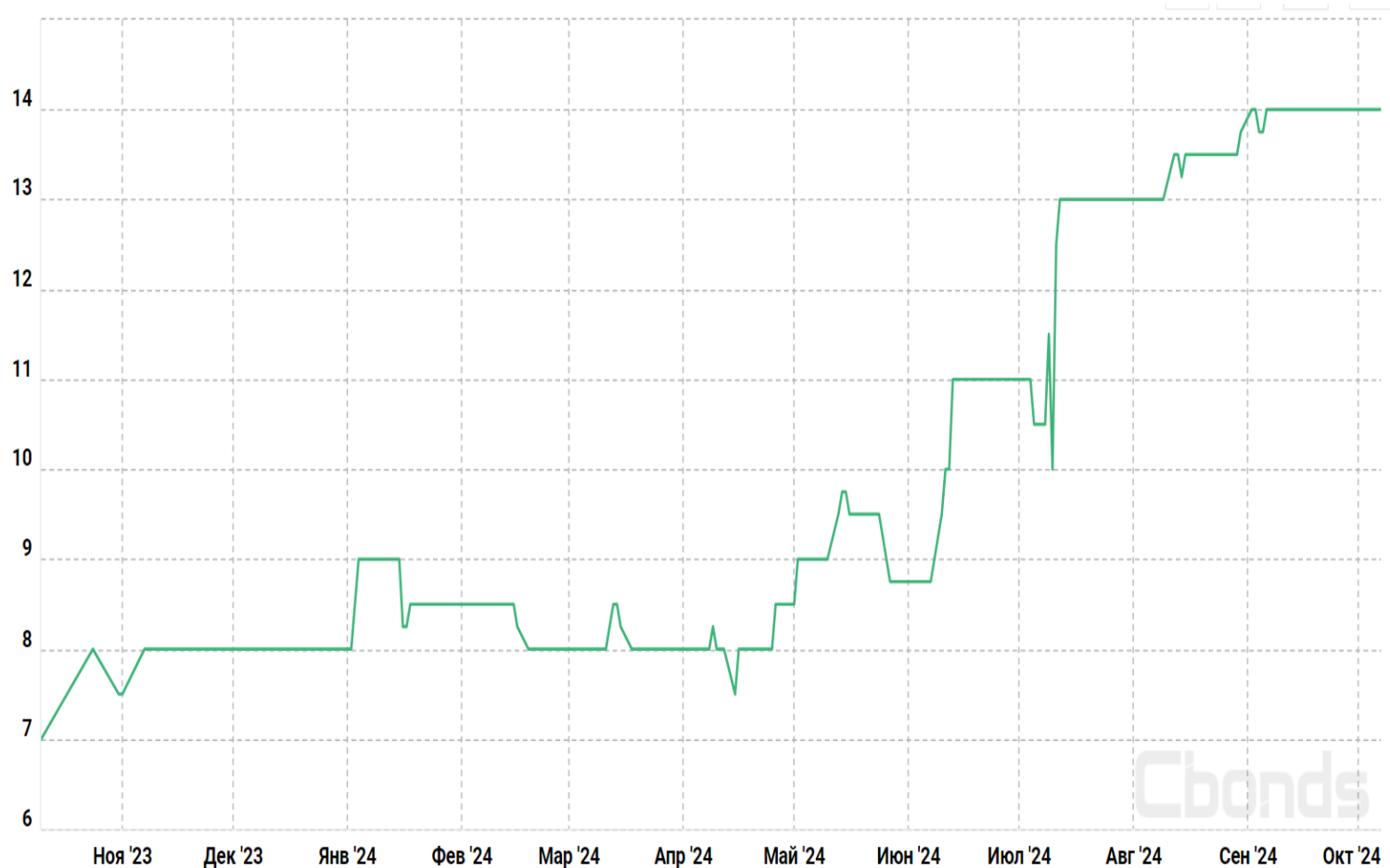
Ставка ЦБ РФ



Инфляция



# Консенсус-прогнозы (ставка ЦБ РФ, Q42025)



## Прогнозы участников рынка

УЧАСТНИК РЫНКА	ДАТА И ВРЕМЯ (UTC+3)	MIN	MAX	LAST
Банк Санкт-Петербург	07.10.2024			16%
Институт экономической политики им. Е.Т. Гайдара	07.10.2024			9%
ING Bank	24.09.2024			14%
Московский кредитный банк	23.09.2024			20%
ПФ Капитал	19.09.2024			13%
Ренессанс Брокер	13.09.2024			12,5%
БКС Мир инвестиций	06.09.2024			14,5%
ИК Велес Капитал	06.09.2024			14%
ИК Финам	06.09.2024			12,5%
РСХБ Управление Активами	06.09.2024			14%
Совкомбанк	06.09.2024			14%
Telegram-канал Твердые цифры	06.09.2024			15%
Цифра брокер	06.09.2024			15%
ИК Регион	04.09.2024			14%
Промсвязьбанк	03.09.2024			14%
НРА	31.08.2024			14%
Институт ВЭБ	28.08.2024			14%
Эксперт РА	16.08.2024			14%
Газпромбанк	14.08.2024			13%
Telegram-канал MMI	09.08.2024			12%
АКРА	01.08.2024	12,5%	14,5%	
ООО ИВА Партнерс	19.07.2024			13%
БАНК УРАЛСИБ	12.07.2024			18%
Sber CIB	10.07.2024			14%
Т-Банк	10.07.2024			9,5%

# Консенсус-прогнозы – ADD-IN

forecast - Excel

File Home Insert Draw Page Layout Formulas Data Review View Help CBONDS Tell me what you want to do

Exit Settings About Stock information Issue information Calendar Saved queries New issues Financial reports By issue over a period of time By trading floor on date Watchlist Calculator Bond maps Index archive Functions Direct

P35

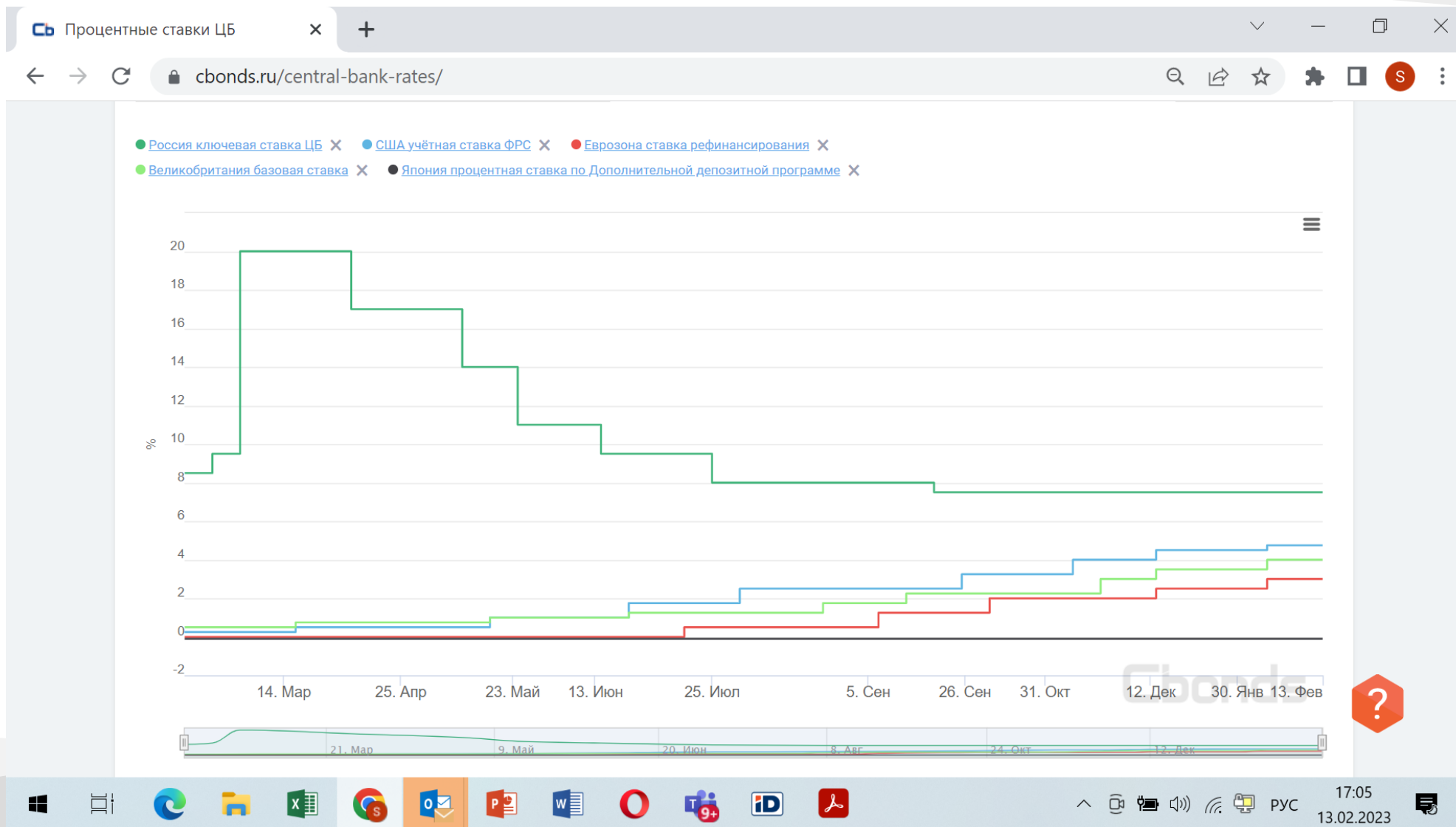
	A	B	P	R	S	T	U	V	W	X	Y
		Policy rates	Current values on 09.10.2023	Q4 2023	Q1 2024	Q2 2024	Q3 2024	Q4 2024	Q1 2025	Q2 2025	Q3 2025
22											
23	<input checked="" type="checkbox"/>	U.S. Fed funds rate	5,5	5,5	5,5	5	4,75	4,25	4	3,75	3,38
24	<input checked="" type="checkbox"/>	ECB Refinancing Rate	4,5	4,25	4,25	4,25	3,88	3,63	3,5	3,25	3
25	<input type="checkbox"/>	UK Key rate	5,25	5,5	5,5	5,5	5	4,75	4,38	4	3,63
26	<input type="checkbox"/>	Switzerland Key rate	1,75	2	2	2	2	-	-	-	-
27	<input type="checkbox"/>	Sweden Key rate	4	4	4	3,75	3,5	3,25	3,25	2,88	2,75
28	<input type="checkbox"/>	Russia Key rate	13	12	11,25	10,5	8,5	10	8,5	8	7,5
29	<input type="checkbox"/>	Canada Key rate	5	5	5	4,5	4	3,63	3	3	3
30	<input type="checkbox"/>	China Key rate	3,45	3,35	3,35	3,3	3,3	-	-	-	-
31	<input type="checkbox"/>	Australia Key rate	4,1	4,35	4,35	4,1	3,85	3,6	3,35	3,1	3,1
32	<input type="checkbox"/>	Japan Key rate	-0,1	-0,05	-0,04	-0,04	-0,03	-0,03	-0,02	-0,02	-0,01
33	<input type="checkbox"/>	South Korea Key rate	3,5	3,5	3,25	3	3	2,75	2,5	2,5	2,5
35											
36		10-year yields	Current values on 09.10.2023	Q4 2023	Q1 2024	Q2 2024	Q3 2024	Q4 2024	Q1 2025	Q2 2025	Q3 2025

FX\_Rates\_Commodities\_Forecasts

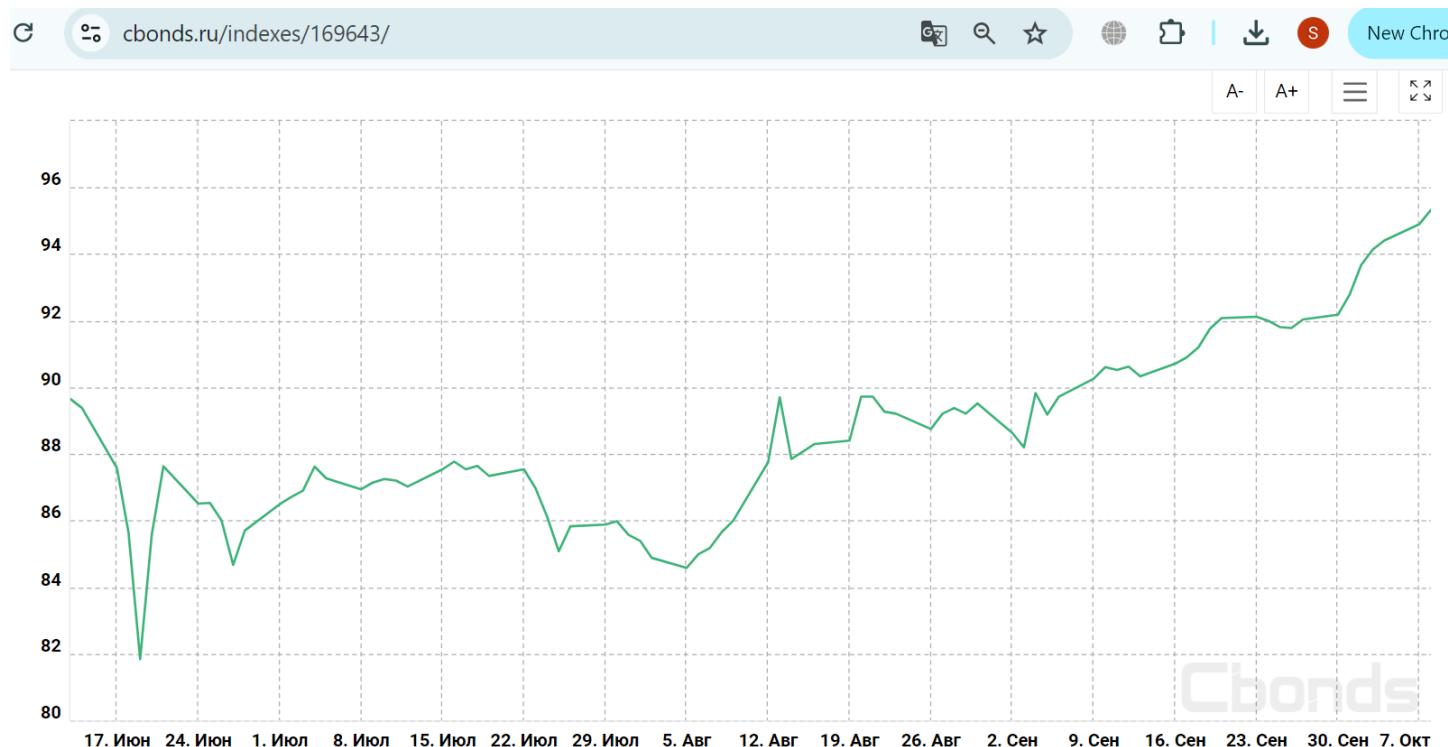


+

# Ставки ЦБ



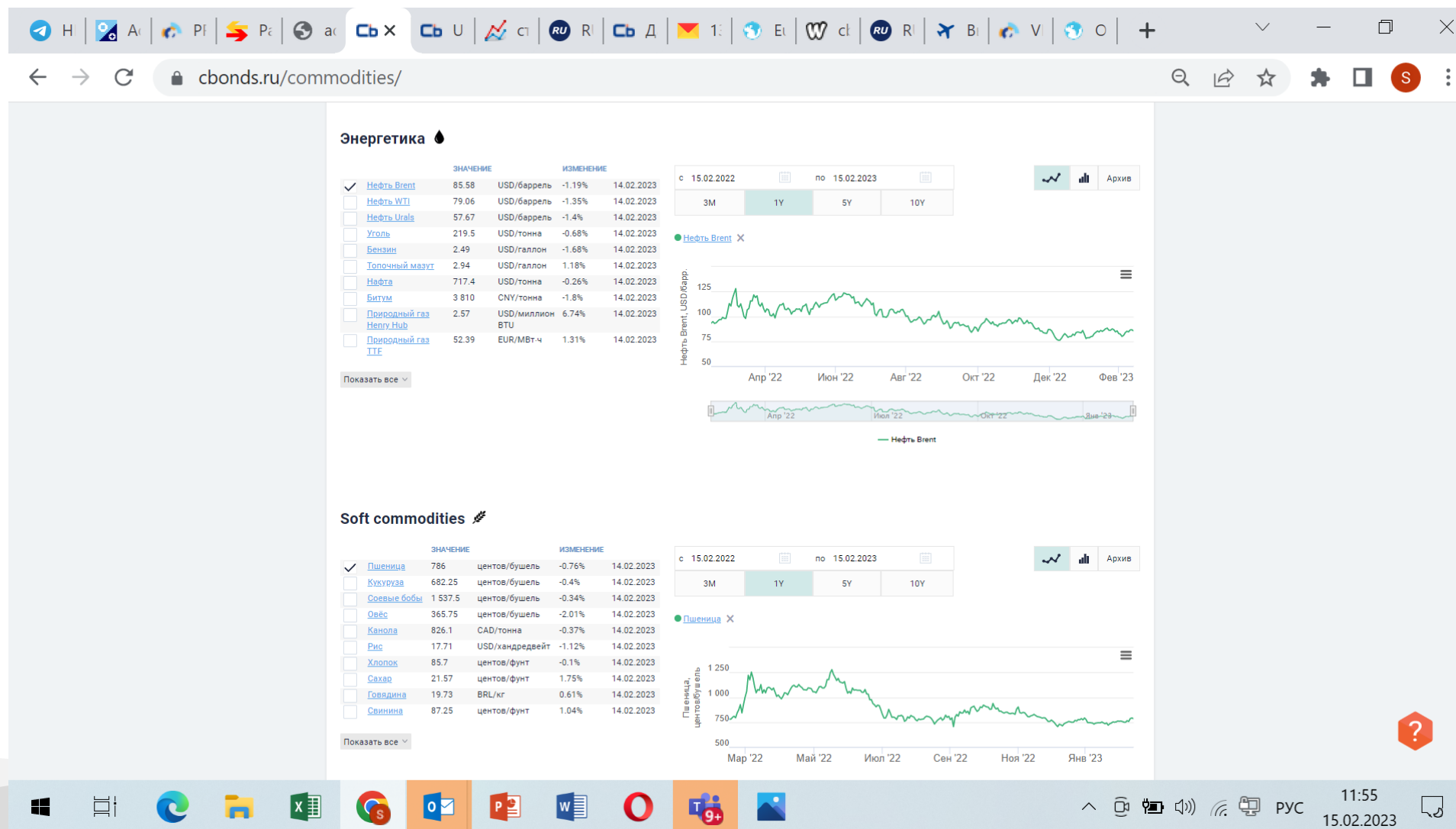
# Валютные курсы



USD/RUB для юр. лиц

УЧАСТНИК РЫНКА	ДАТА И ВРЕМЯ (UTC+3)	BID	ASK	MID
БАНК УРАЛСИБ	08.10.2024 12:49	89,32	101,27	95,3
БКС Банк	08.10.2024 12:49	95,49	96,47	95,98
Банк Интеза	08.10.2024 12:49	91,5	99,5	95,5
Банк Левобережный	08.10.2024 12:48	92,5	98,9	95,7
Банк ФК Открытие	08.10.2024 11:45	90,01	98,76	94,39
КБ Ренессанс Кредит	08.10.2024 12:49	92,06	100,06	96,06
Почта Банк	08.10.2024 12:49	90,3	101,83	96,06
РОСБАНК	08.10.2024 12:49	87,41	97,04	92,23
Райффайзенбанк	08.10.2024 12:40	94,37	97,05	95,71
СДМ-Банк	08.10.2024 12:48	92,74	98,74	95,74
ЮниКредит Банк	08.10.2024 12:49	91,51	100,52	96,02
БАНК УРАЛСИБ	07.10.2024	88,85	100,74	
БКС Банк	07.10.2024	95,42	96,22	
Банк Интеза	07.10.2024	91	99	
Банк Левобережный	07.10.2024	86,6	98,8	
Банк ФК Открытие	07.10.2024	89,8	98,57	
КБ Ренессанс Кредит	07.10.2024	92,06	100,06	
Почта Банк	07.10.2024	89,18	100,56	
РОСБАНК	07.10.2024	88,32	98,9	
Райффайзенбанк	07.10.2024	94,2	96,91	
СДМ-Банк	07.10.2024	90,5	100,5	
ЮниКредит Банк	07.10.2024	91,34	100,34	

# Товарные рынки



# Research Hub; 300+ провайдеров аналитики

Комментарии и аналитика по д

cbonds.ru/comments/

13 ФЕВРАЛЯ 2023 Г.

Газпромбанк  
Россия

Еженедельный обзор: валюта, облигации и ставки  
Россия

Банк Синара  
Россия

Ежедневный обзор – Зарубежные рынки акций: Iqvia, Citigroup, Lyft, Alibaba, Adidas, Coca-Cola, Airbnb, Cisco, Analog Devices, Kraft Heinz  
Citigroup Analog Devices Kraft Heinz Adidas Alibaba  
Lyft Airbnb

Альфа-Банк  
Россия

ALFA Strategy: Weekly Radar - Equity markets on edge ahead of US inflation data

Invest Heroes  
Россия

Adtalem Отчет за 2 кв. 2023 г.  
Adtalem Global Education

Invest Heroes  
Россия

Visa Отчет за 1 кв. 2023 г.  
Visa

Открытие брокер  
Россия

Перспективы доллара зависят от завтрашних данных по инфляции в США  
США

Газпромбанк  
Россия

Armenia: Improvement of Fitch's rating outlook heightens attractiveness of eurobonds  
Армения

Банк России Банк России

Выпускаем в обращение памятную серебряную монету номиналом 2 рубля к 150-летию юбилею композитора Сергея Рахманинова....  
Подробнее

Cbonds.ru Cbonds

Долговой рынок России в 2023 году: ожидания аналитиков НРА •ВДО: НРА прогнозирует, что в секторе ВДО (рейтинг ниже "BBB+") в этом году...  
Подробнее

ПСБ Аналитика Ilya Ilyin

Мосбиржа в моменте Индекс МосБиржи сегодня превышал отметку в 2270 п. Очередная неделя началась с роста, ключевую поддержку оказывают бумаги металлургического...  
Подробнее

ЦЭП Talks Евгений Гранкин

Подробнее

17:07 13.02.2023

# Чат!!!

The screenshot shows the Cbonds website interface. At the top, there are several banners: "Читаешь Cbonds Review?", "Надстройка Excel", and "Conference Capital Markets Belarus". The main header features the Cbonds logo and a search bar. Below the header, there are navigation tabs for "НОВОСТИ", "RESEARCH HUB", "ОБЛИГАЦИИ", "АКЦИИ", "КРЕДИТЫ", "ETF & FUNDS", and "ДЕР". A secondary navigation bar includes "Макроэкономика", "Ставки ЦБ", "Кредитные и ESG рейтинги", "ЦФА", and "Commodities". The main content area displays a large "Свог" logo and the text "Информационная среда для профес". Overlaid on the right side of the website is the "Сбондс Чат" window. This window has a search bar "Поиск по пользователям и диалогам" and two tabs: "Пользователи" (selected) and "Группы". Under the "Пользователи" tab, there is a list of four users: Андрей Миронов (Газпромбанк, Исполнительный Вице-президент), Дарья Пикалова (Cbonds, Ведущий менеджер по конференциям), Анна Володина (Cbonds, менеджер по работе с участниками), and Константин Васильев (Cbonds, партнер, генеральный директор Сбондс.ру). The Windows taskbar at the bottom shows the search bar, task view button, and several application icons. The system clock indicates 12:53 on 12.02.2024.

- Поиск и чат с корпоративными пользователями сайта Cbonds
- Неудаляемость сообщений
- Экспорт истории переписки в pdf (подтверждение сделок)
- Группы и каналы



# Чат – возможность контакта с участниками конференции



cbonds-congress.ru/events/1123/participants/



Конференция

Программа

Стоимость участия

Регистрация в лист ожидания

Участники

Спикеры

Гостиница

Встречи эмитентов с инвесторами

Неформальная программа

Аккредитация СМИ

Контакты

## Зарегистрированных участников : 477

**Serchenya Victor**  
Blackfort Capital AG

**Аболяев Алексей**  
УК Портфельные инвестиции

**Абросимова Полина**  
ВИМ Инвестиции

**Авдеев Алексей**  
Cbonds

**Аксенов Дмитрий**  
Банк Санкт-Петербург

**Акчурина Алина**  
НКО АО НРД

**Алеева Ирина**  
СДК Гарант

**Алтынова Оксана**  
Банк ВТБ (ПАО)

**Амангазиева Алиса**  
Cbonds

**Амбарцумян Маргарита**  
Юнибанк (Армения)

**Амосов Степан**  
BCS Global Markets

**Андреев Дмитрий**  
Cbonds

**Андреева Ольга**  
АО НПФ Транснефть

**Андрушечко Тарас**  
ФПК Гарант-Инвест

**Анисин Алексей**  
Национальная ассоциация эндаументов

**Антипенко Дарья**  
РНПК

**Антипова Наталья**  
Альфа-Банк

**Антонов Алексей**  
ИФК Солид



# Как работать с данными Cbonds?

- Сайт [www.cbonds.ru/www.cbonds.com](http://www.cbonds.ru/www.cbonds.com)
- Мобильное приложение Cbonds
- Excel Add-In (+ *R7 Office*)
- API & Datafeed решения

# API/datafeed решения

- Настройка требуемых данных – получаете только то, что нужно
- Настройка форматов получения (Web-сервис или выгрузка данных: CSV, XLS, XML, JSON)
- Интеграция с ПО разработчиков

**150+ клиентов и партнеров**

**<https://cbonds.ru/api/>**

# API/datafeed решения – примеры использования (крупная НГ компания)

- Консенсус-прогнозы (курсы валют, нефть Brent, ВВП, инфляция и др.)
- Свопы: Swap EUR/USD Tom/Next, Swap GBP/USD Tom/Next, USDRUB\_TODTOM, EUR/RUB O/N FX Forward Swap Pts (Mid), CNY/RUB 1M FX Swap Pts (Mid)
- Ставки ЦБ: США, ЕС, Великобритания, Беларусь, Казахстан, Сербия, Россия и др.
- Ставки денежного рынка (бенчмарки) SONIA, EURIBOR, SONIA, ESTR (€STR), RUONIA, SOFR, SHIBOR
- Индексы DowJones, Мосбиржи и др.
- Кривые доходности гособлигаций
- Цены нефти Brent и Urals
- Курсы валют к доллару США с ЦБ ряда стран ЕМ
- Курсы валют ЦБ Российской Федерации к доллару, евро, юаню
- Валютные курсы (FX), Intraday, EoD
- Котировки акций компаний нефтегазового сектора РФ
- Данные по котировкам, доходности собственных облигаций

# API/datafeed решения – примеры использования

## Иностранный автопроизводитель

- Консенсус-прогнозы по макропоказателям и индексам акций
- Валютные курсы (FX), Intraday

## Крупная НГ компания

- Валютные курсы, 50 шт.
- Валютные котировки Московской биржи
- Кривые бескупонной доходности
- Процентные ставки

# API/datafeed решения – примеры использования

## Крупная химическая компания

- Консенсус-прогнозы по макропоказателям
- Рейтинги эмитентов

## Золотодобывающая компания

- Валютные курсы (FX), Intraday
- Котировки драгоценных металлов + Медь, Литий, Железо, Олово, Свинец, Цинк

## Компания – производитель упаковки

- Консенсус-прогнозы: валютные пары, ключевая ставка РФ, инфляция, товарные


# **Кастомизированные решения по сбору данных**

- **Анализ потребности клиента в данных – совместная работа и взаимодействие с клиентом**
- **Разработка модели расчета и хранения данных (архитектура базы данных)**
- **Построение ETL (Extract, Transform, Load) системы**
- **Максимальная автоматизация процесса загрузки данных**

**Спасибо за внимание!**



**Сергей Лялин**  
**Founder Cbonds,**  
**к.э.н., MBA**  
**[serg@cbonds.info](mailto:serg@cbonds.info)**



**Cbonds Chat**