

Индикаторы товарного рынка: case study по золоту

Штепа Ольга

[**o.shtepa@cbonds.info**](mailto:o.shtepa@cbonds.info)

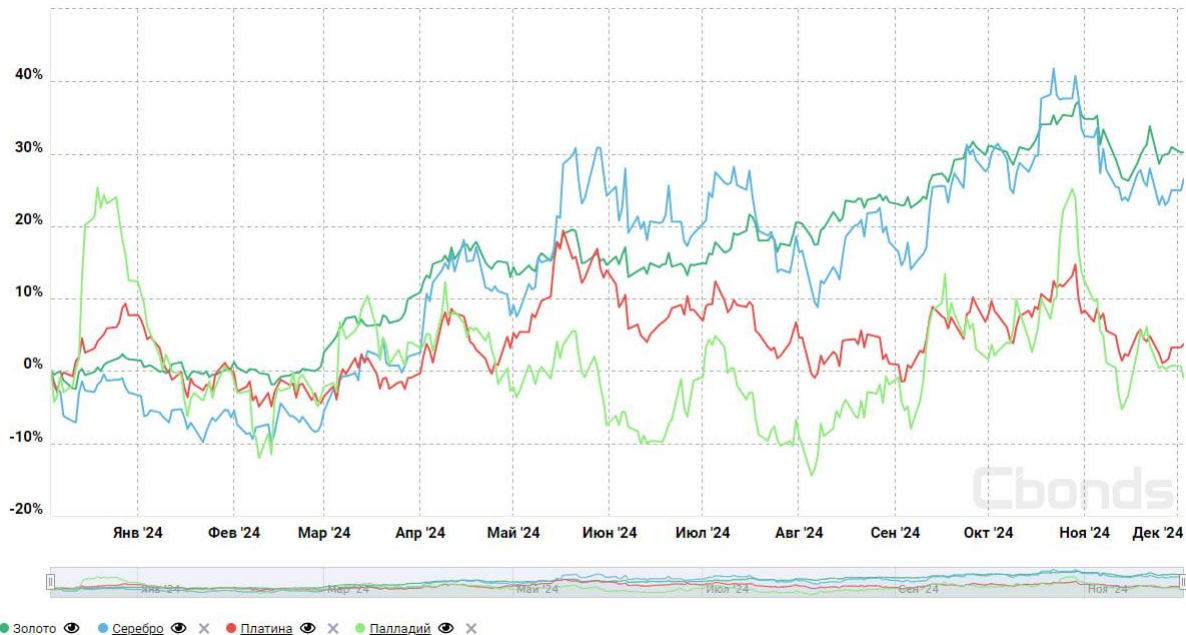
Статистика товарного рынка

- Драгоценные металлы

Сравнение индикатора золота (CME Gold Price) с индикаторами серебра, платины и палладия (CME price index)

Изменение индикаторов относительно начала 2024 года на 03.12.2024г.:

Золото **+28,36%**
Серебро **+31,09%**
Платина **-3,71%**
Палладий **-11,94%**



Статистика товарного рынка

- Альтернативные масла и энергетический показатель

Сравнение индикатора пальмового нерафинированного масла (World Bank PO price) с индикаторами нефти Brent (индикатор на основе OTC и CFD), соевого нерафинированного масла (World Bank SBO price) и энергетического показателя World Bank

Изменение индикаторов относительно начала 2024 года на 03.12.2024г.:

Пальмовое масло **+43,65%**

Нефть Brent **-2,94%**

Соевое масло **+9,83%**

Энергетический показатель **-3,13%**



Консенсус-прогнозы по товарам

- Золото

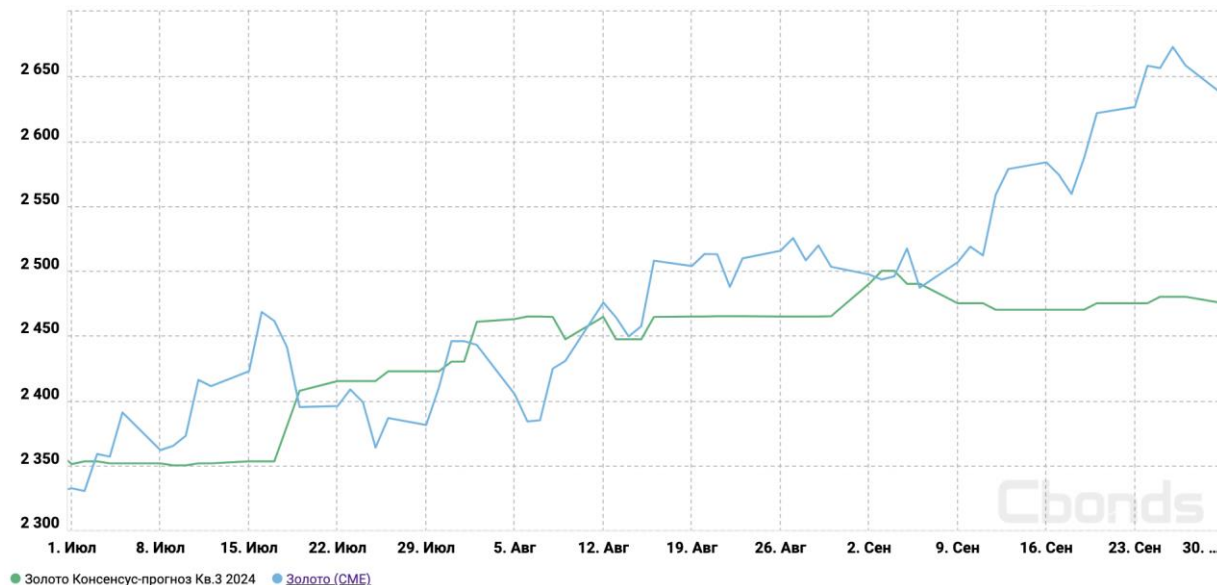
Сравнение консенсус-прогноза на 3 квартал 2024г. с индикатором золота (CME)

Значение индикатора на 03.12.2024г.:

2 642,78 USD/тр.унцию

Консенсус-прогноз на 4кв. 2025г.:

2 662,5 USD/тр.унцию



Консенсус-прогнозы по товарам

- Нефть Brent

Сравнение консенсус-прогноза на 3 квартал 2024г. с индикатором Brent

Значение индикатора на
03.12.2024г.:
73,66 USD/барр.

Консенсус-прогноз на 4кв. 2025г.:
76,12 USD/барр.



Консенсус-прогнозы по товарам

- Пшеница

Сравнение консенсус-прогноза на 3 квартал 2024г. с индикатором пшеницы (склеенный поставочный фьючерс на мягкую красную озимую пшеницу (SRW), CME)

Значение индикатора на 03.12.2024г.:
537,02 центов/бушель

**Консенсус-прогноз на 4кв. 2025г.:
640 центов/бушель**











Рассчитываемые консенсус-прогнозы

	КВ. 4 2024	КВ. 1 2025	КВ. 2 2025	КВ. 3 2025	КВ. 4 2025	2024	2025	2026
Нефть Brent	75	75.5	75.5	76.34	76.12	80.5	76.75	76.37
Нефть WTI	72.32	72.05	72.25	70.7	72	76.8	72.8	77.7
Нефть Urals	66.6	65.11	67.34	68.37	67.2	69.09	70	69
Золото	2 625	2 685	2 711.25	2 705	2 662.5	2 400	2 699	2 703
Серебро	30.65	32.03	32.85	32.5	31.5	28.54	31.23	31.1
Платина	975	1 015	1 045	1 023.91	1 047.5	1 005.72	1 031	1 051.1
Палладий	1 005	1 010	1 093.3	1 100	1 085	1 016.7	1 032.81	1 042.65
Медь	9 300	9 370	9 500	9 500	9 775	9 457.5	10 100	10 992.6
Алюминий	2 575	2 635	2 650	2 625	2 650	2 587.7	2 646.4	2 717.28
Iron Ore	106	100	95	95	99	107	95	90
Цинк	2 950	2 941.36	2 985.23	2 964.23	2 954.21	2 836	3 113	3 070.45
Пшеница	546.72	563.9	568.02	569.74	640	604.29	596	625.5
Сахар	20.5	21.5	21.25	22.5	22	20.47	20	20.6
Кукуруза	424.33	416.01	427.73	437	480	461.73	453.63	490



Аналитические отчеты по товарам

- Раздел Research Hub

	eOil.ru Россия	 Саудовская Аравия нарастила свою долю на нефтяном рынке Азии за счет российской Эмитенты: Саудовская Аравия
	ИК Финам Россия	 Сырьевые рынки. Консолидация продолжается
	Альфа-Банк Россия	 ALFA Morning Bulletin 3 December, 2024 Эмитенты: МКПАО Лента
	National Bank of Kuwait Кувейт	 Daily Economic Update: 03.12.2024

Аналитика от компании

 [Аналитический отчет по Углю, ЦЦИ](#)

02.12.2024

Аналитика от компании

 [Отчет по металлургическому сырью, Московская биржа](#)

07.10.2024 Эмитенты: Московская Биржа

- Сотрудничество с Информационными агентствами

Проект по золоту

- Более 10 источников цен по золоту, включая слитки
- Функционал пересчета котировки в валюты БРИКС для упрощенного сравнения индикаторов
- Агрегированная информация на одной странице, включая новости и аналитику
- Акции золотодобывающих компаний, облигации и ЦФА на золото
- Фьючерсная доска
- Фонды на золото

Золото

Золото — это драгоценный металл, который с древних времён использовался как средство накопления и обмена. Он обладает высокой ликвидностью и является важным элементом глобальных финансовых рынков.



Цены

Ценные бумаги золотодобывающих компаний

Фонды на золото

Деривативы на золото

Макропоказатели

Цены

Золото (Банк России) (RUB)

9 020,34 руб./грамм

04.12.2024

Предыдущее значение
9 134,93 руб./грамм на 03.12.2024

Страна: Россия, рассчитывающая организация: [Банк России](#)

Сайт:

<https://cbonds.ru/>

Товарные индексы:

[https://cbonds.ru/
commodities/](https://cbonds.ru/commodities/)

Золото:

<https://cbonds.ru/gold/>

Штепа Ольга

o.shtepa@cbonds.info

+7 921 434 49 39

Cbonds