



Российский
облигационный
конгресс

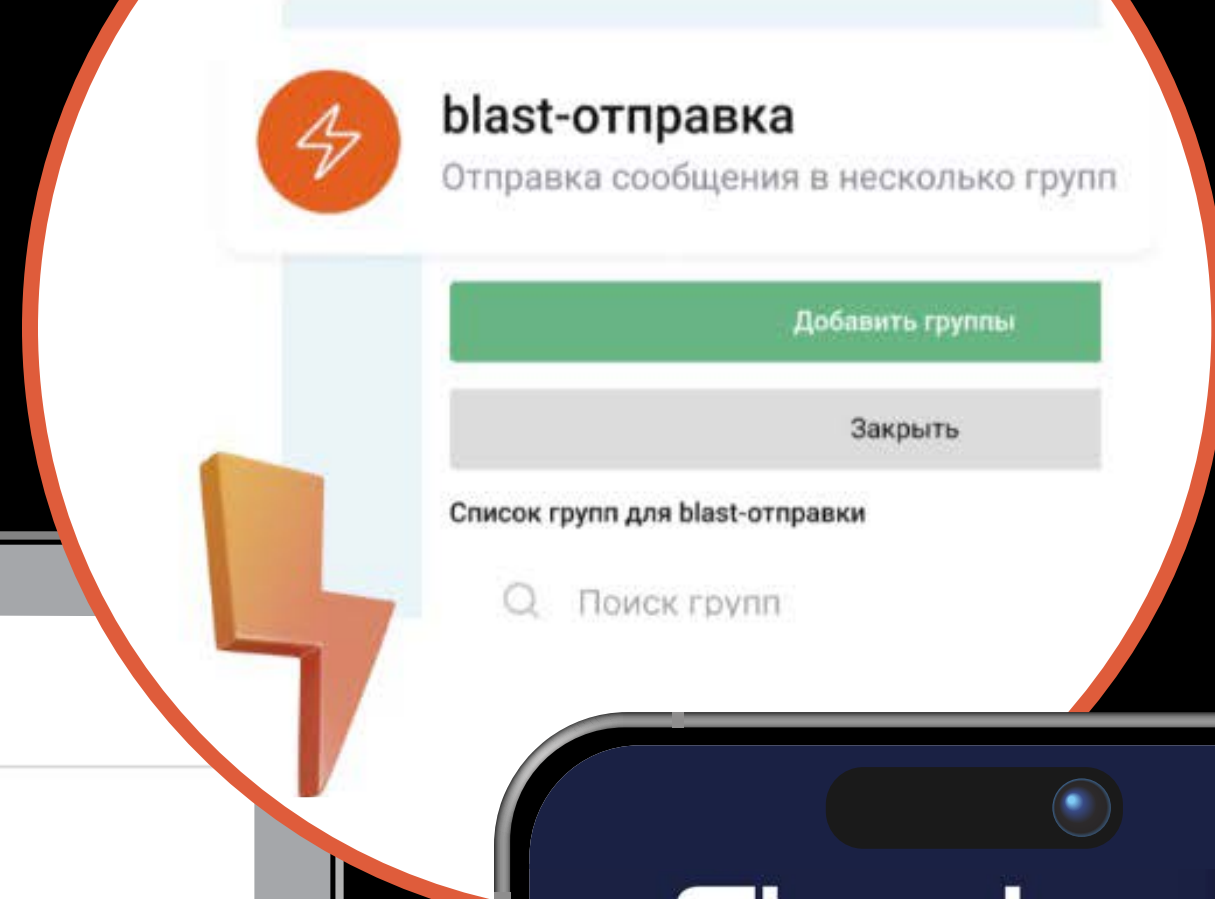
Ежегодная презентация Cbonds 2024

Константин Васильев,
генеральный директор, Сбондс.ру

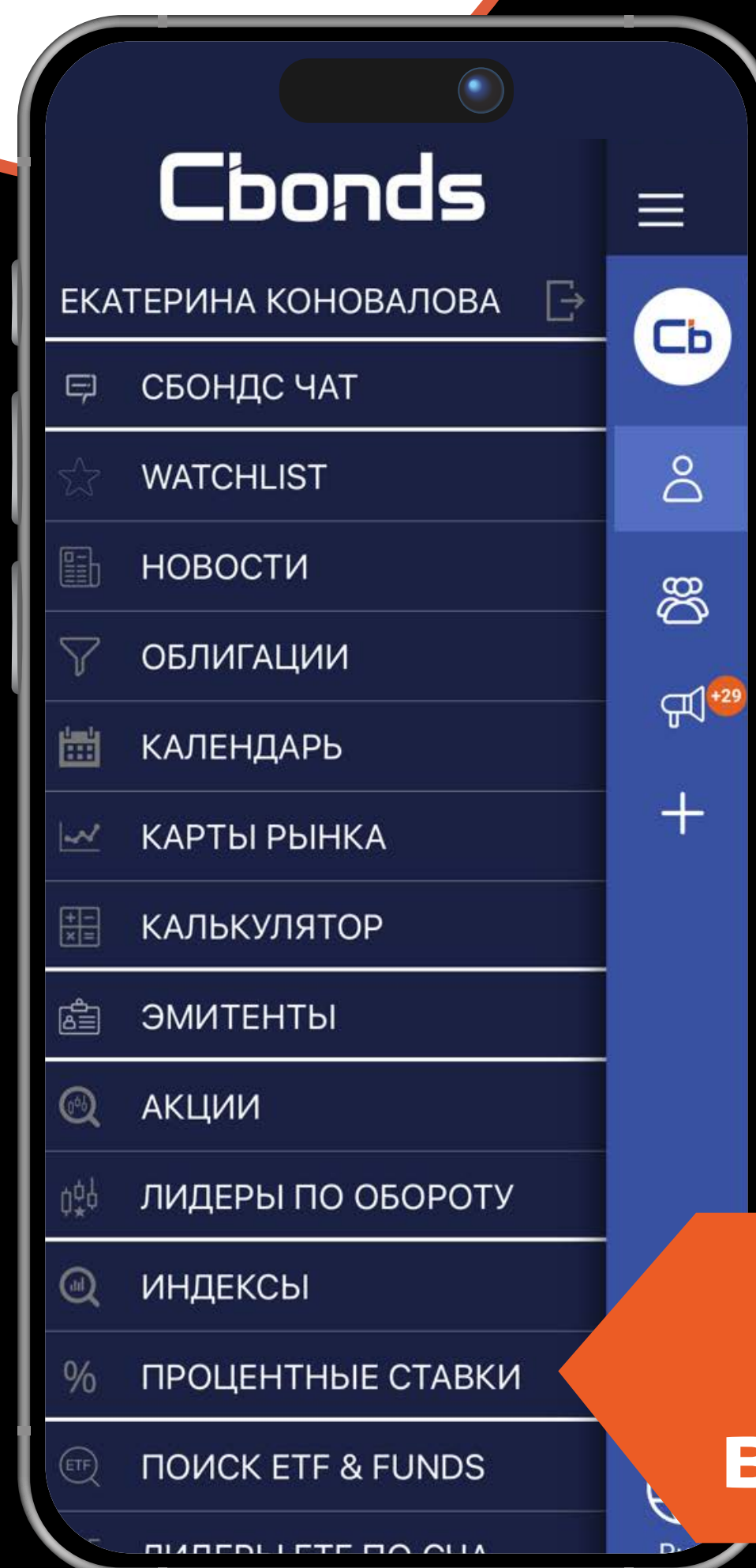
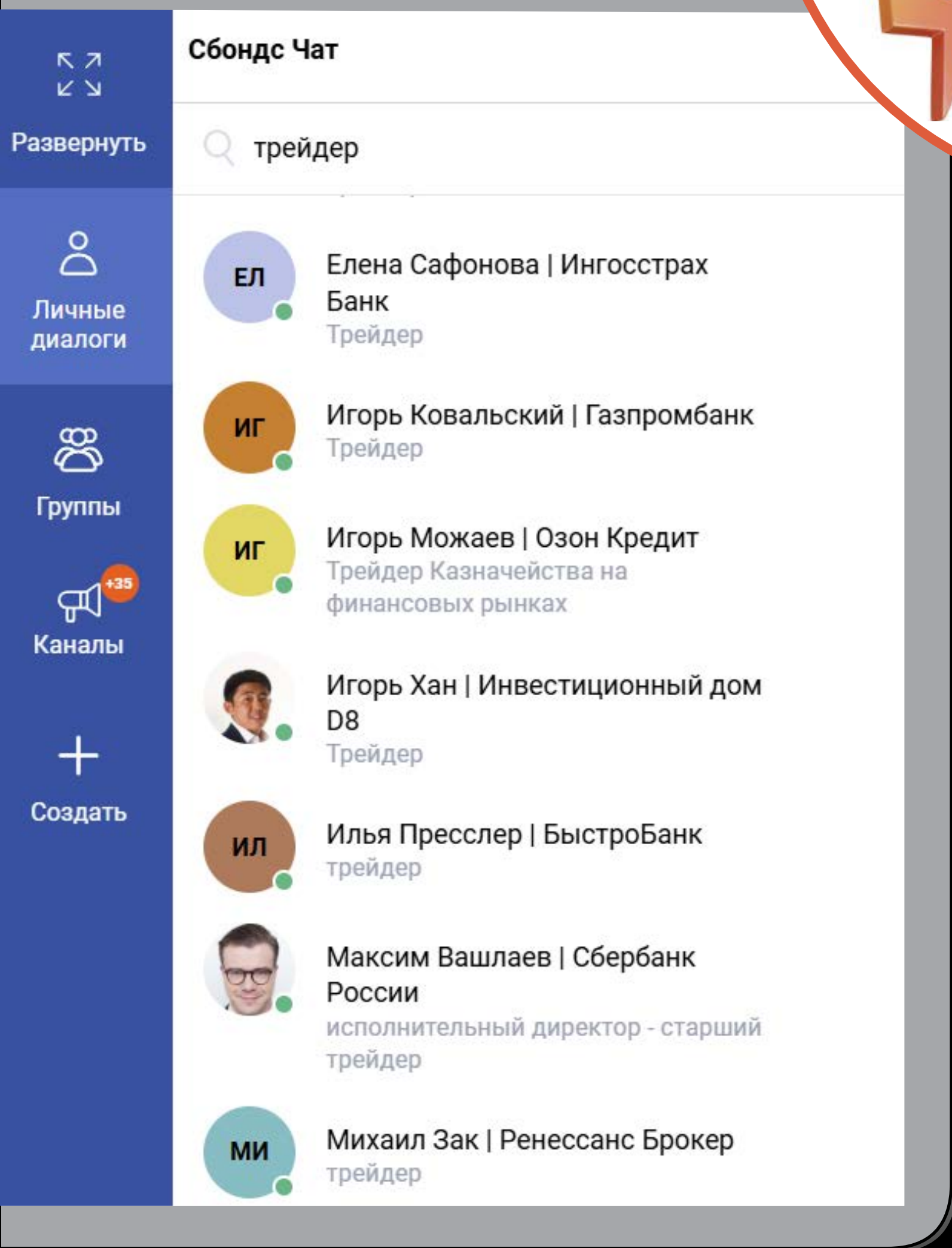
Анна Доронина,
главный редактор медиапроектов, Cbonds

Cbonds

Blast-отправка
Одно сообщение
во **все** группы



Сбондс Чат



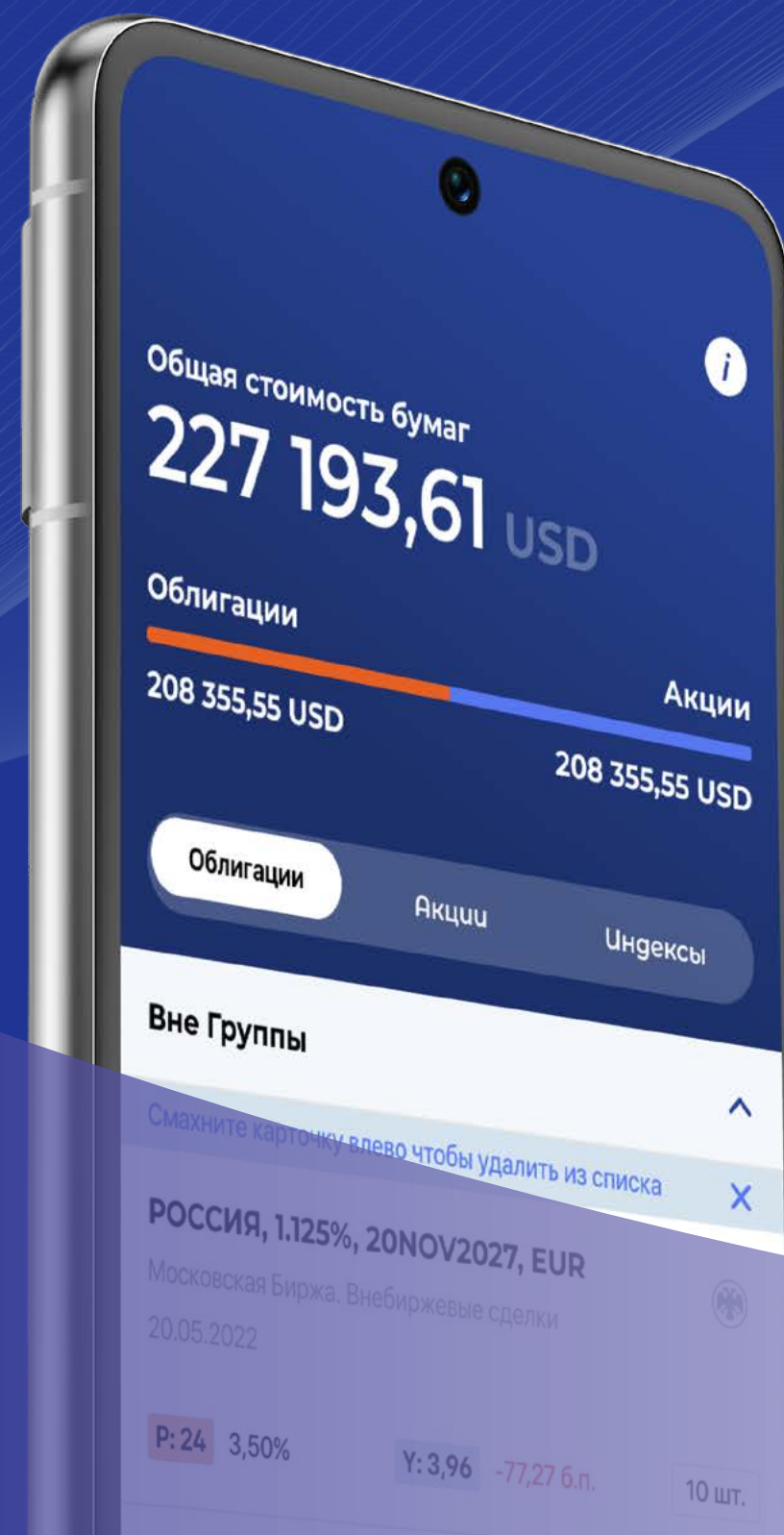
- Поиск по базе контактов Sbonds — подписчиков сайта и участников конференций
- Blast-отправка
- Неудаляемость
- Отправка с высокой важностью
- Обширная система уведомлений
- Групповые чаты и каналы
- Экспорт переписки в PDF

Чат и пуши
в мобильном приложении



Новый дизайн мобильного приложения

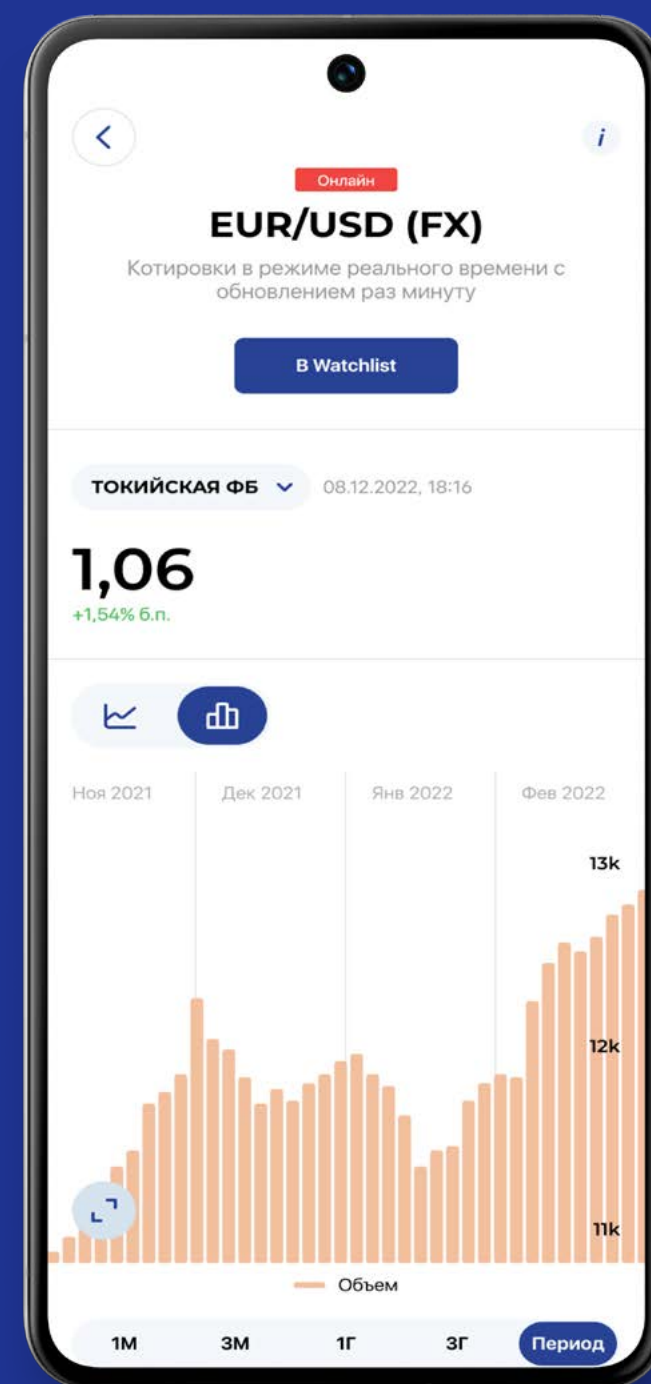
Информационная
среда



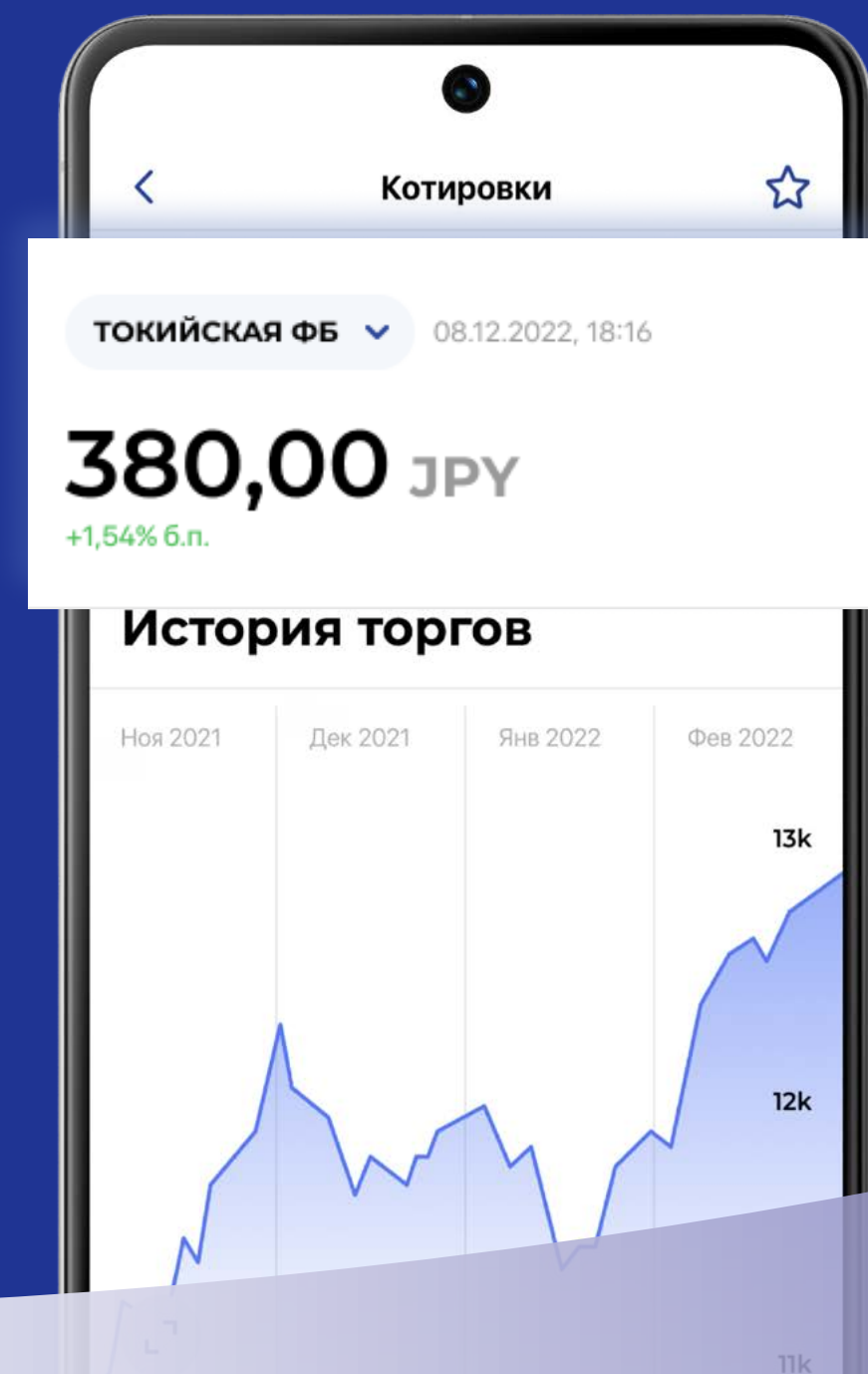
Поиск
облигаций



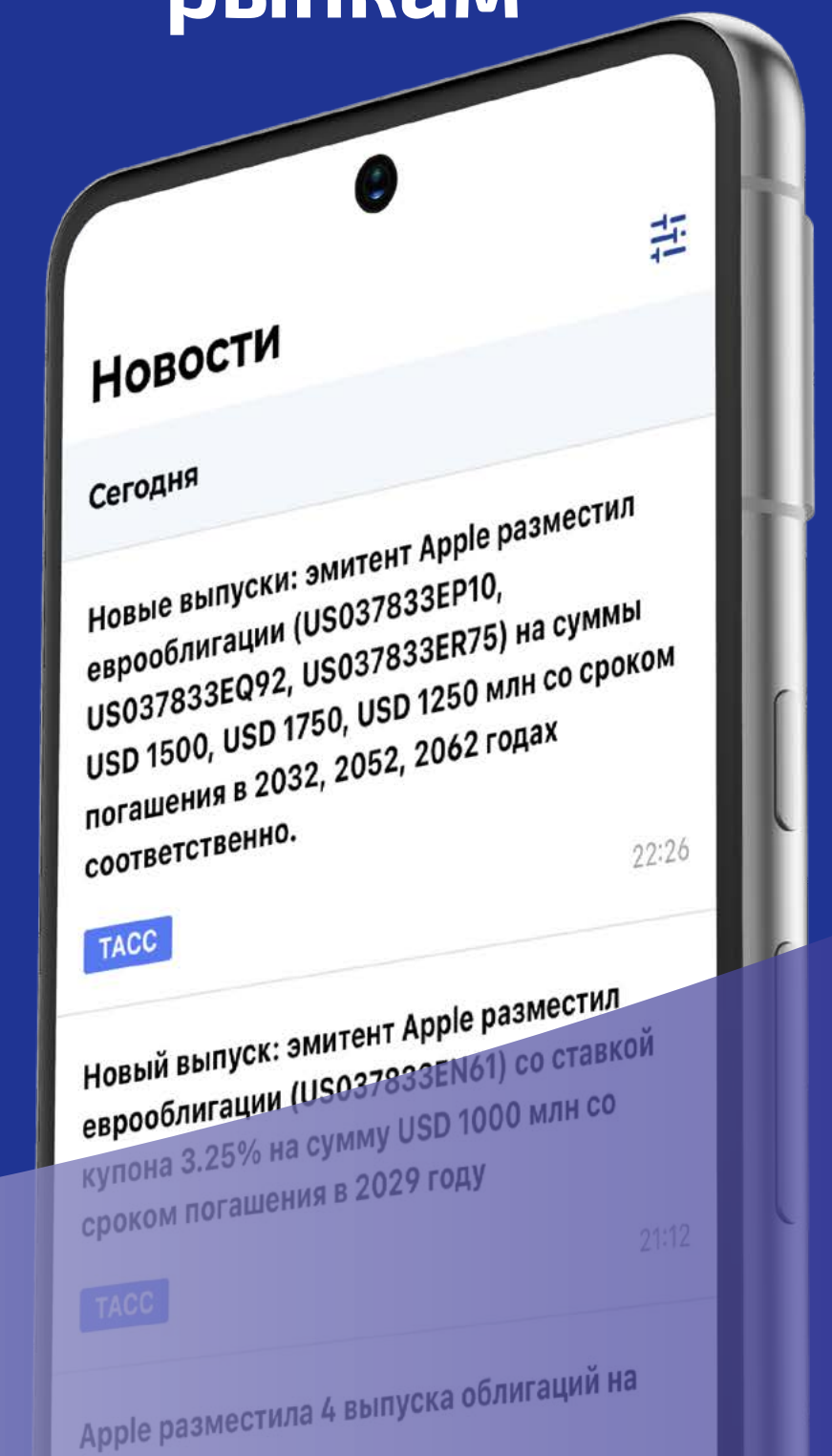
Индексы



Поиск
акций



Актуальные данные
по финансовым
рынкам



Консенсус-прогнозы

+ 20

участников
прогнозов
за год

Покрытие

по самым значимым
рынам — Россия, США
Китай, Еврозона

Данные

доступны на сайте,
через API
и Excel-надстройку

> 80

показателей
финансовых
и макроэкономических

> 50

участников
консенсус-прогнозов
Cbonds

Валюты

Доходности 10-летних облигаций

Ключевые ставки

Макроэкономика

Товары

Фондовые индексы

Криптовалюты

Валюты

Методика расчета консенсус-прогнозов

	КВ. 4 2024	КВ. 1 2025	КВ. 2 2025	КВ. 3 2025	КВ. 4 2025	КВ. 4 2026	КВ. 4 2027
USD/RUB	96	96	98	99.1	99.38	98.7	99.2
EUR/RUB	105	104.75	107.22	108.48	109.2	108.55	104.75
EUR/USD	1.1	1.1	1.11	1.11	1.1	1.12	1.1
USD/CNY	7.1	7.1	7.09	7.1	7.1	7	7.05
GBP/USD	1.32	1.33	1.33	1.32	1.33	1.32	1.32
USD/CAD	1.38	1.37	1.35	1.35	1.36	1.33	1.32
AUD/USD	0.68	0.7	0.7	0.71	0.69	0.67	0.6
USD/JPY	146	145	145	140	142.5	135	145.9
USD/SEK	10.6	10.77	11	11.08	11.21	11.92	12.1
USD/KRW	1 320	1 300	1 300	1 300	1 325.05	1 338.59	1 352.7
USD/SGD	1.31	1.29	1.28	1.28	1.27	1.25	1.23
USD/CHF	0.87	0.88	0.89	0.9	0.91	0.89	0.89
CNY/RUB	13.53	13.5	13.7	13.8	13.9	13.73	13.59

Комментарии

Markaz, Кувейт

MENA Daily Fixed Income Report: 12 November 2024

12.11.2024

ИВА Партнерс, Россия

Еженедельный обзор. Ключевая ставка и инфляция

12.11.2024

Газпромбанк, Россия

Навигатор рынка акций от 12.11.2024

12.11.2024

АЛОР+, Россия

Падение нефти и металлов должно остановить ралли

12.11.2024

Промсвязьбанк, Россия

Утренний СОК от 12 ноября

12.11.2024

Все комментарии


- Валюты
- Доходности облигаций
- Ключевые ставки
- Макроэкономика
- Товары
- Фондовые индексы
- Криптовалюты

Индексы
по консенсус-
прогнозам
показателей
отчетности



Прогнозы участников рынка

УЧАСТНИК РЫНКА	ДАТА И ВРЕМЯ (UTC+3)	LAST
Trading Economics	12.11.2024	99,88
ИК Велес Капитал	11.11.2024	95
ИК РИКОМ-ТРАСТ	11.11.2024	95,2
ИК Финам	11.11.2024	98
Институт ВЭБ	11.11.2024	98,3
РОСБАНК	11.11.2024	96
Цифра брокер	11.11.2024	97
Институт экономической политики им. Е.Т. Гайдара	08.11.2024	91
Промсвязьбанк	08.11.2024	97,5
Совкомбанк	08.11.2024	96
Банк Санкт-Петербург	07.11.2024	96,75
ИК Регион	07.11.2024	97,5
Ренессанс Брокер	07.11.2024	94,5
MUFG Bank	01.11.2024	92,98
Wells Fargo	28.10.2024	94
SEB	15.10.2024	95
ING Bank	14.10.2024	97
ИВА Партнерс	14.10.2024	91




Research Hub

+ 30
ИСТОЧНИКОВ
РУССКОЯЗЫЧНЫХ
ОБЗОРОВ
ЗА ГОД

Акции
Облигации
Валюты
ESG
Макроэкономика
Товары
Фонды

О чем:



450
обзоров
в неделю
от 80
провайдеров

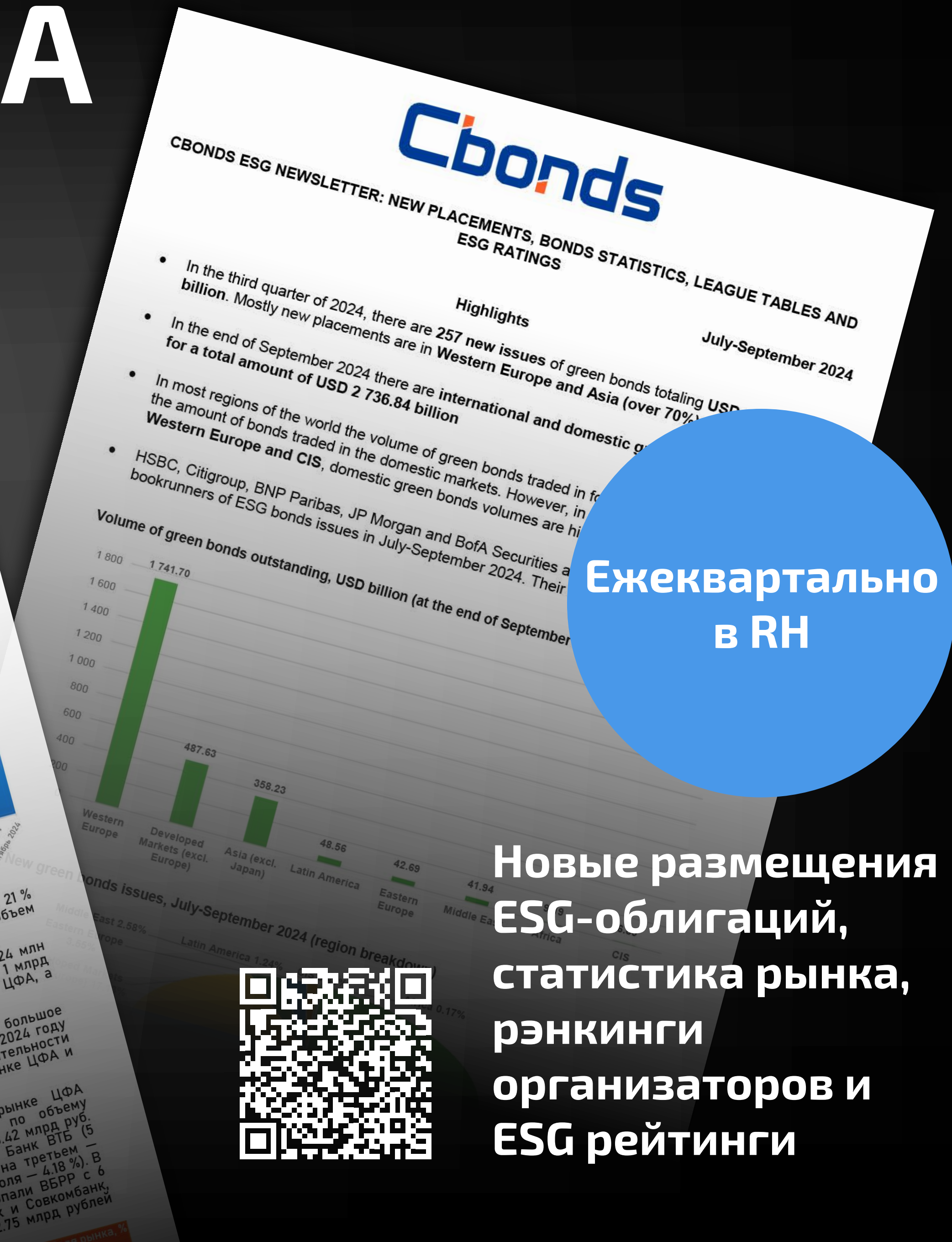


Бюллетень по ЦФА и ESG Newsletter

**Статистика
рынка, рэнкинг
эмитентов,
подборки новых
выпусков и
новостей**




Ежемесячно в РН



Ежеквартально в RH

Новые размещения ESG-облигаций, статистика рынка, рэнкинги организаторов и ESG рейтинги





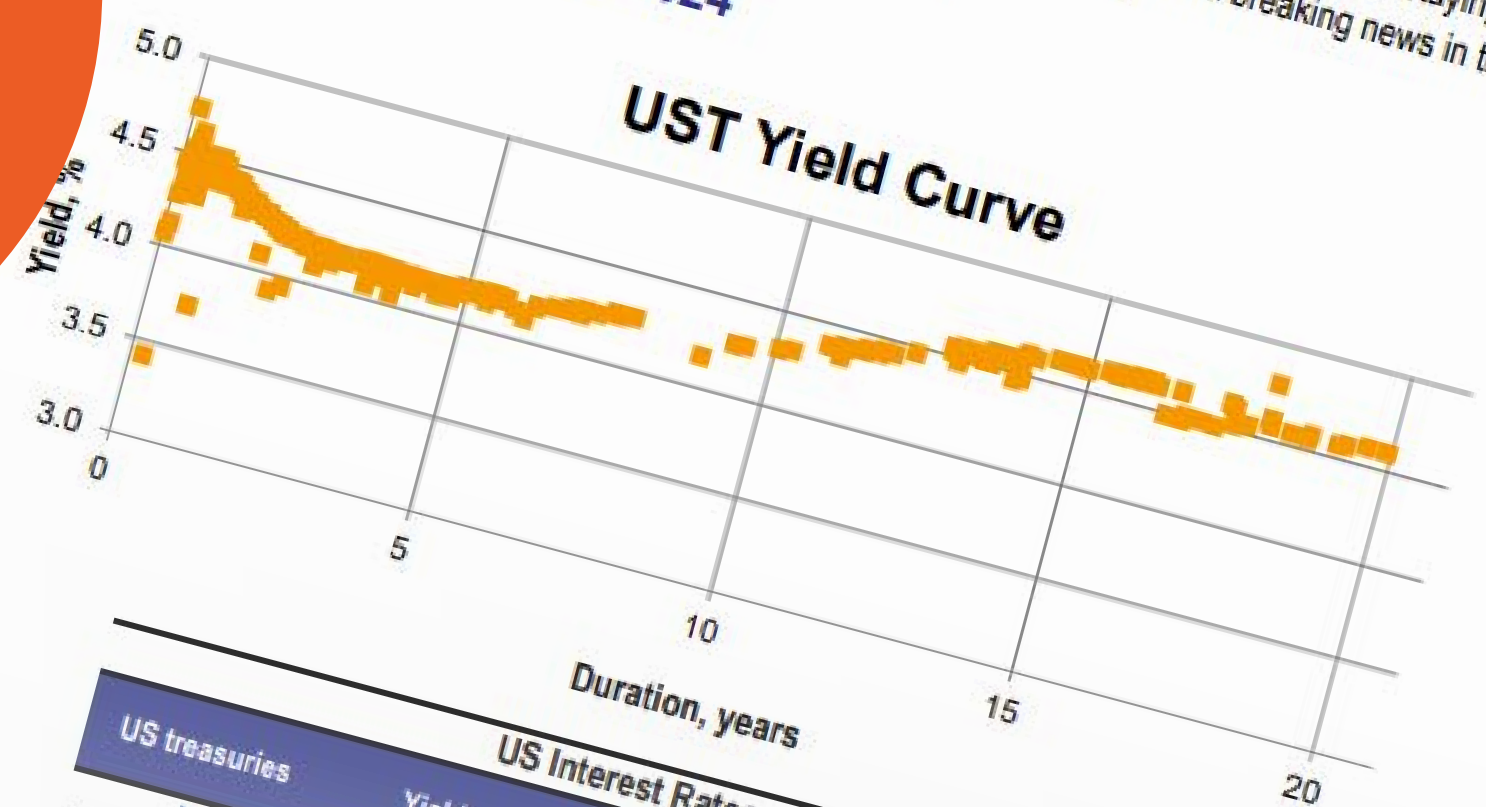
Cbonds Weekly

Еженедельно
в RH

Cbonds

Market Data Outlook 02.12.2024

Cbonds Weekly is the essential guide to staying informed about significant changes and breaking news in the global debt market.



US treasuries		US Interest Rates			
	Yield	Week	Change, pp	4 Weeks	Year-to-Date
1Y	4.3	-0.12	0.02	-0.50	
2Y	4.13	-0.24	-0.08	-0.20	
5Y	4.05	-0.25	-0.17	0.12	
10Y	4.18	-0.23	-0.19	0.23	
SOFR	4.57	0.00	-0.29	-0.83	

Corporate		Fixed Income Total Return Indices			
	Points	Week	Change, points	4 Weeks	Year-to-Date
USA Corporate USD Index	137.13	1.16	0.74	8.13	
Europe Corporate USD Index	135.73	2.20	1.88	5.08	
Asia Corporate USD Index	144.73	1.26	0.67	10.90	
Latin America Corporate USD Index	143.46	0.94	0.63	10.76	
Emerging Markets Corporate USD Index	122.22	1.02	0.64	6.78	
Global Corporate USD Index	130.74	1.03	0.67	5.69	

Cbonds						
Top EM Eurobonds Gainers & Losers (02.12.2024)						
TOP Gainers						
Issuer	Price, %	Price change to ex week, %	Yield change to ex week, pp	Duration	ISIN	Country
1 Airport Authority Hong Kong	78.5	▲ 4.02	-0.22	18.38	USY000AKAE78	Hong Kong
2 Saudi Arabian Oil	84.9	▲ 4.00	-0.29	14.10	XS1982116136	Saudi Arabia
3 Grupo Bimbo	77.4	▲ 3.66	-0.26	14.34	USP49498AP96	Mexico
4 Airport Authority Hong Kong	78.7	▲ 3.55	-0.22	16.37	USY000AKAD95	Hong Kong
5 Airport Authority Hong Kong	69.1	▲ 3.42	-0.20	16.95	USY00284AX03	Hong Kong
6 China Petroleum and Chemical	74.4	▲ 3.39	-0.21	16.13	USG82016AT66	China
7 America Movil	86.8	▲ 3.32	-0.23	14.24	US02364WBG96	Mexico
8 China Exim Bank	90.7	▲ 3.32	-0.21	14.61	XS1717764143	China
9 Axiata	69.5	▲ 3.32	-0.14	15.79	XS2216900287	Malaysia
10 First Abu Dhabi Bank	107.8	▲ 3.28		22.83	XS1753770269	UAE
TOP Losers						
Issuer	Price, %	Price change to ex week, %	Yield change to ex week, pp	Duration	ISIN	Country
1 New World Development	66.8	▼ -6.43	1.84	4.02	XS2028401086	Hong Kong
2 Vanke Real Estate (Hong Kong) Co. Ltd.	56.0	▼ -5.77	2.88	2.70	XS1713193586	China
3 New World China Land	83.6	▼ -4.67	1.99	2.83	XS1549621586	Hong Kong
4 Longfor Group Holdings	79.3	▼ -2.20	0.90	2.83	XS1743535491	China
5 Central American Bottling Corporation	94.4	▼ -0.78	0.22	3.91	USG20038AA61	Guatemala
6 Aeropuerto Internacional De Tocumen	73.8	▼ -0.62	0.29	11.72	USP0092AAG42	Panama
7 Rio Oil	102.5	▼ -0.49	0.14	1.68	USU76673AC39	Brazil
8 China Jinmao Holdings Group	84.6	▼ -0.48	0.14	3.49	XS2030348903	Hong Kong
9 Arabian Centres	101.5	▼ -0.48	0.06	8.35	XS2756519232	Saudi Arabia
10 Aeropuerto Internacional De Tocumen	76.5	▼ -0.47			USP0092AAG42	Panama

See Table Appendix for more detailed information regarding Gainers and Losers >>>

Related notes:

Last week, global bond markets stood firmly on positive ground. US yield curve values decreased considerably after following the announcement of Trump's Treasury secretary candidate and encouraging inflation data. As for Cbonds U all regions performed positively with the US at the top. Cbonds EM Corporate YTM index decreased by 12 bp. After

Топ лидеров роста
и падения цен
за неделю

Новые размещения
еврооблигаций


Важные новости
долговых рынков

Динамика
региональных
индексов

Данные по организации
Финансовая отчетность
Правовая информация
Торговая деятельность

SELDON

Сервис проверки контрагентов предоставлен

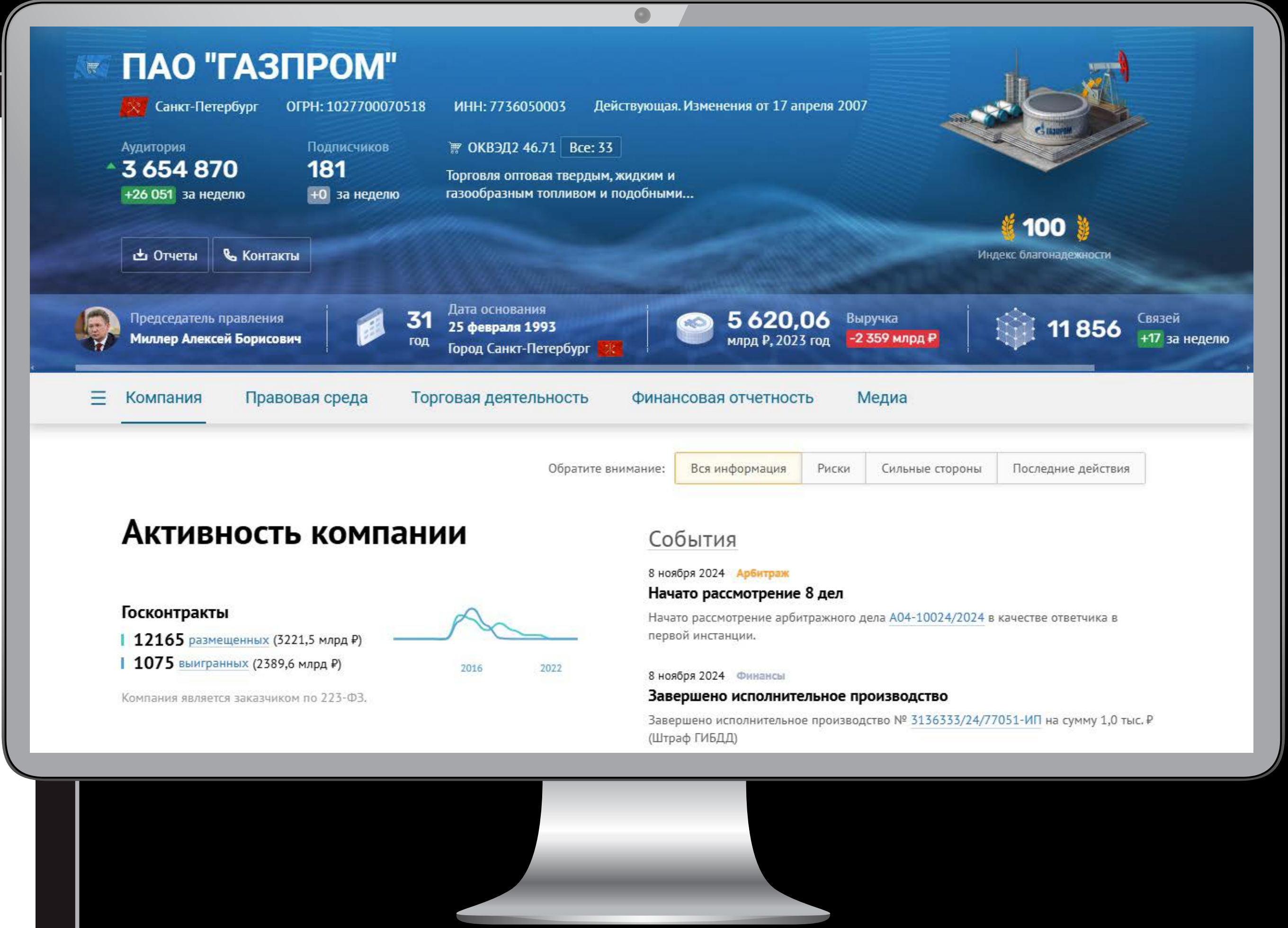


Общая информация

Наименование организации	ПАО "Газпром"
Статус организации	Действующая
Регистрационная форма	Публичное акционерное общество
Регион	Санкт-Петербург
Адрес	197229, г Санкт-Петербург, Приморский р-н, Лахтинский пр-кт, д 2 к 3 стр 1
Телефон	(495) 7192368
Сайт	https://www.gazprom.ru
Сайт IR	https://www.gazprom.ru/investors/
Категория МСП	Не является субъектом МСП
Код вида деятельности для отчетности страховых компаний РФ	06

Данные о контрагенте

Перейти



Информация по эмиссии

Профиль

Apple Inc. designs, manufactures, and markets personal computers and related personal computing and mobile communication devices along with a variety of related software, services, peripherals, and networking solutions. Apple sells its products worldwide through its online ...

Показать все

Заёмщик Apple

Сектор Корпоративный

Акции Apple, акция обыкновенная
Apple, Бразильская депозитарная расписка (БДР)
Apple, Канадская депозитарная расписка (КДР)
Apple, депозитарная расписка

Research report by Cbonds-PRAAMS

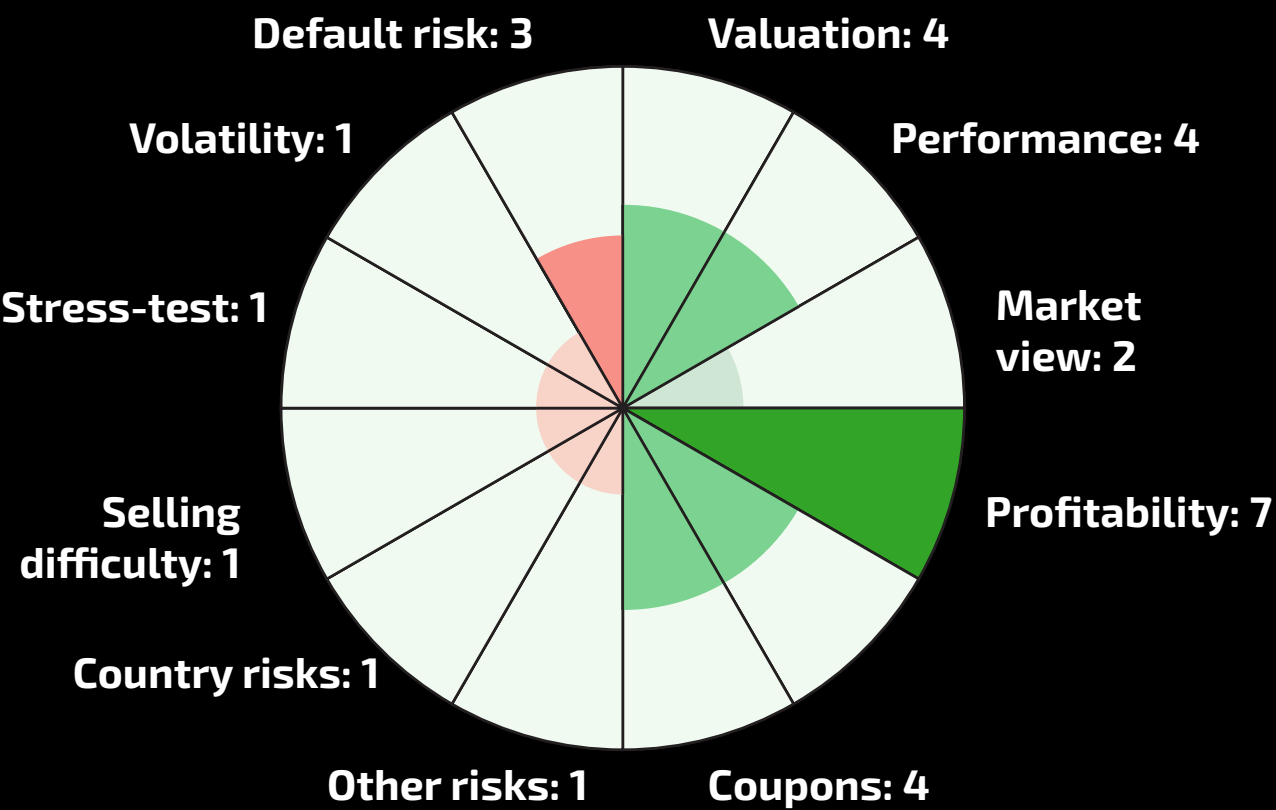


Скачать

Полное название заёмщика / эмитента Apple

Отрасль Компьютеры, периферия и комплектующие

Risk Return



PRAAMS

Отчеты:

Упрощают анализ основных экономических факторов
Оптимизируют выбор облигаций в глобальном масштабе

Profitability: Very strong



RuTerminal

Полное покрытие внебиржевого денежного рынка на Cbonds

Бесшовный переход на заключение сделки в RuTerminal

Котировки участников рынка

УЧАСТНИК РЫНКА		ДАТА И ВРЕМЯ (UTC+3)	BID	ASK
Газпромбанк	RuTerminal	12.11.2024	22,6%	23,79%
Металлинвестбанк	RuTerminal	12.11.2024	20,75%	21,75%
НФБК КАПИТАЛ	RuTerminal	12.11.2024	21,1%	21,7%
Альфа-Банк	RuTerminal	30.10.2024	20,75%	21,75%
Россельхозбанк	RuTerminal	15.10.2024	18,9%	19,9%

По клику на RuTerminal напротив контрибьютера цен осуществляется переход в торговый терминал RuTerminal с возможностью заключить сделки покупки-продажи

New Request

Contributor

ALFA / ALFABANK, MOSCOW

Instrument


RUB 1M DP

Cancel

Call

[illegible]

- МБК
- Репо
- ПФИ
(Interest Rate
и FX свопы)



ВТБ Регистратор

Первые котировки по облигациям и акциям маркетплейса
ВТБ Регистратор доступны на Cbonds

Котировки



Перейти к поставщику

ЭМИССИЯ	ДАТА	ЦЕНА ПРОДАЖИ	ДОХОДНОСТЬ ПО ЦЕНЕ ПРОДАЖИ, %	ОБЪЕМ ПО ЦЕНЕ ПРОДАЖИ
Арекс, 01	03.12.2024	99,9970		50 000 шт.
Арекс, 02	03.12.2024	91,9140		42 шт.
Магнат, 01	03.12.2024	99,9970	37,14	105 000 шт.
НФК-СИ, 001П-01	03.12.2024	100,0000	31,50	200 000 шт.
НФК-СИ, 001П-02	03.12.2024	100,0000		31 817 шт.
НФК-СИ, 001П-03	03.12.2024	100,0000		200 000 шт.
Пром Гарант, 01	03.12.2024	99,9960		250 000 шт.
СФО ФИНКОД, 02	03.12.2024	99,9420	23,21	20 шт.
Твой Склад, 01	03.12.2024	100,0000		50 000 шт.



ИАЦ Московской биржи

ЧУГУН

ЦЕНЫ НА ЧУГУН, \$/T FOB, 25.03.2024 (± 18.03.2024)

БАЗИС	МИН	МАКС	СРЕДНЯЯ ЦЕНА	ИЗМЕНЕНИЕ, \$	ИЗМЕНЕНИЕ, %
Бразилия	420.0	445.0	431.7	+0.0	+0.0
Индия	438.0	445.0	441.5	+0.0	+0.0
Россия	365.0	395.0	377.5	-5.8	-1.5



Рынок чугуна на Черном море под давлением

Российский экспортный рынок чугуна продолжает испытывать давление на цены. При этом на основных рынках сохраняются большие запасы на фоне вялого спроса на готовую стальную продукцию, сообщают участники рынка.

Известно, что российские заводы "Уральская сталь", НЛМК и Тула-сталь проявляют активность на экспортном рынке. Итальянские покупатели выражали заинтересованность в приобретении новых партий чугуна по цене \$410-415/т CFR Италии по сравнению с \$410-420/т на аналогичных условиях недель ранее.

Ценовые индикативы

Аналитика

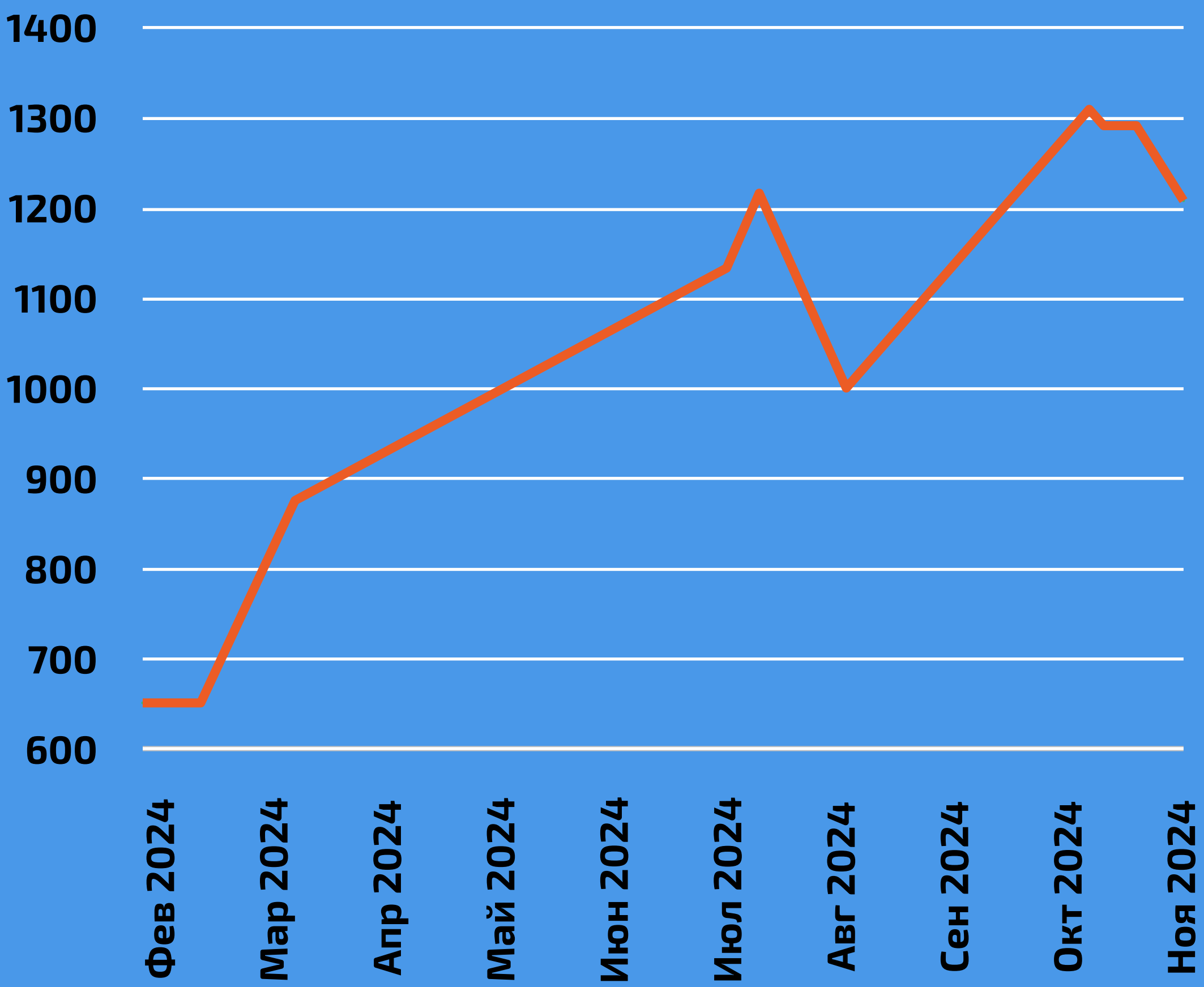
Еженедельные аналитические отчеты включают в себя:

- обзоры мирового рынка ЖРС, чугуна, лома черных металлов, кокса, и коксующегося угля;
- обзоры аграрного рынка;
- обзоры рынка стальной продукции.

Центральная Торговая Система

Результаты аукционов, проводимых в ЦТС, по различным видам товаров, включая металлургию, лес и пиломатериалы, аграрное производство и др.

НАЗВАНИЕ ИНДЕКСА	ЗНАЧЕНИЕ	ДАТА
	Скрыть	Скрыть
Товары > Результаты торгов Центральной Торговой Системы (ЦТС) > Дрова дубовые		
Дрова дубовые 02.20.14.116.007	333,33	14.02.2024
Дрова дубовые 02.20.14.116.001	458,33	15.02.2024
Дрова дубовые 02.20.14.116.003	400	22.02.2024
Дрова дубовые 02.20.14.116.005	333,33	22.02.2024
Дрова дубовые 02.20.14.116.009	1 879,17	14.10.2024
Дрова дубовые 02.20.14.116.011	480	01.11.2024
Дрова дубовые 02.20.14.116.010	1 879,17	01.11.2024





Центр ценовых индексов Газпромбанка

НАЗВАНИЕ ИНДЕКСА

ЗНАЧЕНИЕ

Скрыть

Товары > Товарные индексы > Сырьевые индексы Центра ценовых индексов (ЦЦИ)

[Индекс сырьевых цен ЦЦИ](#)

67,31

[Индекс сырьевых цен ненефтяного экспорта ЦЦИ](#)

61,46

[Индекс цен на товары ТЭК ЦЦИ](#)

68,13



Экспортные направления

Рост поставок в Африку, Южную и Юго-Восточную Азию



- В 2023/24 г. сменился лидер по импорту российской пшеницы, Турция уступила первенство Египту. Египет увеличил импорт российской пшеницы по сравнению с 2022/23 г. на 854 тыс. т, Турция снизила почти на 2 млн т. На третье место вышла Бангладеш, нарастившая импорт из России на 2 млн т.
- По подсолнечному маслу лидером среди импортеров осталась Индия, нарастившая закупки на 360 тыс. т до 1,6 млн т. Выросли поставки подсолнечного масла в Турцию и Египет, до 614 и 446 тыс. т, соответственно. Китай, напротив, сократил закупки на 89 тыс. т до 378 тыс. т.

Рис. 3 ТОП-5 импортеров российской пшеницы в 2023/24 г.





Сукук

Вся информация по сукук в одном месте:

- Объем рынка облигаций
- Рэнкинги организаторов
- Новости
- Последние выпуски

☒ Показать логотип

НА ГРАФИК	ИНДЕКСЫ	ЗНАЧЕНИЕ	ЕДИНИЦЫ ИЗМЕРЕНИЯ	ДАТА ПОСЛЕДНЕГО ЗНАЧЕНИЯ	ПОСЛЕДНЕЕ ИЗМЕНЕНИЕ
<input checked="" type="checkbox"/>	Объем рынка облигаций Сукук – Мир	841,11	млрд USD	31.10.2024	-1,24%
<input type="checkbox"/>	Объем новых выпусков облигаций Сукук – Мир	67,69	млрд USD	31.10.2024	18,1%
<input type="checkbox"/>	Количество новых выпусков облигаций Сукук – Мир	52	ед.	31.10.2024	10,64%
<input type="checkbox"/>	Количество всех выпусков облигаций Сукук – Мир	3 692	ед.	31.10.2024	-0,14%
<input type="checkbox"/>	Объем рынка еврооблигаций Сукук – Мир	216,18	млрд USD	31.10.2024	-0,52%

Рэнкинг организаторов еврооблигаций сукук, янв-окт 2024

№	ОРГАНИЗАТОР	ОБЪЕМ, МЛН USD	ЭМИТЕНТЫ	ВЫПУСКИ	ДОЛЯ, %
1	Standard Chartered Bank	4 252	32	40	9,2
2	HSBC	4 175	27	35	9,03
3	Dubai Islamic Bank	3 091	27	33	6,69
4	Citigroup	3 043	17	24	6,58
5	JP Morgan	2 934	19	25	6,35
6	Emirates NBD Bank	2 876	28	34	6,22
7	First Abu Dhabi Bank	2 319	16	21	5,02
8	Mashreqbank	1 580	20	22	3,42
9	Mizuho Financial Group	1 458	7	9	3,15
10	Mitsubishi UFJ Financial Group	1 442	9	12	3,12

Последние выпуски

Бахрейн, Islamic Bills 0% 12feb2025, BHD (283)

Объем, млн 43 BHD
Дата 11.11.2024
Статус В обращении

Türkiye Emlak Katılım Bankası, 45% 14feb2025, TRY

Объем, млн 1 000 TRY
Дата 08.11.2024
Статус В обращении

Bank Simpanan Nasional, 4% 7nov2031, MYR

Объем, млн 400 MYR
Дата 07.11.2024
Статус В обращении

Albaraka Turk, 42.5% 5feb2025, TRY

Объем, млн 500 TRY
Дата 06.11.2024
Статус В обращении

Türkiye Finans, 35% 8oct2025, TRY

Объем, млн 1 000 TRY
Дата 06.11.2024
Статус В обращении

[Показать все](#)

1 2 3 ... 30 *

FAQ

Объем рынка облигаций Сукук – Мир

ежемесячный

841,11 млрд USD

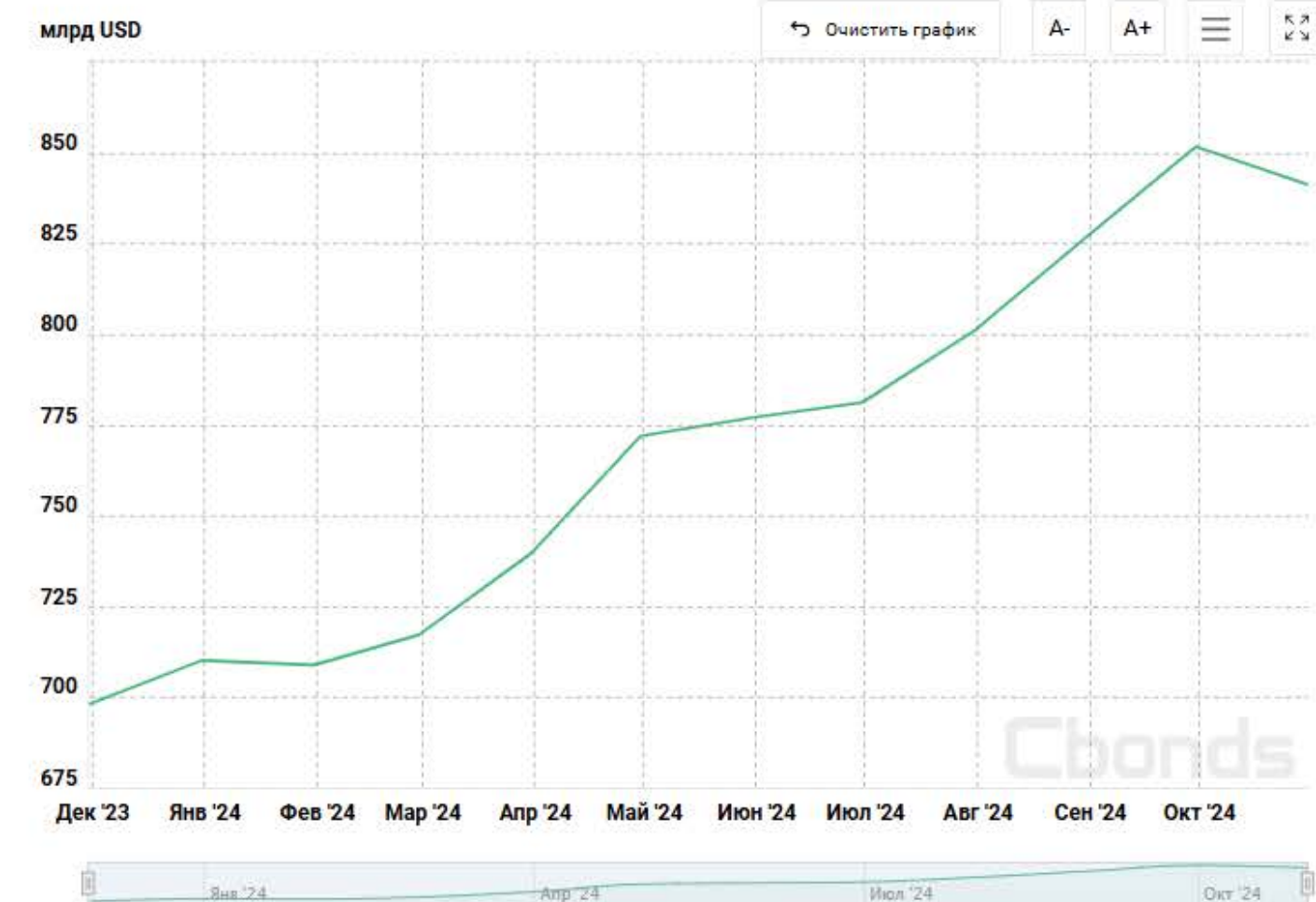
Предыдущее значение 851,68 млрд USD на 30.09.2024

на 31.10.2024 | рассчитывающая организация: [Cbonds](#)

с 13.11.2023 по 13.11.2024 1Y 5Y 10Y

Очистить график A- A+ Архив

Максимально доступный произвольный период - 10 лет



Новости

Новые выпуски: эмитент Центральный банк Кувейта разместил облигации (660/620, 661/621) на суммы KWD 100, KWD 200 млн со сроком погашения в 2025, 2025 годах соответственно.

09.11.2024 11:09

Новый выпуск: эмитент Турция разместил облигации (TRD141026T18) со ставкой купона 39.08% на сумму TRY 25066 млн со сроком погашения в 2026 году

01.11.2024 11:15

Новый выпуск: эмитент Islamic Development Bank разместил еврооблигации (XS2932797306) со ставкой купона 2.798% на сумму EUR 500 млн со сроком погашения в 2029 году

01.11.2024 11:15

Новый выпуск: эмитент Islamic Development Bank разместил еврооблигации (XS2932797306) со ставкой купона 2.798% на сумму EUR 500 млн со сроком погашения в 2029 году

01.11.2024 11:15


Новый выпуск: эмитент GFH Financial Group разместил еврооблигации (XS2928674253) со ставкой купона 7.5% на сумму USD 500 млн со сроком погашения в 2029 году

25.10.2024 17:14

[Показать все](#)

Статистика рынка
и выпуски ESG-облигаций
Рэнкинги и ESG-рейтинги
Новости,
ESG Newsletter и ESG термины

ESG



Вся информация в области
устойчивого развития в одном месте

Рэнкинги

Рэнкинги за январь-сентябрь 2024 г.

Организаторы ESG-выпусков (РФ)

Эмитенты ESG-выпусков (РФ)

Эмитенты зеленых облигаций (СНГ)

Организаторы ESG еврооблигаций (по миру)

Эмитенты зеленых облигаций (по миру)

Юридические консультанты (по миру)

№	ОРГАНИЗАТОР	ОБЪЕМ, МЛН RUB	ЭМИТЕНТЫ	ВЫПУСКИ	ДОЛЯ, %
1	Банк ДОМ.РФ	15 500	1	2	67,98
2	ВТБ Капитал Трейдинг	3 298	2	3	14,46
3	Газпромбанк	3 013	2	3	13,21
4	ИФК Солид	698	1	2	3,06
5	БКС КИБ	167	1	2	0,73
6	Альфа-Банк	125	1	2	0,55

ESG рейтинги

Приведены последние по дате ESG рейтинги

АКРА

Эксперт РА

НКР

НРА

RAEX-Europe

БИК Рейтингс

AK&M

Risk Insights

ОРГАНИЗАЦИЯ	ОТРАСЛЬ	РЕЙТИНГ	ДАТА РЕЙТИНГА
Интер РАО	Электроэнергетика	ESG-4	11.11.2024
Коммерческая недвижимость ФПК Гарант-Инвест	Строительство зданий	ESG-4	01.11.2024
ГТЛК	Лизинг и аренда	ESG-3	31.10.2024
Россети Ленэнерго	Электроэнергетика	ESG-3	15.10.2024
Росатом	Другие отрасли	ESG-2	25.09.2024

[Показать все](#)

Статистика рынка зеленых облигаций и еврооблигаций

Данные в млрд USD

Объем рынка

Количество выпусков

СНГ

Россия

Азия (искл. Японию)

Африка

Ближний Восток

Восточная Европа

Западная Европа

Латинская Америка

Развитые рынки (искл. Европу)

Период	Объем рынка (млрд USD)
09.23	2.43
10.23	2.43
11.23	2.48
12.23	2.53
01.24	2.49
02.24	2.47
03.24	2.45
04.24	2.43
05.24	2.46
06.24	2.45
07.24	2.48
08.24	2.52
09.24	3.49
10.24	3.35

Cbonds ESG Newsletter

Получайте данные о новых размещениях ESG облигаций, статистику рынка, рэнкинги организаторов и ESG рейтинги с помощью Newsletter

[Cbonds ESG Newsletter](#)

Новости

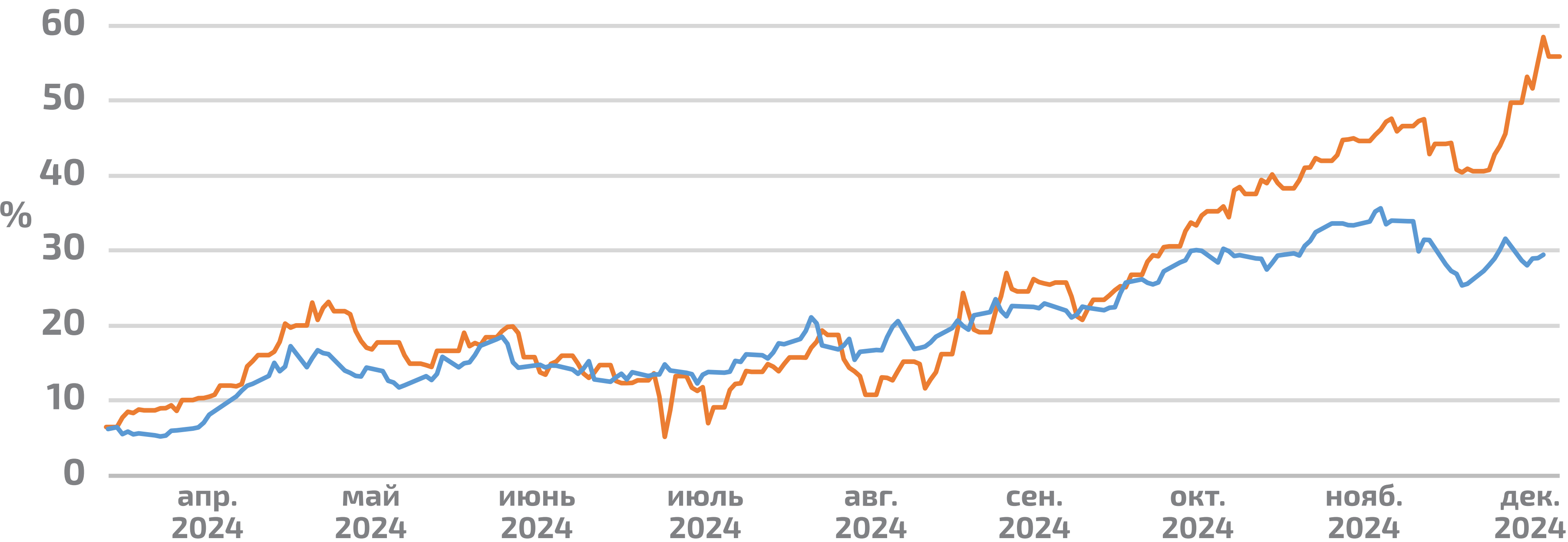
Новый выпуск: эмитент Danske Bank разместил еврооблигации (XS2941605409) на сумму EUR 500 млн со сроком погашения в 2036 году

13.11.2024

Азербайджан завершил три из пяти запланированных этапов, предусмотренных стратегическим документом по ESG

07.11.2024

Золото



Вся информация
по золоту
в одном месте:

- Цены
- Ценные бумаги на золото
- Фонды на золото
- Деривативы на золото, фьючерсная доска
- Макропоказатели



Золото (Банк России) (RUB)

Золото (Банк России) (RUB)

Золото (Лондон, USD, PM)

Золото

Золото (Гохран)

Золото (Au), Слиток 1гр

Золото (Au), Слиток 5гр

Золото (Au), Слиток 10гр

Золото (Au), Слиток 20гр

Золото (Au), Слиток 50гр

Комментарии

УК Альфа-Капитал, Россия

Еженедельный обзор

27.11.2024

ВИМ Инвестиции, Россия

Еженедельный обзор

26.11.2024

BMO Capital Markets, Канада

BMO International Economic Outlook

22.11.2024

BMO Capital Markets, Канада

BMO U.S. Economic Outlook

22.11.2024

BMO Capital Markets, Канада

BMO Canadian Economic Outlook

22.11.2024































Best bid — best ask

Лучшие внебиржевые котировки
(по ОФЗ и замещающим облигациям) Bid и Ask компаний

ОФЗ

Замещающие облигации

Обновить

БУМАГА	ISIN	SOURCE BID	DATE/TIME BID	BID / ASK	DATE/TIME ASK	SOURCE ASK
Россия, 29006 (ОФЗ-ПК, SU29006RMFS2)	RU000A0JV4L2	ДВС  	16:31	99,28 / 99,58 21,16 / 19,52	16:31	ДВС  
Россия, 26234 (ОФЗ-ПД, SU26234RMFS3)	RU000A101QE0	Sber CIB 	16:41	90,45 / 90,55 21,45 / 21,15	16:09	Премекс  
Россия, 26229 (ОФЗ-ПД, SU26229RMFS3)	RU000A100EG3	Sber CIB 	16:41	88,81 / 88,96 21,10 / 20,89	16:41	Sber CIB 
Россия, 26219 (ОФЗ-ПД, SU26219RMFS4)	RU000A0JWM07	Sber CIB 	16:41	81,95 / 82,05 20,90 / 20,78	16:31	ДВС  
Россия, 26226 (ОФЗ-ПД, SU26226RMFS9)	RU000A0ZZYW2	Sber CIB 	16:41	81,84 / 81,99 20,87 / 20,75	16:41	Sber CIB 
Россия, 26207 (ОФЗ-ПД, SU26207RMFS9)	RU000A0JS3W6	Sber CIB 	16:41	80,03 / 80,20 20,59 / 20,42	16:09	Премекс  
Россия, 29007 (ОФЗ-ПК, SU29007RMFS0)	RU000A0JV4M0	ДВС  	16:31	98,95 / 99,45 18,79 / 18,49	16:31	ДВС  
Россия, 26232 (ОФЗ-ПД, SU26232RMFS7)	RU000A1014N4	Sber CIB 	16:41	71,89 / 72,17 19,98 / 19,80	16:41	Sber CIB 
Россия, 26212 (ОФЗ-ПД, SU26212RMFS9)	RU000A0JTK38	Sber CIB 	16:41	72,64 / 72,85 19,74 / 19,58	16:31	ДВС  
Россия, 52002 (ОФЗ-ИН, SU52002RMFS1)	RU000A0ZYZ26	Премекс  	16:09	73,00 / 71,93 13,49 / 12,99	16:31	ДВС  



Активные / Планируемые

IPO SOKOLOV Июль 2025 - Сентябрь 2025	IPO РТК-ЦОД Сентябрь 2024 - Ноябрь 2024	IPO Джетленд Декабрь 2024
---	---	---

Завершённые с 2023 г.

IPO Ламбумиз 23.10.2024 - 30.10.2024 Цена 425 RUB Объем 802 млн RUB	IPO Озон Фармацевтика 11.10.2024 - 17.10.2024 Цена 35 RUB Объем 3 450 млн RUB	SPO ТГК-14 23.09.2024 - 07.10.2024 Цена 0,01 RUB Объем 1 500 млн RUB	IPO Группа Аренадата 24.09.2024 - 01.10.2024 Цена 95 RUB Объем 2 660 млн RUB
---	---	--	--



IPO/SPO Российского рынка

Вся информация
по рынку
IPO/SPO в России
в одном месте:

Планируемые/активные/
завершенные размещения
Индикаторы
Новости

Прогнозы по более чем
2000 акций российского и
мировых рынков

Экспертиза от ведущих
российских и международных
инвестиционных домов

Ежедневное обновление целевых
цен на основе рыночных условий
и факторов внешней экономики

Целевые цены акций

МКПАО Яндекс, акция обыкновенная
RU000A107T19, 1-01-16777-A, YDEX

[МКПАО Яндекс](#), страна — [Россия](#)

Прогнозы аналитиков

ИСТОЧНИК	ДАТА ПУБЛИКАЦИИ	ЦЕЛЕВАЯ ЦЕНА	ПРОГНОЗИРУЕМАЯ ДОХОДНОСТЬ, %
Компания БКС	12.11.2024	4 360 RUB	15,96

Календарь инвестора



Информация
по будущим
и прошедшим
событиям:

- Годовые и внеочередные собрания акционеров
- Собрания владельцев облигаций
- Заседания советов директоров и публикация отчетности
- Заседания ЦБ по ставкам
- Банкротства, отзыв и предоставление банковских лицензий

ТИП СОБЫТИЯ	РЕГИОН	СТРАНА	ОРГАНИЗАЦИЯ	ОТРАСЛЬ	ОПИСАНИЕ СОБЫТИЯ	СВЯЗАННЫЕ ИНДЕКСЫ	СТАТУС
13.11.2024							
Заседание ЦБ	Африка	Замбия	Банк Замбии		ставка увеличена до 14%	Замбия процентная ставка	Состоялось
Внеочередное собрание акционеров	СНГ	Россия	СДМ-Банк	Банки			Состоялось
Внеочередное собрание акционеров	Азия (искл. Японию)	Китай	COSCO Shipping Holdings	Водный транспорт			Состоялось
Совет директоров	СНГ	Россия	Интер РАО	Электроэнергетика			Состоялось
Совет директоров	СНГ	Россия	Пермэнергосбыт	Электроэнергетика			Состоялось
Совет директоров	СНГ	Россия	ЦППК	Железнодорожный транспорт			Состоялось
Публикация отчетности МСФО	Развитые рынки (искл. Европу)	Япония	Soiken Holdings	Медицинские услуги	фин. результаты за 1 кв. 2025 года		Планируется
Публикация отчетности МСФО	Развитые рынки (искл. Европу)	США	Cisco Systems	Телекоммуникационное оборудование	фин. результаты за 1 кв. 2025 года		Планируется
Публикация отчетности МСФО	Развитые рынки (искл. Европу)	Канада	Suncor Energy	Нефтегазовая отрасль	фин. результаты за 3 кв. 2024 года		Планируется

Международные базы данных

TIN коды

- Азия (искл. Японию) — **201**
- Африка — **5**
- Восточная Европа — **251**
- Западная Европа — **6403**
- Латинская Америка — **972**
- Развитые рынки (искл. Европу) — **5661**
- СНГ — **2 971**

Ковенанты

- Еврооблигаций — **14 551**
- Облигаций — **4738**

MIFID котировки

17 поставщиков

29 563 бумаги
с котировками

Цели размещения

- Облигаций — **84 515**
(DM, Латинская Америка, Россия, Индия, Тайланд, Малайзия, ЮАР, Турция)
- Еврооблигаций — **20 289**

Конвертируемые бумаги

6000 конвертируемых
бумаг в обращении

В том числе **3750**
на развивающихся рынках

1300+ эмиссионных
документов с условиями
конвертации

10+ покрываемых
параметров конвертации
по еврооблигациям
и большинству локальных
рынков

NOVEMBER 27, 2024

- 10:30 Upcoming Issue: Worldline
- 10:30 Upcoming Issue: SG Issuer (FR001400U1H2)
- 10:30 Upcoming Issue: SG Issuer (EUR 90 mln)
- 10:30 Upcoming Issue: SG Issuer (EUR 1.3 mln)
- 10:30 Upcoming Issue: SG Issuer (XS2928226773)
- 10:30 Upcoming Issue: SG Issuer (XS2928226690)
- 10:30 Upcoming Issue: SG Issuer (FRSG00015HS5)
- 10:30 Upcoming Issue: Morgan Stanley (FRIP00000ZP6)
- 10:30 Upcoming Issue: Morgan Stanley (FRIP00000Z82)



Новостные
сообщения
по планируемым
выпускам облигаций
на английском языке

Планируемые выпуски

Upcoming Issue: SG Issuer (EUR 90 mln)

November 27, 2024 [Cbonds](#)

SG Issuer
Country: France
Industry: Banks
Issuer Ratings (S&P/M/F): -/WD/-

Placement: 28.11.2024
Tenor: 13Y
Amount: EUR 90 000 000
ISIN: FR001400U2R9

Issuer — [SG Issuer](#)

Full name	SG Issuer
Registration country	Luxembourg
Industry	Banks

Кредитные и ESG рейтинги

На старанице
эмитента

На страницах
облигаций
и синдицированных
кредитов


В новом
разделе

Расширение покрытия:

- A.M. Best (США)
- Shanghai Brilliance Credit Rating & Investors Service (Китай)
- Demotech — статистическая рейтинговая организация
- Kroll Bond Rating Agency (США)
- Sustainalytics (принадлежит Morningstar)
- MSCI (США)

Регион — Азия (искл. Японию), Африка, Ближний Восток, Восточная Европа, Западная Европа, Латинская Америка, Развитые рынки (искл. Европу), СНГ ✕				Сектор — Корпоративный ✕			
Отрасль — Банки ✕							
Агентство — А.М. Best: Долгосрочный кредитный рейтинг эмитента (ICR), Рейтинг финансовой устойчивости (FSR), Shanghai Brilliance Credit Rating & Investors Service: Issuer Rating, Demotech: Financial Sta... ✕							
Организация	Страна	Сектор	Отрасль	Kroll Bond Rating Agency Senior Unsecured Debt (Local Currency)	Kroll Bond Rating Agency Subordinate Unsecured Debt (Local Currency)	MSCI Inc ESG Ratings	Sustainalytics ESG Risk Rating
1st Source	США	Корпоративный	Банки				High (30-40)
77 Bank	Япония	Корпоративный	Банки				Medium (20-30)
Aareal Bank	Германия	Корпоративный	Банки				Low (10-20)
ABANCA Corporacion Bancaria	Испания	Корпоративный	Банки				Negligible (0-10)
ABN AMRO	Нидерланды	Корпоративный	Банки			A	Low (10-20)
Abu Dhabi Commercial Bank	Объединенные Арабские Эмираты	Корпоративный	Банки			AA	Low (10-20)
Abu Dhabi Islamic Bank	Объединенные Арабские Эмираты	Корпоративный	Банки			AA	High (30-40)
Access Bank Plc	Нигерия	Корпоративный	Банки				Medium (20-30)
Achmea Bank NV	Нидерланды	Корпоративный	Банки				Medium (20-30)
ACNB	США	Корпоративный	Банки				High (30-40)





Паевые инвестиционные фонды (ПИФ)

> 6000
русских
ПИФ

- СЧА на акцию
(> 90 тыс. иностранных фондов)
- Сплиты ПИФ

Московская биржа T+	12,49 RUB СЧА на акцию	Открытые ПИФ (ОПИФ) Тип фонда	Облигации Объект инвестирования	Корпоративные Сектор
12,39 RUB 0,25 (2.092%)	Россия География	04.06.2019 Дата запуска	- Общий объем активов фонда	3.18 % Коэффициент общих расходов
- Бенчмарк	- Метод репликации	Брокеркредитсервис Провайдер	976,88 млн RUB Объем активов класса акций	Нет Выплата дивидендов
RU000A100EQ2 Тикер	- CFI	Минимальный порог входа	1 / 100 (27.09.2024) Сплит	RU000A100EQ2 RU000A100EQ2 ISIN

Поиск ETF & Funds

Сохраненные запросы

СПБ Биржа

Московская биржа

Акции США

Облигации топ-5 провайдеров

Драгоценные металлы

ВДО в долларах США

ESG

Тип фонда — Биржевые ПИФ (БПИФ), Открытые ПИФ (ОПИФ) ✕

Название / Тикер / ISIN

Тип фонда 2/6

Выбрать все

Сбросить все

Международные

☐ Exchange Traded Funds (ETF)

☐ Mutual Funds (MF)

Российские

☒ Биржевые ПИФ (БПИФ)

☒ Открытые ПИФ (ОПИФ)

☐ Закрытые ПИФ (ЗПИФ)

☐ Интервальные ПИФ (ИПИФ)

Биржа 0/83

География инвестирования 0/72

Доходность за 1 год, %
от до

Провайдер 0/1741

Валюта фонда 0/35

Выплата дивидендов 0/2

☐ Инверсный

☐ С леввериджем

Сохранить запрос

Очистить форму



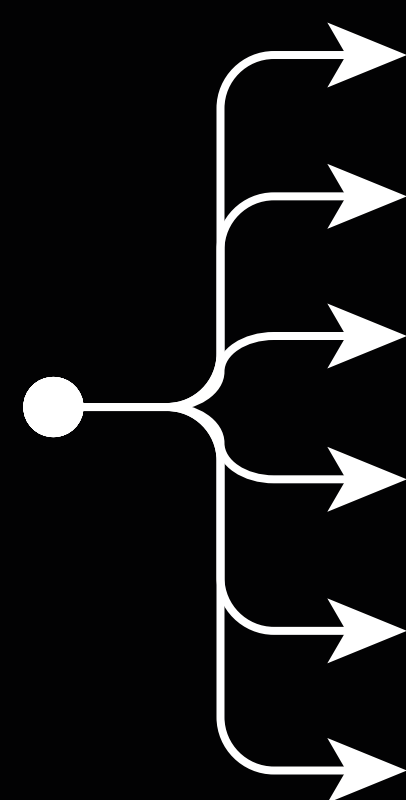
Котировки ПИФ с Московской биржи

> **570**
фондов

ETF & FUNDS	ТИКЕР Скрыть	ТИП ФОНДА Скрыть	ПРОВАЙДЕР Скрыть	КОЭФФИЦИЕНТ ОБЩИХ РАСХОДОВ, % Скрыть	БИРЖА Скрыть	ДАТА КОТИРОВОК Скрыть	LAST Скрыть	ЦЕНЫ Скрыть
2x Акции	RU000A109R27	Интервальные ПИФ (ИПИФ)	ВИМ Инвестиции		Московская биржа T+	13.11.2024	1 010,5	RUB
2x ОФЗ	RU000A108ZB2	Интервальные ПИФ (ИПИФ)	ВИМ Инвестиции		Московская биржа T+	13.11.2024	94 250	RUB
XXII век	RU000A0JP708	Закрытые ПИФ (ЗПИФ)	Брокеркредитсервис	5,1	Московская биржа T+	13.09.2024	338,6	RUB
А-Капитал Сбалансированный	RU000A0JR2K4	Открытые ПИФ (ОПИФ)	А-Капитал	5,05	Московская биржа T+	30.06.2014	984	RUB
АГАНА – Консервативный	RU000A0JNW48	Открытые ПИФ (ОПИФ)	АГАНА	4,48	Московская биржа T+	30.06.2014	160	RUB
АК БАРС - Перспектива	RU000A0JPZP8	Закрытые ПИФ (ЗПИФ)	АК БАРС КАПИТАЛ		Московская биржа T+	13.11.2024	6 640 000	RUB
АК БАРС – Фонд денежного рынка	RU000A0JPZQ6	Закрытые ПИФ (ЗПИФ)	АК БАРС КАПИТАЛ		Московская биржа T+	25.01.2016	28 800	RUB
АК БАРС – Цифровые лидеры	RU000A0F5GJ0	Открытые ПИФ (ОПИФ)	АК БАРС КАПИТАЛ	2,3	Московская биржа T+	30.06.2014	1 070	RUB
АКТИВО ДВАДЦАТЬ	RU000A1092L4	Закрытые ПИФ (ЗПИФ)	Альфа-Капитал	51,01	Московская биржа T+	13.11.2024	117 000	RUB
АКТИВНАЯ	RU000A0ZZAU6	Закрытые ПИФ (ЗПИФ)	АКЦЕНТ Управление активами		Московская биржа T+	13.11.2024	1 320	RUB
	RU000A0JQ797	Закрытые ПИФ (ЗПИФ)	Мегаполис-Инвест	17,9	Московская биржа T+	02.12.2020	5 330 000	RUB
		Биржевые ПИФ (БПИФ)	Атон-менеджмент	0,95	Московская биржа T+	13.11.2024	120	RUB
		Биржевые ПИФ (БПИФ)	Атон-менеджмент	0,95	Московская биржа T+	12.10.2022	31,7	RUB

end-of-day
данные

R7



- Дизайн
- Функции по акциям
- Функционал «по бумаге за период»
- Функционал «по бирже на дату»
- Функции по объемам и номиналам
- Функции по классификатору облигаций

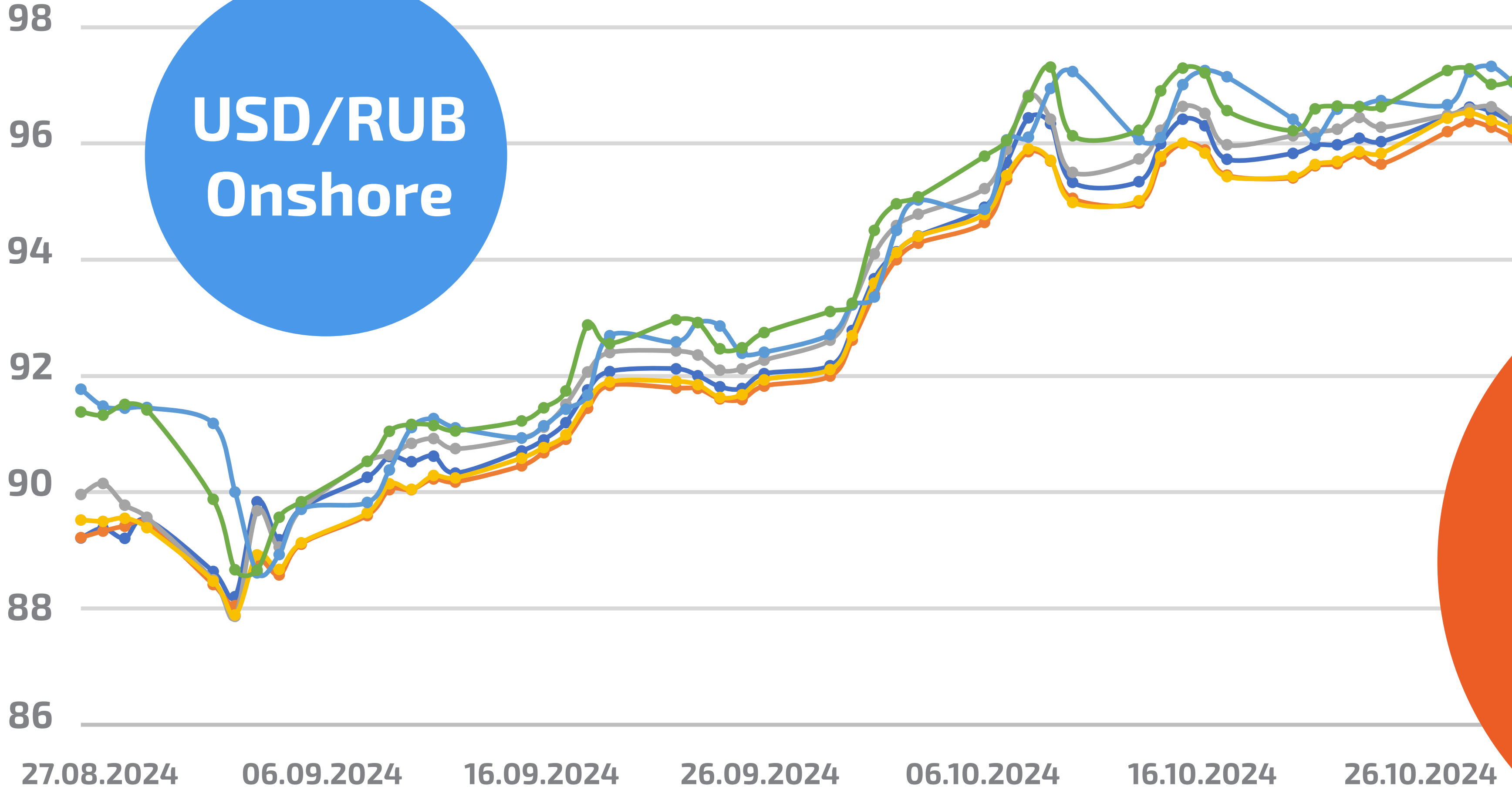
Надстройка
Cbonds
для R7 Офис



Cbonds																											
						Ячейки для ввода данных пользователем				поддержка: addin@cbonds.info																	
						Ячейки для получения данных формулами Cbonds																					
						Ячейки для расчета стандартными функциями P7 офис				Данный шаблон предназначен для работы с Надстройкой Cbonds для P7 Офис																	
Мой портфель																											
Дата расчета		20.03.2024														Длительность до погашения/оферты		Доля									
Курсы валют		ID индекса		Значение курса								Валюта		Доля		Менее года		16,08%									
Ручной ввод		Ручной ввод		CBONDS.IndexValue(B11:B13)				Стоимость в RUB				RUB		43,87%		1 год		40,26%									
CNY/RUB		75093		13,30				Портфель облигаций		91 712 909		CNY		27,65%		2-3 года		20,69%									
EUR/RUB		72375		105,03								USD		28,48%		более 3 лет		22,97%									
USD/RUB		40329		96,15																							
Облигации																											
Наименование		ISIN		Дата расчета		ID торговой площадки		Количество		Валюта		Дата погашения		Дата оферты Put		Дата оферты Call		Длительность до погашения/оферты, лет		Непогашенный номинал		НКД на дату расчета		Дата ближайшего купона		Сумма выплат по купону (в валюте выпуска)	
CBONDS.BondName(B18:B46)		Ручной ввод		Заполняется автоматически		Ручной ввод		Ручной ввод		CBONDS.Currency(B18:B46)		CBONDS.MaturityDate(B18:B46)		CBONDS.PutDate(B18:B46)		CBONDS.CallDate(B18:B46)		Расчет стандартными функциями		CBONDS.Outstanding FaceValue(B18:B46)		CBONDS.AC(B18:B46)		CBONDS.CouponDate(B18:B46)		Расчет стандартными функциями	
Банк ВТБ (ПАО), Б-1-287		RU000A104D69		20.03.2024		328		65 000		RUB		02.21.2025		Нет данных		Нет данных		1,48		1000,00		0,00		02.14.2024		0	
Газпромбанк, 001P-21P		RU000A104B46		20.03.2024		328		10 000		RUB		12.27.2031		07.02.2025		Нет данных		1,70		1000,00		16,31		12.27.2023		163 100	
Транснефть, БО-001P-08		RU000A0ZYDD9		20.03.2024		328		12 500		RUB		10.09.2025		Нет данных		Нет данных		1,93		1000,00		30,08		10.12.2023		376 000	
Банк ФК Открытие, БО-03 (бывш. БИНБАНК)		RU000A0JRZ74		20.03.2024		328		50 000		RUB		07.16.2025		Нет данных		Нет данных		1,88		1000,00		0,01		01.16.2024		500 000	
Сбербанк России, ИОС-BSK_FIX_MEM-5Y-001P-315R		RU000A102242		20.03.2024		328		75 000		RUB		09.22.2025		Нет данных		Нет данных		2,07		1000,00		0,30		09.22.2025		22 500	
Россети, 001P-06R		RU000A105559		20.03.2024		328		60 000		RUB		08.18.2032		08.31.2026		Нет данных		2,66		1000,00		0,00		11.29.2023		0	
Полус, ПБО-03		RU000A105VC5		20.03.2024		328		10 000		RUB		02.11.2028		Нет данных		Нет данных		3,66		1000,00		3,42		02.16.2024		34 200	
Вымпелком, 001P-02		RU000A105XE7		20.03.2024		328		2 000		RUB		12.11.2028		Нет данных		09.14.2028		3,98		1000,00		17,58		09.21.2023		35 160	
Газпром, БО-22		RU000A0ZZES2		20.03.2024		328		1 800		RUB		06.23.2048		07.29.2025		Нет данных		1,78		1000,00		7,99		01.23.2024		14 382	
РЖД, 001P-04R		RU000A0JXZB2		20.03.2024		328		15 000		RUB		07.29.2032		08.12.2025		Нет данных		1,82		1000,00		4,52		02.08.2024		67 800	
ГМК Норильский никель, БО-001P-01		RU000A100VQ6		20.03.2024		328		35 000		RUB		09.24.2024		Нет данных		Нет данных		1,02		1000,00		30,58		09.26.2023		1 070 300	
Ростелеком, 001P-01R		RU000A0JWTH2		20.03.2024		328		10 000		RUB		09.10.2026		09.17.2024		Нет данных		0,99		1000,00		33,40		09.14.2023		334 000	
МТС, 001P-24		RU000A105ZP8		20.03.2024		328		65 000		RUB		03.20.2025		Нет данных		Нет данных		1,44		1000,00		17,11		09.21.2023		1 112 150	
ДОМ.РФ, 001P-14P		RU000A105SE4		20.03.2024		328		10 000		RUB		07.29.2024		Нет данных		Нет данных		0,89		1000,00		7,03		01.29.2024		70 310	

Индикативный курс валюты

USD/RUB
Onshore



Для сделок
юридических лиц

USD/RUB
EUR/RUB

Для безналичных
расчетов
физических лиц

- USD/RUB (для юридических лиц)
- USD/RUB (для юридических лиц) — новая методология
- USD/RUB (Банк России)
- USD/RUB (безналичный расчет для физ. лиц)
- USD/RUB (безналичный расчет для физ. лиц) — новая методология
- USD/RUB TOM (NTPro Index)

- Расширено количество бенчмарков на картах рынка
- Возможность добавить линию тренда по эмиссиям
- Возможность построить карту рынка по спреду

Аналитический инструментарий сайта

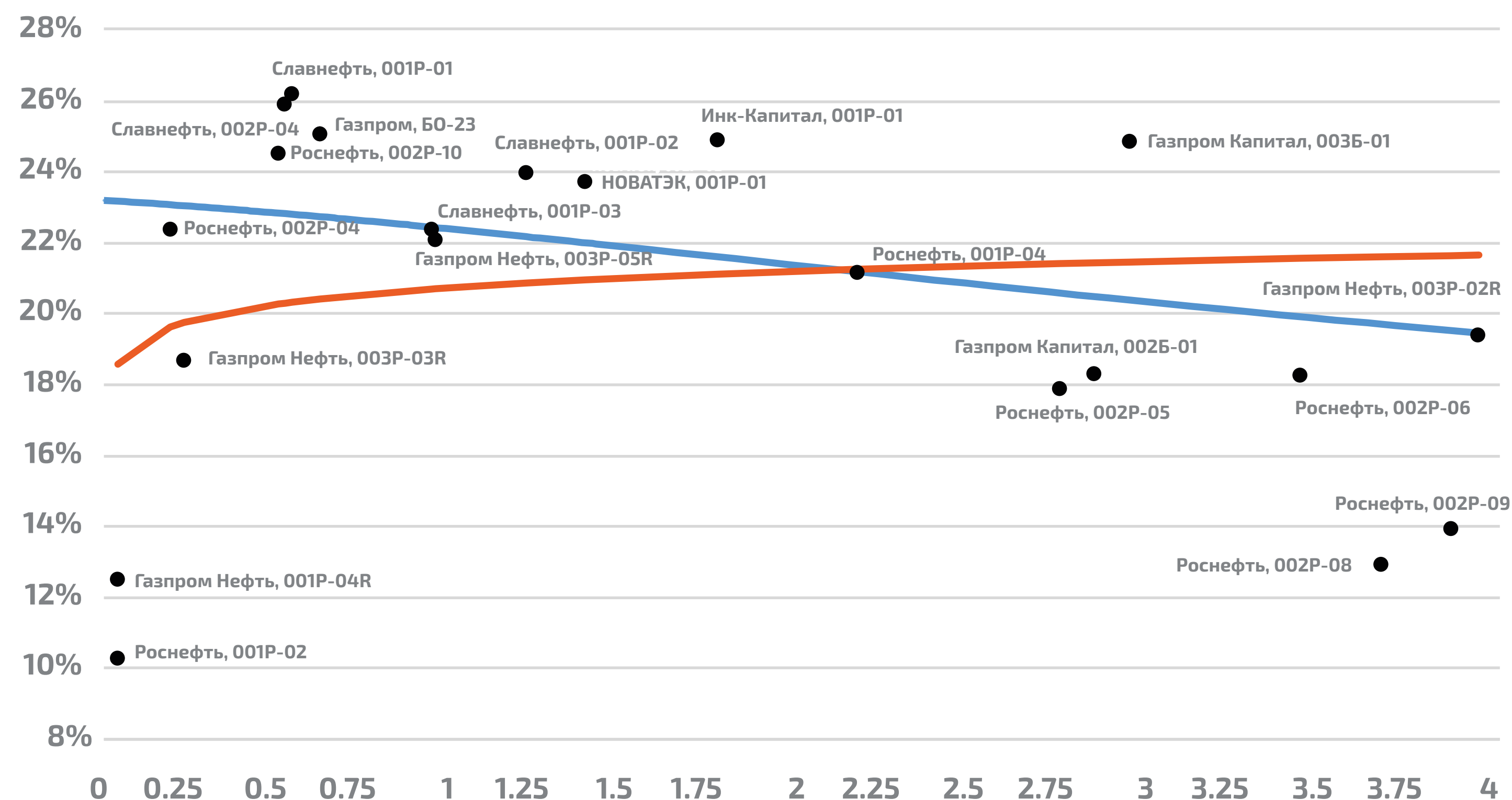
Коэффициенты ликвидности по всем еврооблигациям мира, начиная с 06.11.2024

Собственный расчет метрик по оборотам торгов для российских облигаций и еврооблигаций СНГ и США

Новая линейка корпоративных индексов Cbonds CBI

Индексы надбавки по первичным размещениям флоатеров России

Cbonds Valuation NEW




Cbonds

**единство
идей и людей!**



Заказать тестовый доступ:
pro@cbonds.info



Ждем вас на конференциях Cbonds:
<https://cbonds-congress.ru/events>