



СОЛИД
БРОКЕР

Управляем финансами **с**
1993 **года**



Основные критерии выборов организаторов

Регуляторные возможности

- ✓ Наличие брокерской и депозитарной лицензии
- ✓ Способность регистрировать займ

Инвесторская база

- ✓ Институциональная база
- ✓ Собственный Private
- ✓ Собственная розница с мобильным приложением

Торговая инфраструктура

- ✓ Наличие собственной торговой позиции
- ✓ Активность на вторичном рынке

Маркетинговая поддержка

- ✓ Прямой доступ к СМИ и аналитикам
- ✓ Организация roadshow
- ✓ Собственная IR-команда

Репутация и рыночный опыт

- ✓ Успешные кейсы
- ✓ Специализация
- ✓ Место в рейтингах

Финансовые условия

- ✓ Комиссия за организацию выпуска
- ✓ Андеррайтинг



Длительные размещения в 2024 году с результатом сбора менее 70% от анонсированного объема

Бумага	Отрасль	Длительность размещения	% размещения от анонсированного объема	Рейтинг эмитента	Тип ставки	Текущий купон, %	Периодичность выплаты купонов
Эмитент 1	Лизинг и аренда	125	8%	BB+	Фиксированная	15,5	4
Эмитент 1	Лизинг и аренда	85	13%	BB+	Фиксированная	18	12
Эмитент 1	Лизинг и аренда	78	42%	BB+	Плавающая	КС + 5,5	12
Эмитент 2	Лизинг и аренда	364	62%	-	Фиксированная	17	12
Эмитент 3	Лизинг и аренда	180	70%	BBB-	Фиксированная	18	12
Эмитент 4	Лизинг и аренда	180	12%	BB	Фиксированная	18,75	12
Эмитент 5	Лизинг и аренда	118	27%	BB	Фиксированная	19,25	12
Эмитент 6	Лизинг и аренда	31	18%	BB-	Фиксированная	24,5	12
Эмитент 7	Микрофинансирование	28	15%	-	Фиксированная	22,5	4
Эмитент 8	Микрофинансирование	133	38%	BB+	Фиксированная	22	12
Эмитент 9	Микрофинансирование	153	33%	-	Фиксированная	15,5	4
Эмитент 9	Микрофинансирование	244	53%	-	Фиксированная	17,5	4
Эмитент 9	Микрофинансирование	280	35%	-	Фиксированная	12	4
Эмитент 10	Оборудование и услуги для добычи нефти и газа	98	66%	A-	Фиксированная	15,85	12
Эмитент 11	Оптовая торговля	31	31%	BB-	Фиксированная	26,25	4
Эмитент 12	Оптовая торговля	180	43%	BB	Плавающая	КС + 3	12
Эмитент 13	Оптовая торговля	358	56%	B+	Фиксированная	26	12
Эмитент 14	Оптовая торговля	350	41%	BB-	Плавающая	КС + 6,5	12
Эмитент 15	Прочее машиностроение и приборостроение	180	47%	BB-	Фиксированная	16	4
Эмитент 16	Специализированная розничная торговля	404	28%	-	Фиксированная	17	4
Эмитент 17	Строительство зданий	56	18%	BB	Фиксированная	24	4
Эмитент 18	Строительство зданий	60	60%	BBB-	Фиксированная	15	4
Эмитент 19	Строительство зданий	70	62%	BBB	Фиксированная	17,6	12

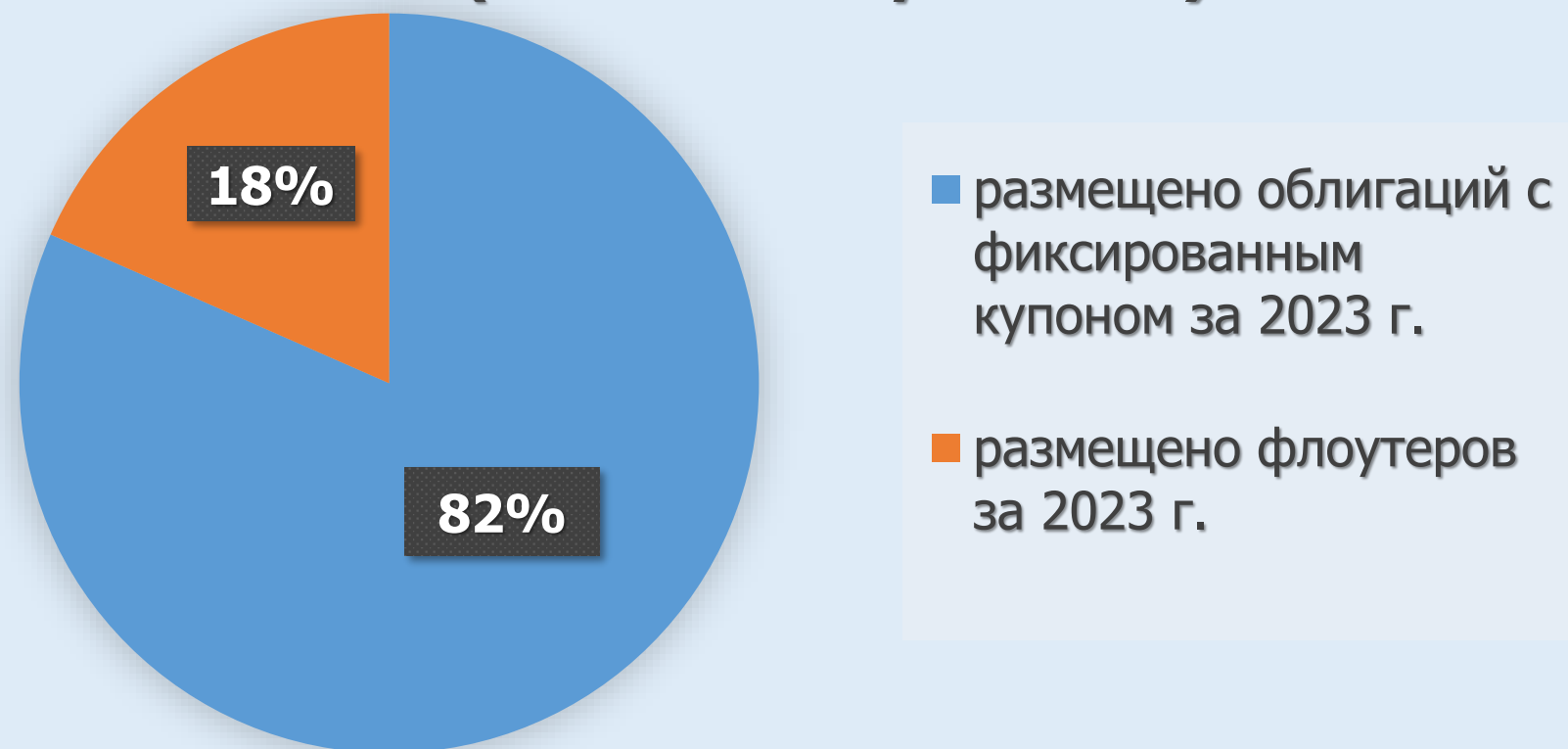


Сектора под давлением

- Лизинговые компании
- Микрофинансовые организации (МФО)
- Строительство и девелопмент

Сравнение размещений 2024 с 2023 г.

Доля размещений по типу ставки за 2023 г.
(по количеству эмиссий)



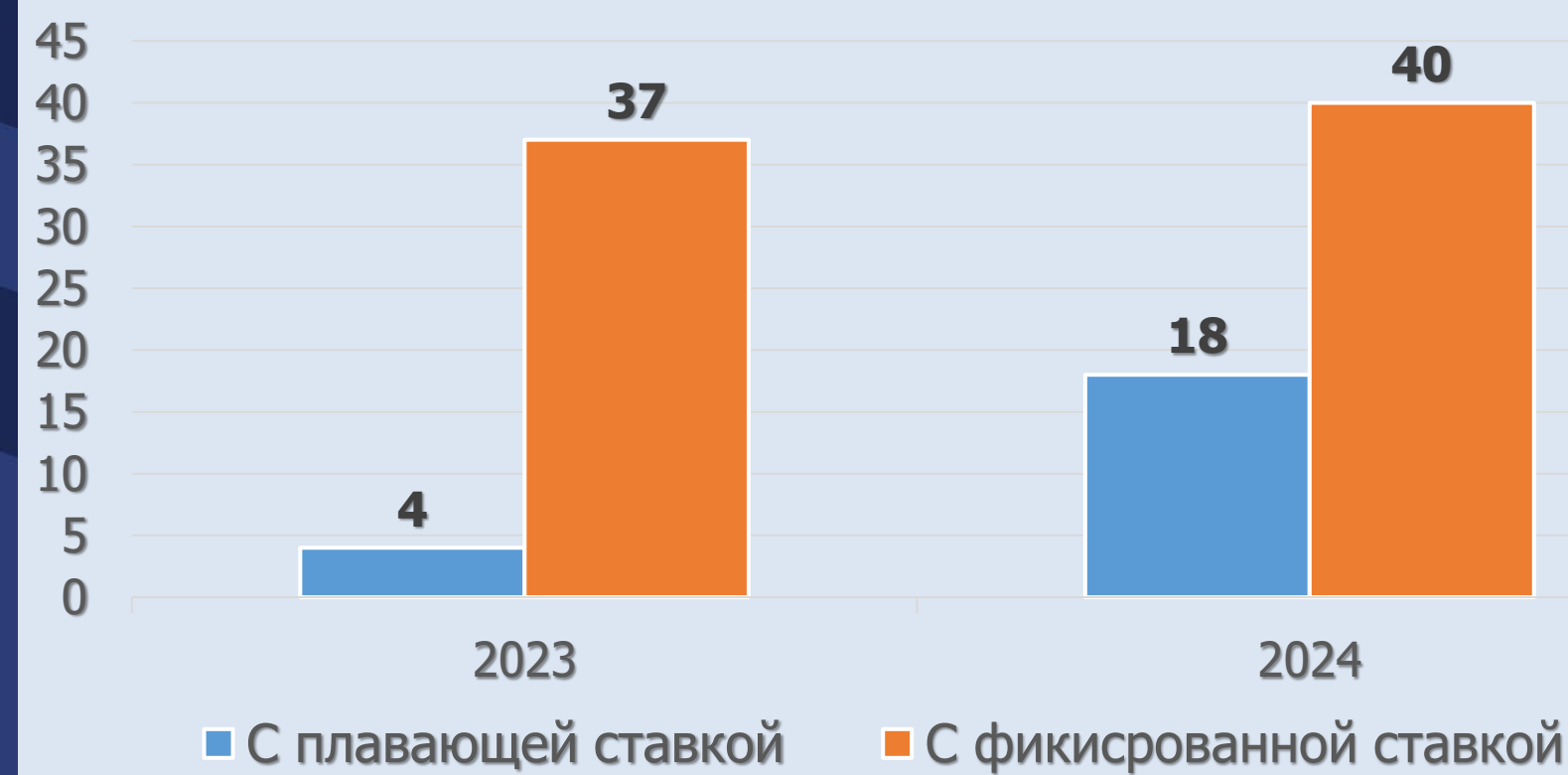
Доля размещений по типу ставки с начала 2024 г. (по количеству эмиссий)



Объем размещений



Наличие Call оферты

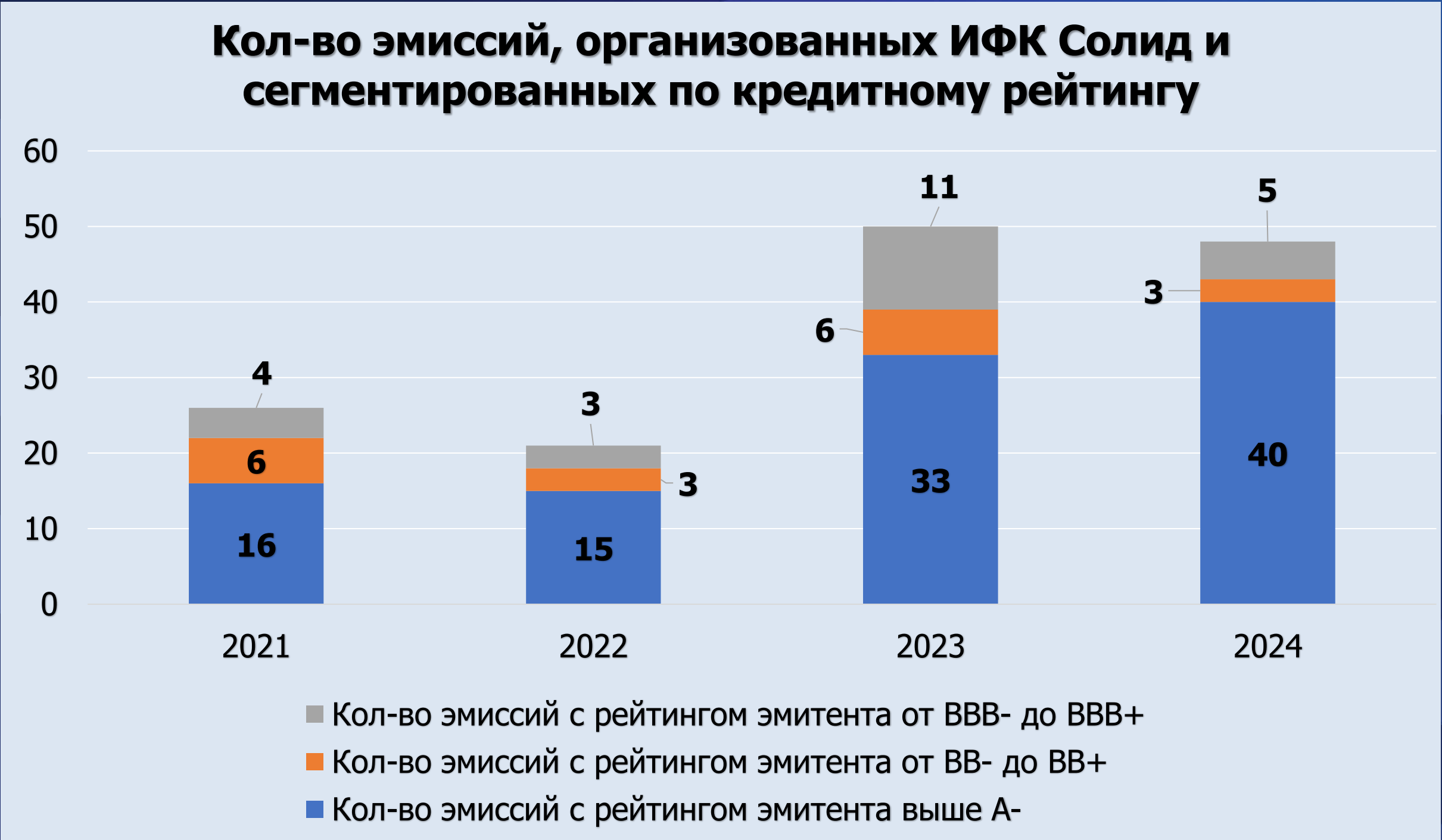




Итоги деятельности ИФК Солид

06

Рэнкинг организаторов облигаций России		
Год	Тип выпусков	Место в рэнкинге
2023	High-Yield	11
1Пг 2024	High-Yield	1
2024	High-Yield	4
2023	Рыночные	19
1Пг 2024	Рыночные	15
2024	Рыночные	14





Открыты для сотрудничества,
готовы к решениям новых
задач



Россия, Москва, Хорошевское шоссе, д.32А



8 (800) 250-70-10 | 8 (495) 228-70-10 | 8 (499) 705-80-10



solid@solidbroker.ru



www.solidbroker.ru