



# **Cbonds: Конференция IPO**

**27 февраля 2025 г.**

## Крупнейший игрок на масштабном рынке с потенциалом дальнейшей консолидации



**#1**

Игрок по размеру  
выручки в 2023 г.



**~10%**

Доля Компании на  
целевом рынке<sup>(1)</sup>,  
2023 г.



**8,3**  
млрд руб.

EBITDA  
6м'24 LTM<sup>(3)</sup>

22%  
СГТР'21-23




**47,8**  
млрд руб.

Выручка  
6м'24 LTM<sup>(3)</sup>

## Стратегия роста, совмещающая органический рост и поглощение других игроков

M&A  
**7**

Количество сделок  
M&A с 2017 года



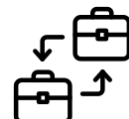
**10x**

Рост выручки  
с 2010 г. по 2023 г.



**>30** тыс.

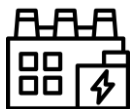
SKU  
в каталоге



**>45** тыс.

Кол-во  
клиентов

## Современные диверсифицированные производственные мощности



**11**

Производственных  
площадок



**>350**

млн изделий

Объем выпуска на  
русских заводах в год



**>50%**

Доля локализованной  
продукции



## Выпуск облигаций с привлекательной текущей доходностью



**2**

млрд руб.

Выпуск облигаций  
в обращении



**~30%**

Средняя доля  
розничного спроса

**Expert  
ruA-**

Кредитный рейтинг

# КЛЮЧЕВЫЕ ВЕХИ РАЗВИТИЯ БИЗНЕСА

## Наша стратегия роста

1

Развитие комплексных предложений для заказчиков

2

Цифровизация на всех уровнях

3

Развитие единой системы логистики и складов

4

Развитие работы с партнерами и создание кадрового резерва

5

Локализация продукции и модернизация производств

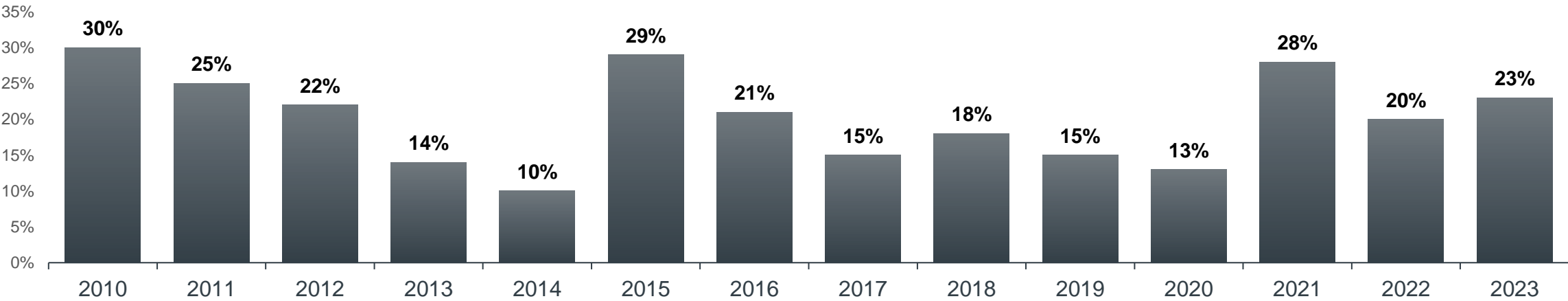


# ФИНАНСОВЫЕ РЕЗУЛЬТАТЫ



ПОКАЗАТЕЛЬ млн руб.	2022	2023	6M2023	6M2024	Изм, %
ВЫРУЧКА	35 772	44 706	19 382	22 507	+16%
EBITDA	4 611	5 514	3 502	6 302	+80%
ЧИСТАЯ ПРИБЫЛЬ	2 377	2 813	2 005	3 981	+98%
ЧИСТЫЙ ДОЛГ	6 477	11 317	7 224	13 556	+72%
ЧИСТЫЙ ДОЛГ/EBITDA	1,40X	2,05X	2,05X	2,15X	+0,1X

ТЕМПЫ РОСТА БИЗНЕСА, %





**ВКЛЮЧАЕМСЯ В ЖИЗНЬ!**