

Краудлендинг

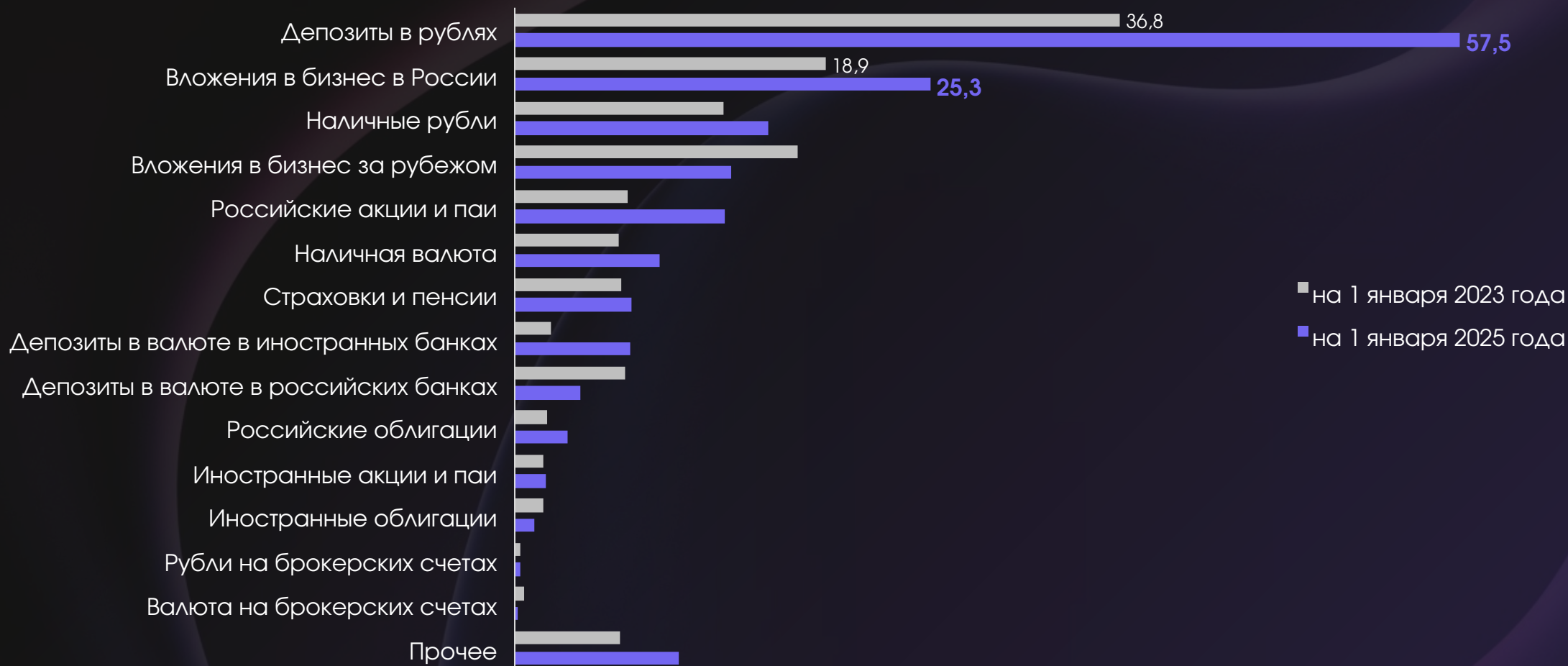
как альтернативное инвестирование в эпоху перемен

lender-invest.ru



как адаптировать инвестиции к новым экономическим реалиям
с возможностью защитить и сохранить капитал

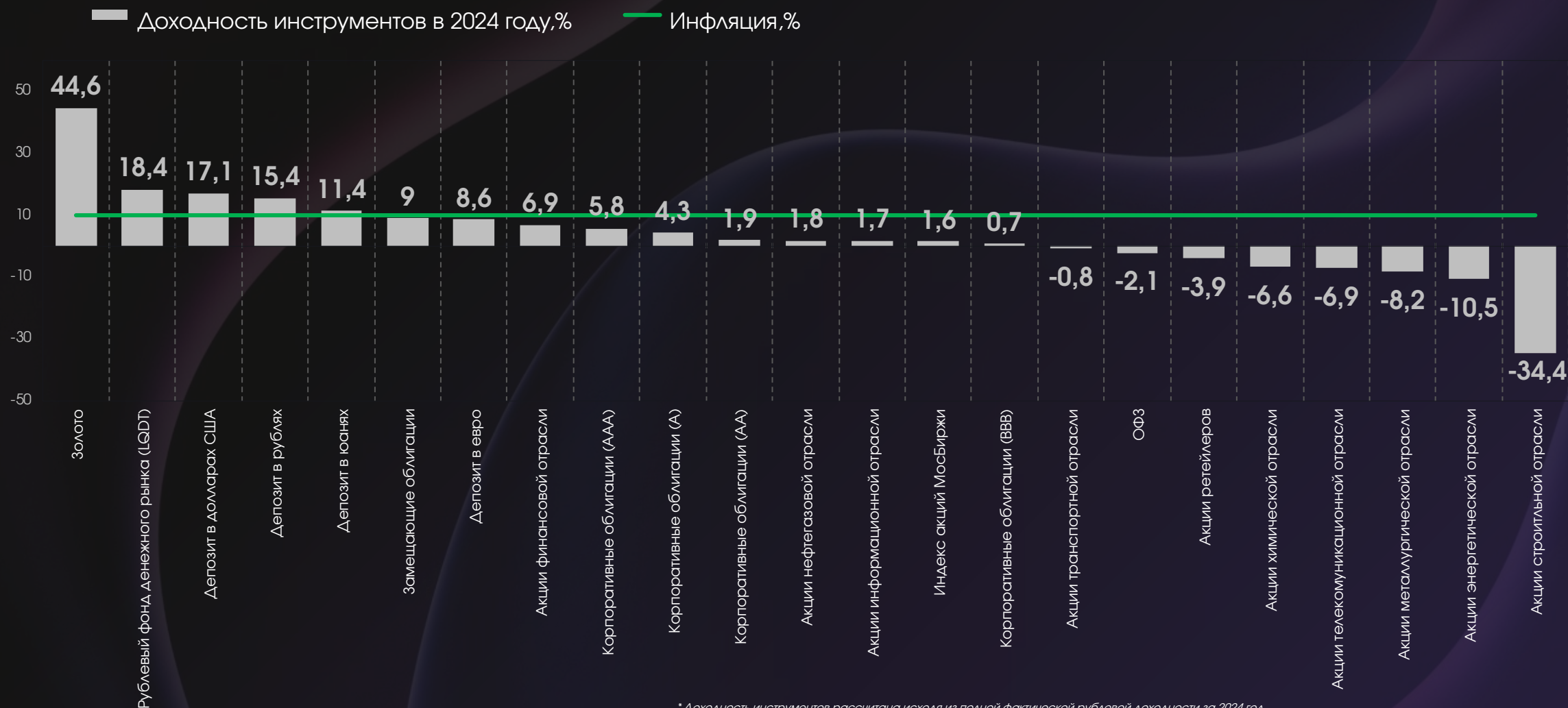
Структурные изменения на российском финансовом рынке за последние 2 года. Причины смещения в сторону альтернативных инвестиций



По данным Forbes, трлн руб.

Доходность* вложений в инструменты Российского финансового рынка в 2024 году

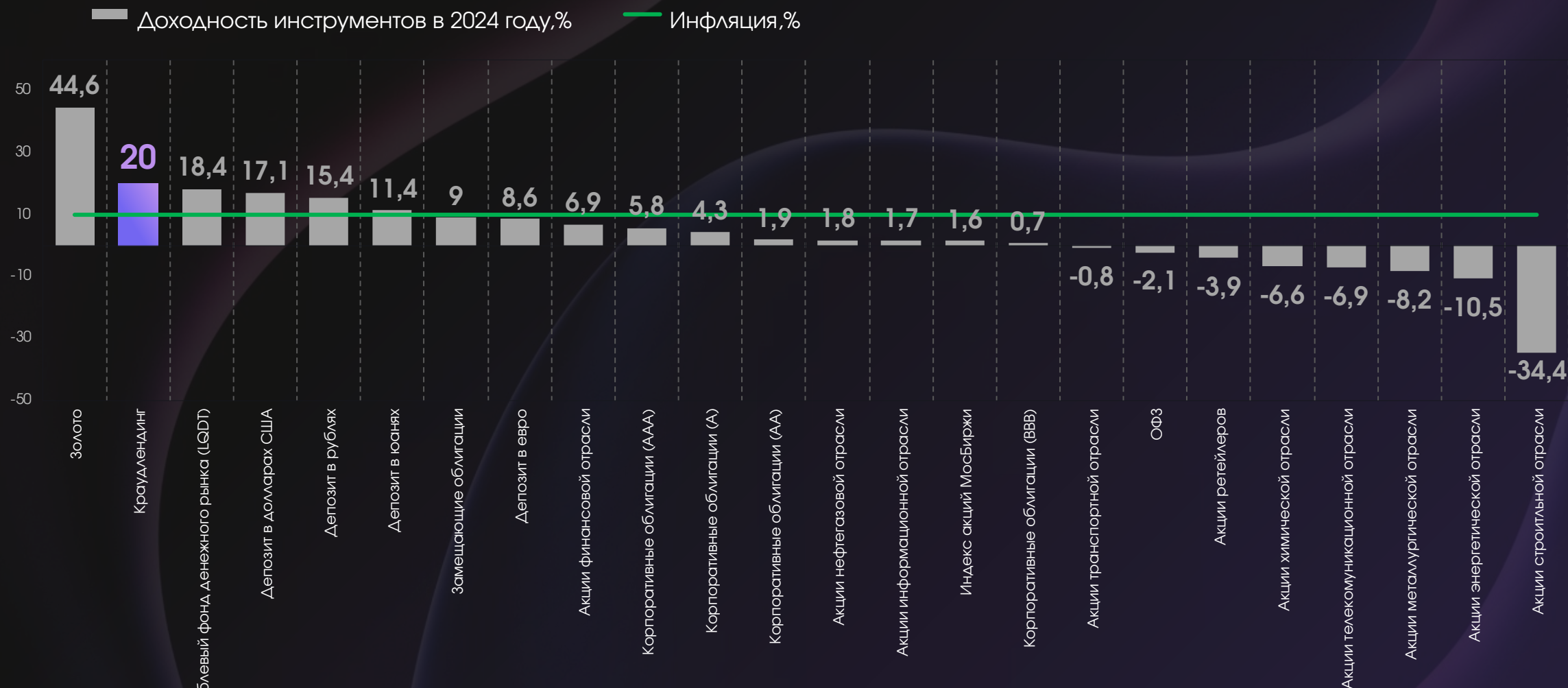
Lender
invest



* Доходность инструментов рассчитана исходя из полной фактической рублевой доходности за 2024 год.
В расчете инструментов, номинированных в иностранных валютах, учтено изменение обменного курса рубля относительно соответствующей валюты в 2024 году.
Источники: ПАО Московская Биржа, Росстат, форма отчетности 0409129, расчеты Банка России, Cbonds, Investing.com

Доходность* вложений в инструменты Российского финансового рынка в 2024 году

Lender
invest



* Доходность инструментов рассчитана исходя из полной фактической рублевой доходности за 2024 год.
В расчете инструментов, номинированных в иностранных валютах, учтено изменение обменного курса рубля относительно соответствующей валюты в 2024 году.
Источники: ПАО Московская Биржа, Росстат, форма отчетности 0409129, расчеты Банка России, Cbonds, Investing.com

Плюсы и минусы инвестирования в краудлендинг

Lender
invest

Доходность

Средняя ставка
29,1% годовых

Ликвидность

Наличие
вторичного рынка

Риски

Дефолт

Причины интереса к альтернативным инвестициям

Высокая волатильность фондового рынка

неустойчивость традиционных финансовых рынков, вызванная геополитическими рисками, инфляцией и другими макроэкономическими факторами

Инфляционные риски

относительно невысокая доходность инструментов фондового рынка за 2024 год с учетом растущей инфляции

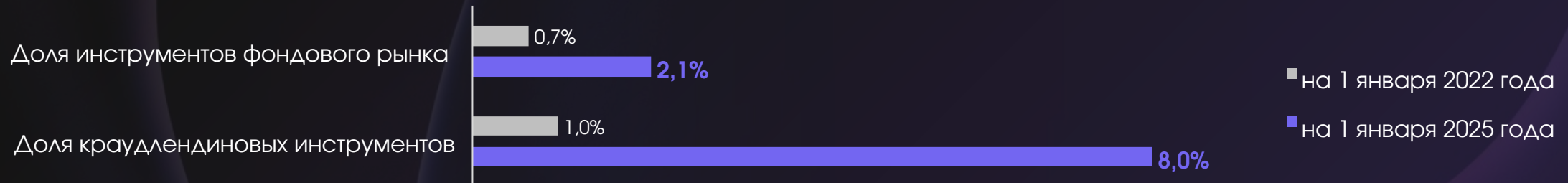
Диверсификация портфеля

альтернативные инвестиции снижают зависимость от традиционных активов

Увеличение доступности

благодаря развитию финтех-платформ и краудлендинга, многие альтернативные активы стали доступны широкому кругу частных инвесторов

Структурные изменения в портфелях



Статистика рынка краудлендинга

Динамика рынка краудлендинга, объемы инвестиций, млн руб.



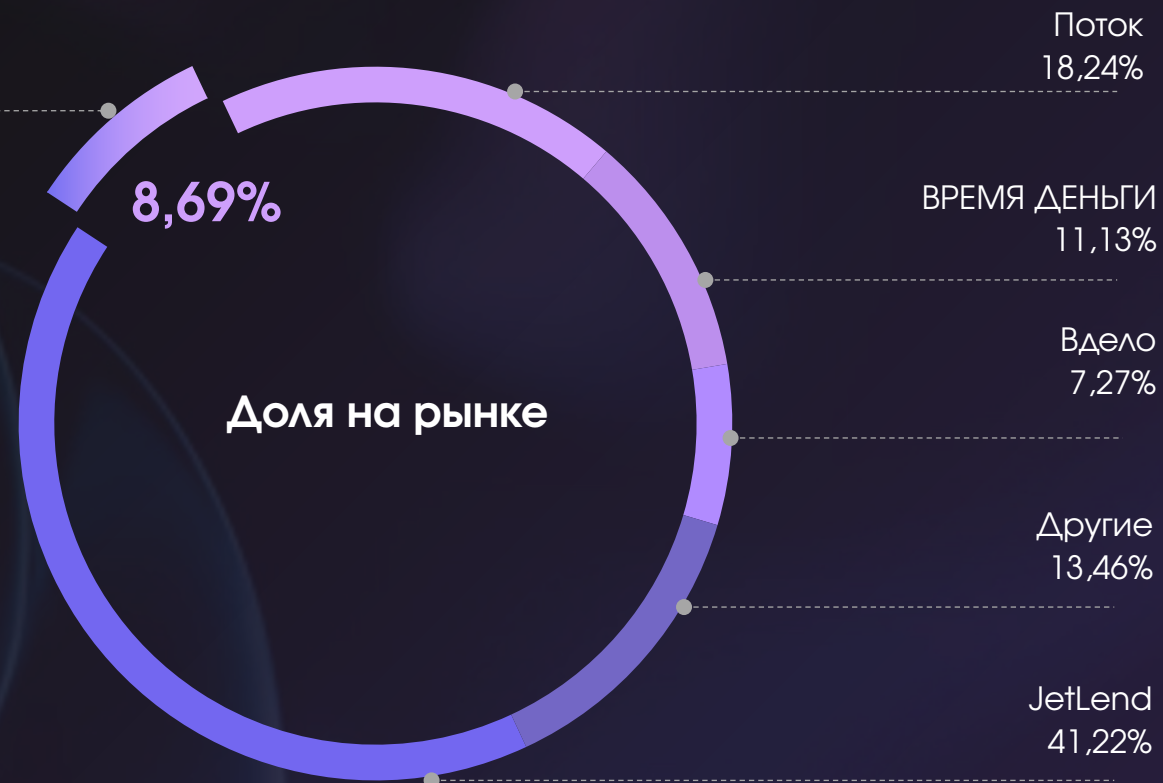
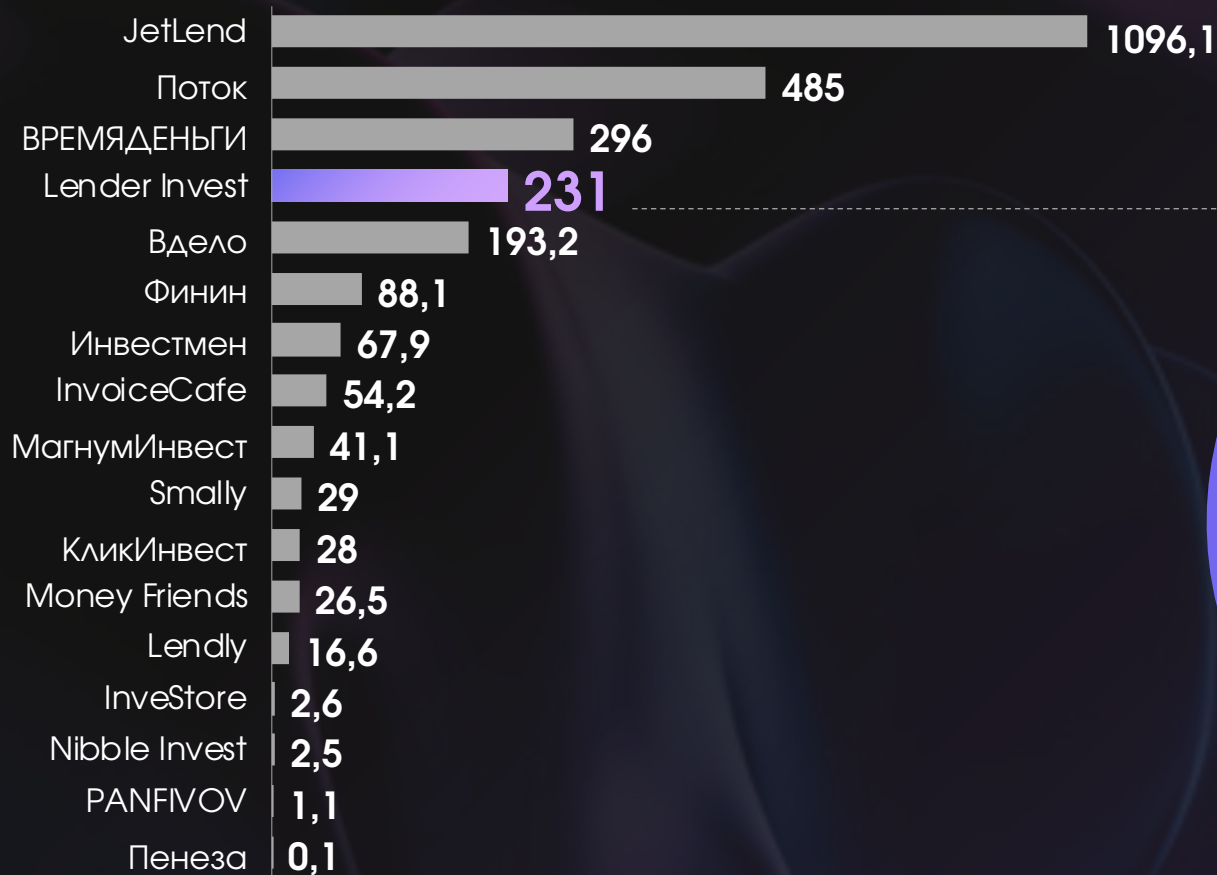
Структура данных отражает две важные тенденции:

1. Ежегодный прирост объема инвестиций;
2. Спрос на альтернативное инвестирование.

Среднемесечные показатели краудлендинговых платформ, доля рынка Lender Invest

Lender
invest

Профинансировано на сумму, млн руб.



Текущие показатели Lender Invest, 2024

Lender
invest

Портфель Lender Invest, млн руб.

Рост портфеля

Рост процентов по портфелю



700,9 млн руб.
портфель на 31.12.2024

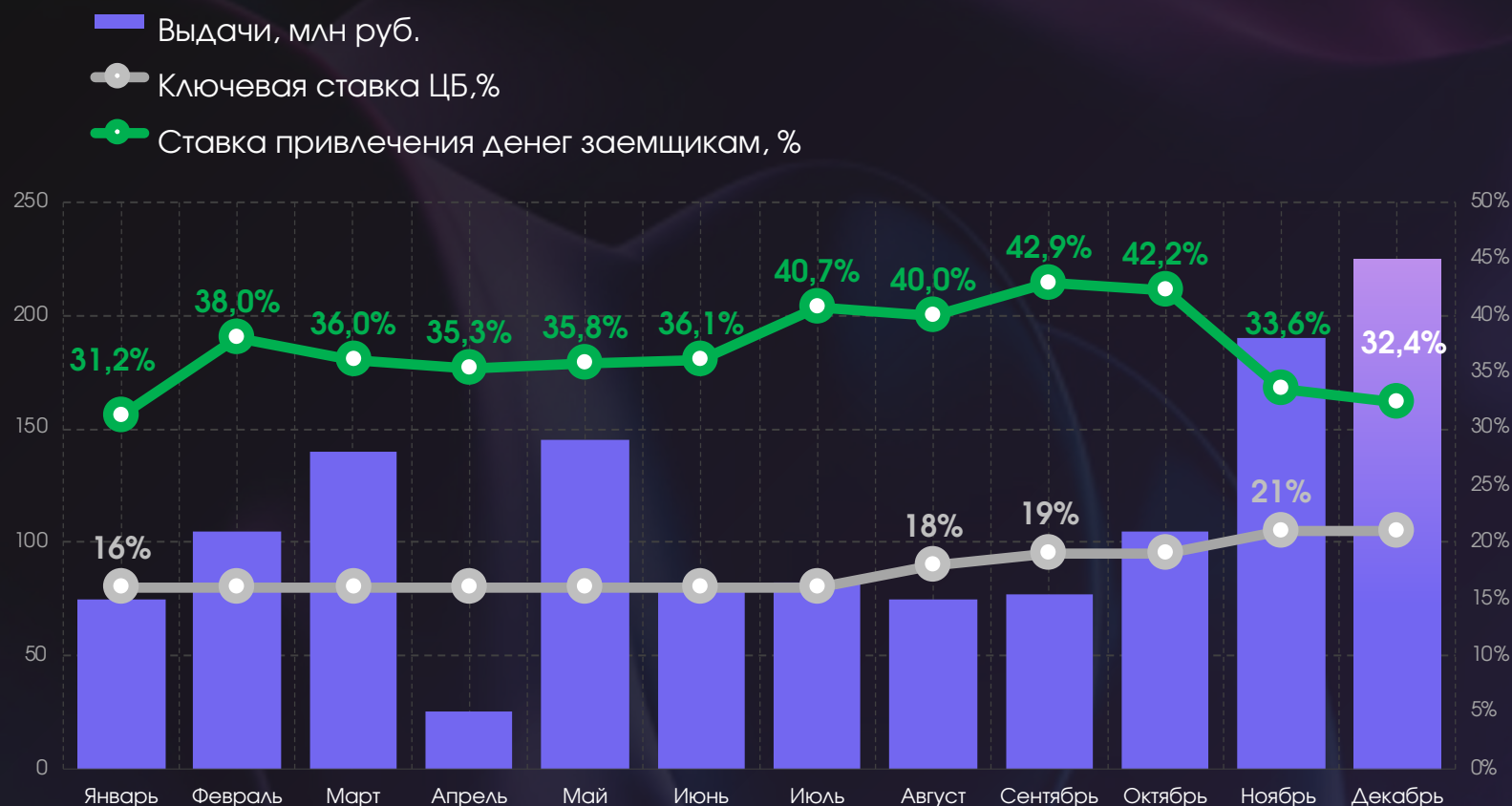
113,4 млн руб.
выплачено процентов
инвесторам за 2024 год

873 млн руб.
ПОГАШЕНО ЗАЙМОВ

Текущие показатели Lender Invest, 2024

Lender
invest

Объем выдачи займов в месяц, 2024 год



361

КОЛИЧЕСТВО
ВЫДАННЫХ ЗАЙМОВ

186

КОЛИЧЕСТВО ЗАЁМЩИКОВ

1,4 млрд руб.

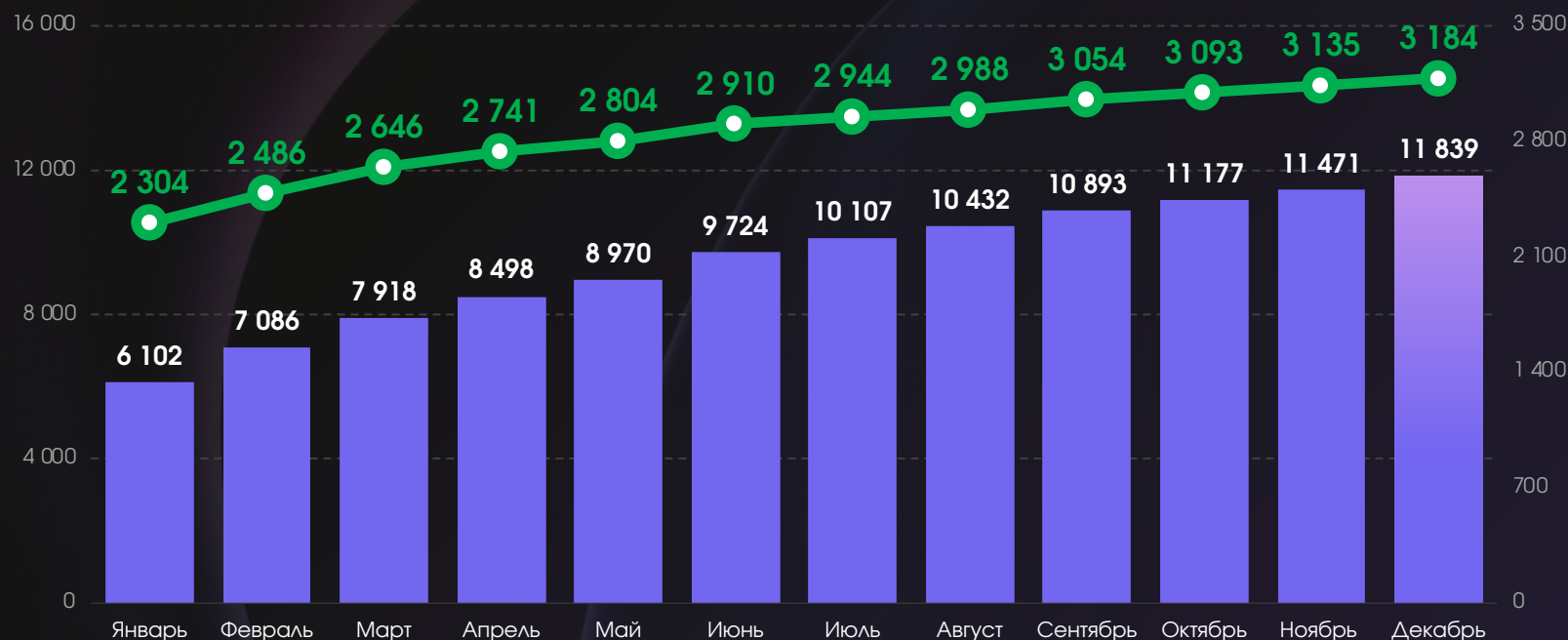
ВЫДАНО ЗАЙМОВ

Текущие показатели Lender Invest, 2024



Динамика роста количества инвесторов

- Количество зарегистрированных инвесторов
- Количество инвесторов, совершивших одну и более сделок



5 757

НОВЫХ ИНВЕСТОРОВ
за 2024 год

+100%

рост базы за 2024 год

+148%

рост базы
АКТИВНЫХ ИНВЕСТОРОВ

Инструменты снижения рисков, как защитить капитал?

Компания	Объем инвест портфеля на 30.06.2024, тыс. руб.	Объем инвест портфеля на 31.12.2023, тыс. руб.	Объем инвест портфеля на 30.06.2023, тыс. руб.	Средняя величина доходности инвестиционно го портфеля, %	NPL 90+ на 30.06.2024, тыс. руб.	Средний уровень дефолта за все время, %
JetLend	10 047 908	8 199 719	4 246 656	22%	484 503	2,00%
ООО «Вдело»	1 667 649	1 526 662	1 290 032	8%	312 639	3,00%
Lender Invest	428 553	334 338	92 508	30%	22 580	0,48%
ООО «МагнумИнвест»	372 410	195 711	163 025	20%	0	0,00%
ООО «ИНВЕСТМЕН»	322 144	246 573	134 103	8%	43 406	4,00%
ООО «Мани Френдс	270 846	293 006	313 855	NA	15 029	6,00%
ООО ФИНИН-К	146 223	129 131	100 556	31%	30 424	2,85%

Результаты стратегии «Защита Капитала»

Lender
invest



100 тыс. руб.

МИНИМАЛЬНАЯ СУММА
ВЛОЖЕНИЙ

27% ГОДОВЫХ

СРЕДНЯЯ СТАВКА
ПО СТРАТЕГИИ

от **3** мес. до **2** лет

СРОК ИНВЕСТИЦИЙ

СЕЙЧАС САМОЕ ВРЕМЯ ВКЛЮЧИТЬ КРАУДЛЕНДИНГ В СВОЙ ИНВЕСТИЦИОННЫЙ ПОРТФЕЛЬ. ВОТ КАК ЭТО СДЕЛАТЬ:

Lender
invest

Изучите платформы

Выбирайте лицензированные площадки с историей надёжности (например, Lender Invest или локальные аналоги)

Диверсифицируйте

Распределяйте средства между займами, внебиржевыми облигациями, Pre-IPO

Стартуйте с малого

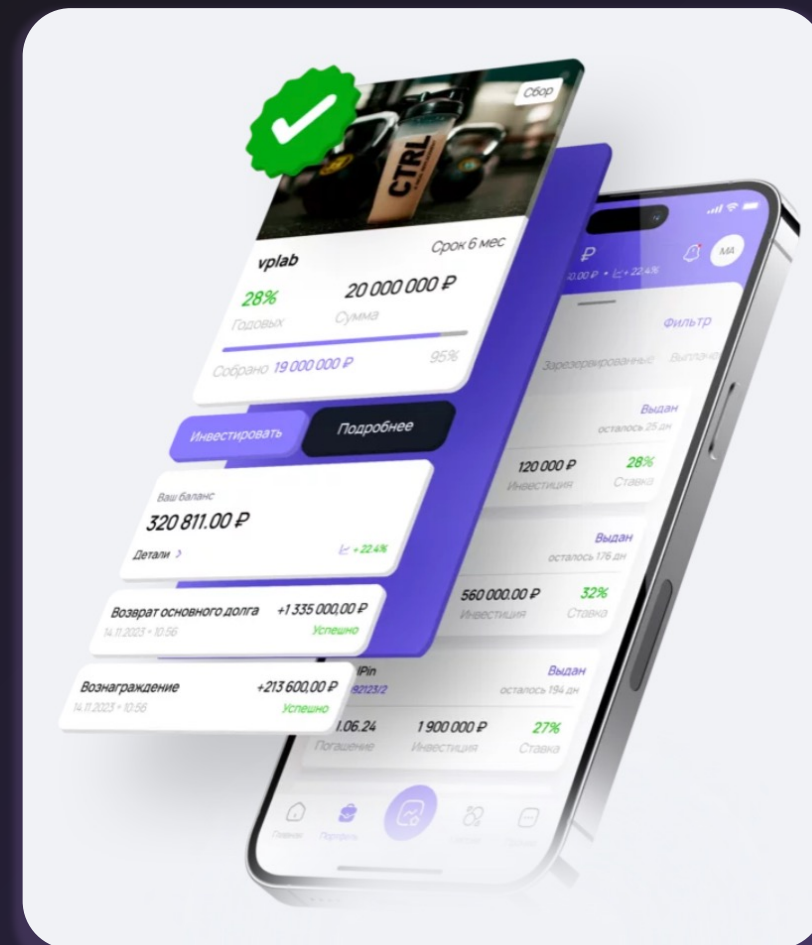
Начните с пробных инвестиций, чтобы понять механику. Участвуйте в проектах с защитой капитала, чтобы исключить риски дефолта (например стратегия «Защита капитала» от Lender Invest)

Реинвестируйте проценты

Используйте сложный рост для увеличения дохода

ДЕЙСТВУЙТЕ

Будущее принадлежит тем, кто инвестирует в инновации!



Вопросы и сотрудничество Lender-Invest

Lender
invest

Галина Сорокина

исполнительный директор
инвестиционной платформы,
Lender-Invest

+7 909 441 27 07



Елена Богданова

руководитель Департамента
по работе с инвесторами,
Lender-Invest

+7 999 645 91 23

