



«Золотые»
ПИФ

«Золотые»
облигации

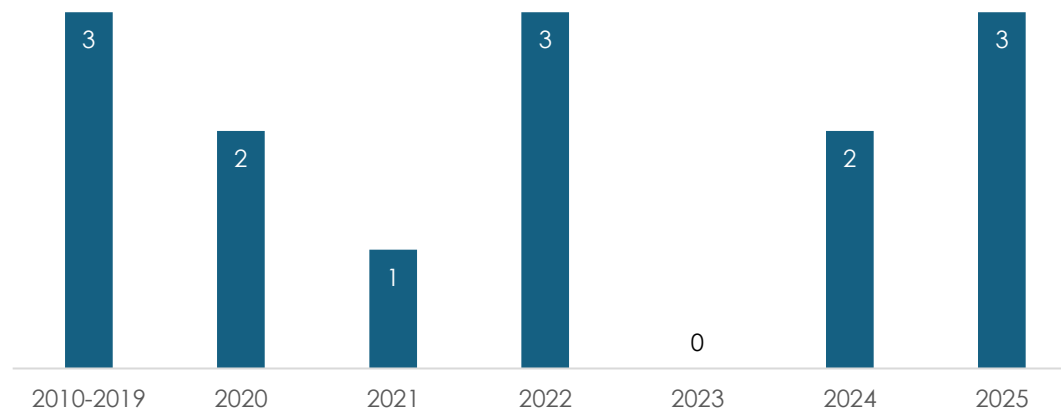
«Золотые»
ЦФА

Бударин Александр
Руководитель отдела
долговых рынков РФ и СНГ



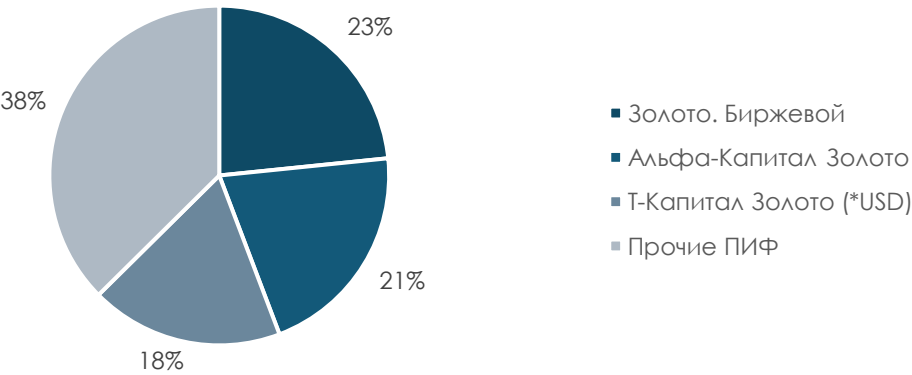
14

открытых и биржевых ПИФ
на драгоценные металлы



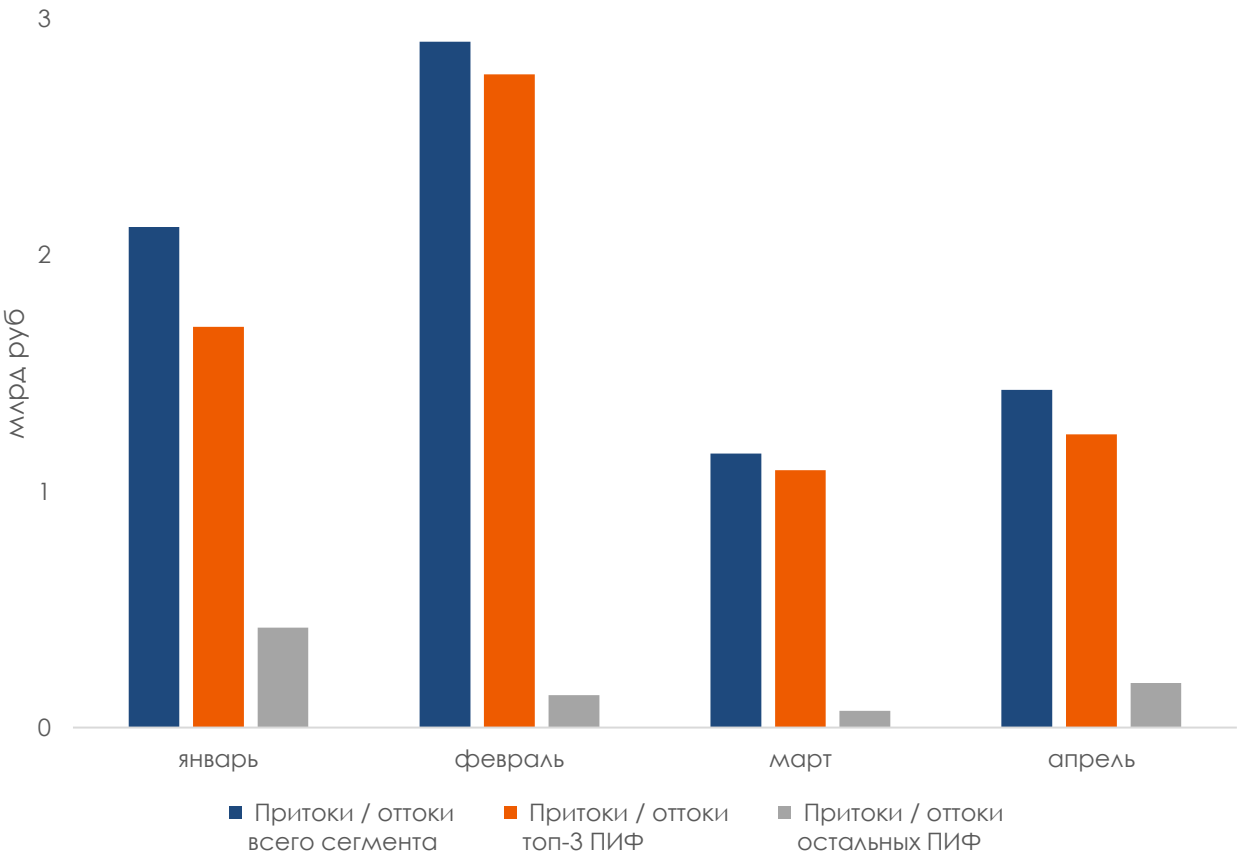
ПИФ	УК	Дата окончания размещения	Структура фонда на 30.03.2025
Золото. Биржевой	ВИМ Инвестиции	04.06.2020	Золото – 90.96%
Альфа-Капитал Золото	Альфа-Капитал	17.12.2021	Золото – 99.49%
Т-Капитал Золото (*USD)	Т-Капитал	21.08.2020	Золото – 100%
Райффайзен - Золото	Райффайзен Капитал	28.11.2011	Золото – 99.57%
Первая - Фонд Доступное золото	Первая	01.09.2022	Золото – 99.96%
РБ - Золотой стандарт	Эра Инвестиций	27.06.2022	Золото – 99.76%
Фонд Золота	AAA Управление Капиталом	11.10.2022	Золото – 99.97%
ТКБ Инвестмент Партнерс - Золото	ТКБ Инвестмент Партнерс	21.02.2011	Золото – 61.3% ПИФ "Золото. Биржевой" – 35.39% Южуралзолото ГК – 2.84%
БКС Драгоценные Металлы	Брокеркредитсервис	19.04.2013	Золото – 96.51%
А-Капитал Золото	А-Капитал	27.02.2024	Золото – 96.52%
Альфа-Капитал Платина - Палладий	Альфа-Капитал	21.02.2025	Платина – 50.33% Палладий – 49.04%
МКБ Фонд Золото	МКБ Инвестиции	05.03.2025	Золото – 89.78%
ПСБ – Золотой рынок	Промсвязь	14.04.2025	
ДОХОДЪ. Золото	ДОХОДЪ	04.12.2024	Золото – 98.89%

Рынок по СЧА



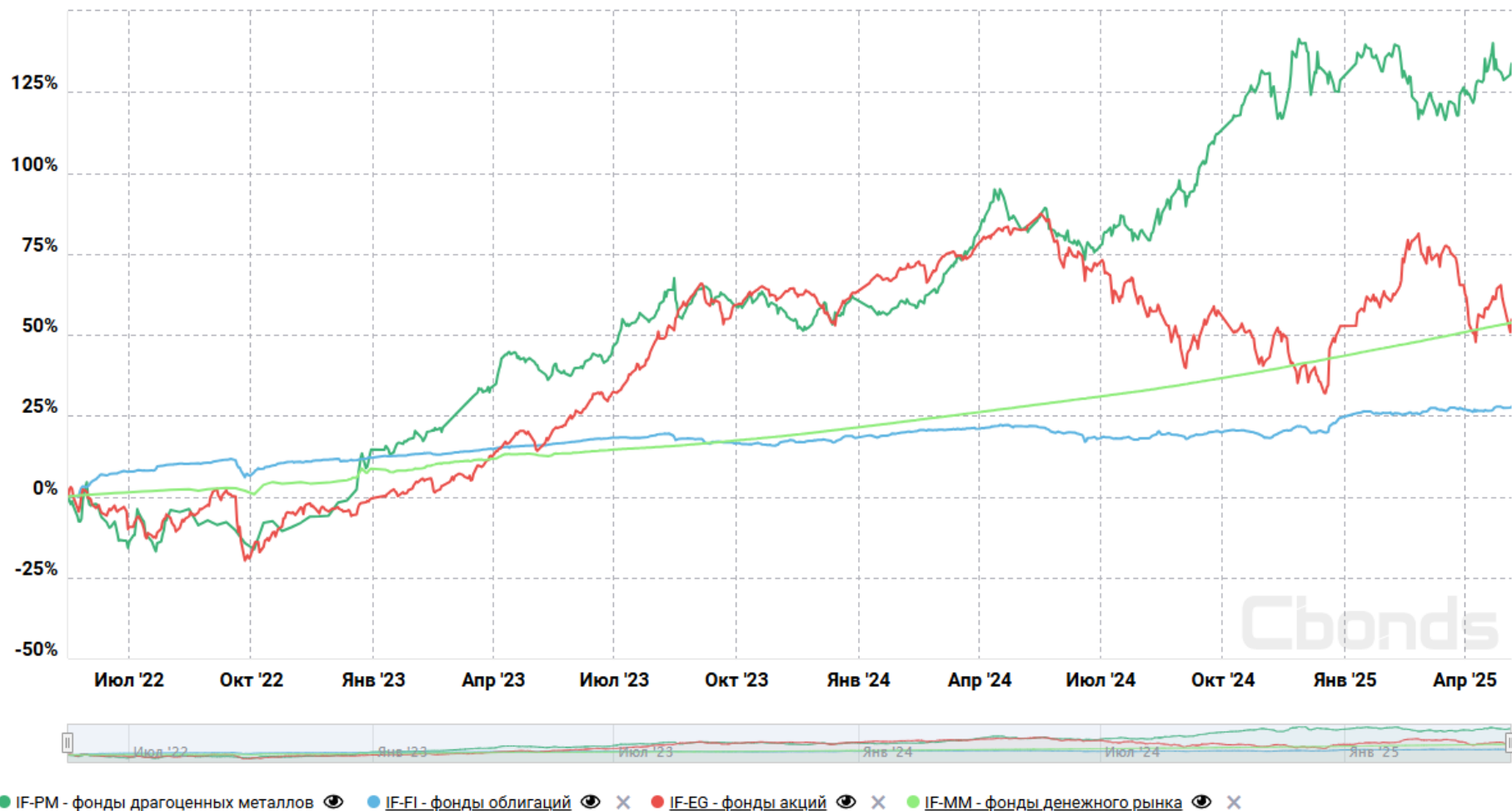
ПИФ	СЧА на 30.04.2025, млн руб	Доля рынка	Изменение СЧА с нач. года, млн руб
Золото. Биржевой	11806,53	23.38%	2263,94
Альфа-Капитал Золото	10528,60	20.85%	3700,84
Т-Капитал Золото	9273,46	18.36%	928,11
Райффайзен - Золото	6884,13	13.63%	447,37
Первая - Фонд Доступное золото	3463,00	6.86%	664,10
РБ - Золотой стандарт	3384,76	6.70%	-734,58
Фонд Золота	2698,91	5.34%	86,57
ТКБ Инвестмент Партнерс - Золото	1070,30	2.12%	91,47
БКС Драгоценные Металлы	966,85	1.91%	124,80
А-Капитал Золото	310,07	0.61%	44,56
Альфа-Капитал Платина - Палладий	51,31	0.10%	51,31
МКБ Фонд Золото	25,79	0.05%	25,79
ПСБ – Золотой рынок	25,61	0.05%	25,61
ДОХОДЪ. Золото	11,98	0.02%	1,50

Притоки/оттоки 2025

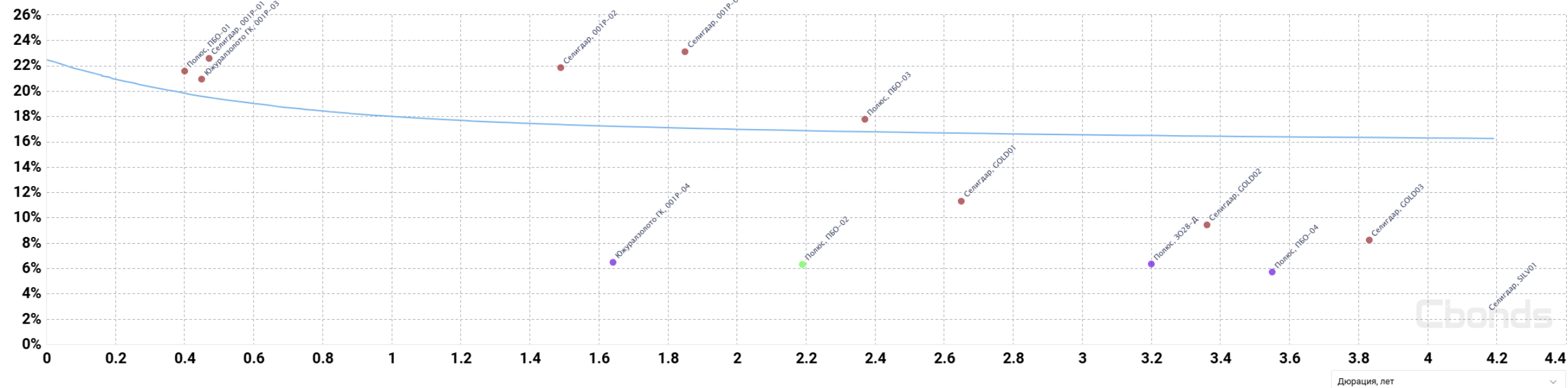


120%

рост цены золота за 3 года



Доходность



RUB USD CNY GCurve online 13.05.2025 16:10

Дюрация, лет

17

Облигаций в обращении

5

Эмитентов сектора
драг.мет.

5

«Металлических»
выпусков

Облигации: карта рынка

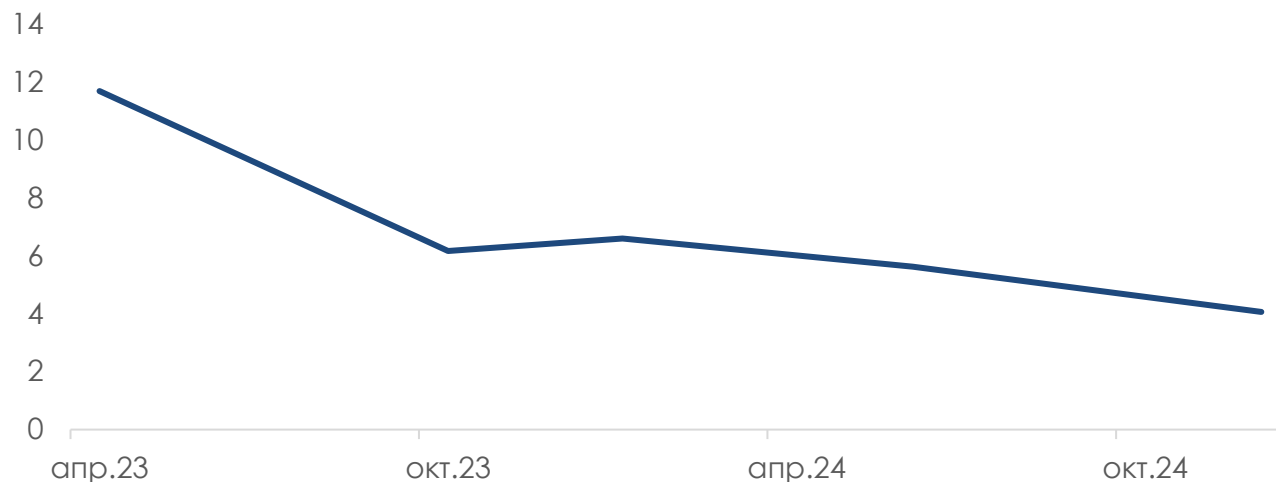
Данные на 13.05.2025

Бумага	Периодичность выплаты купонов	Объем размещения	Цена первичного размещения, %	Доходность первичного размещения, %	Начало размещения	Погашение	Срок, лет
Селигдар, GOLD01	4	11 045 001 117	100,00	11,68	07.04.2023	31.03.2028	5,0
Селигдар, GOLD02	4	6 786 712 944	100,00	6,16	12.10.2023	03.01.2030	6,2
Полус, 001PLZL-01	2	15 000 005 250	100,00	6,59	26.01.2024	20.07.2029	5,5
Селигдар, GOLD03	4	1 150 632 994	100,00	5,62	21.06.2024	14.09.2029	5,2
Селигдар, SILV01	4	248 500 000	100,00	4,06	13.12.2024	07.12.2029	5,0

Номинальная стоимость каждой облигации, рассматриваемая в качестве условной денежной единицы, составляет 1 грамм золота. Расчеты при первичном размещении облигаций - в рублях, на основе Учетной цены на золото, установленной Банком России в соответствии с Официальным порядком установления Банком России учетных цен на золото, на третий день, предшествующий дате размещения облигаций. Расчеты купонного дохода - в рублях, на основе Учетной цены на золото, установленной Банком России в соответствии с Официальным порядком установления Банком России учетных цен на золото, на третий день, предшествующий дате расчета накопленного купонного дохода внутри купонного периода или дате окончания соответствующего купонного периода. Расчеты при погашении облигаций - в рублях, на основе Учетной цены на золото, установленной Банком России в соответствии с Официальным порядком установления Банком России учетных цен на золото, на третий день, предшествующий дате погашения облигаций.

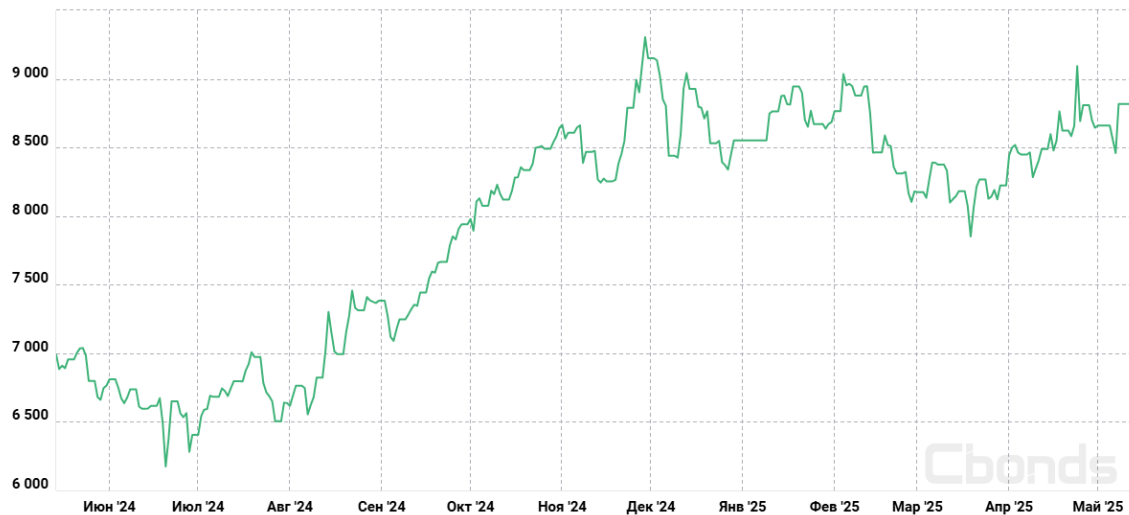
Объем размещения - эквивалент до 300 кг золота.

Доходность первичного размещения, %





руб./грамм



Золото (Банк России) (RUB)

Цена



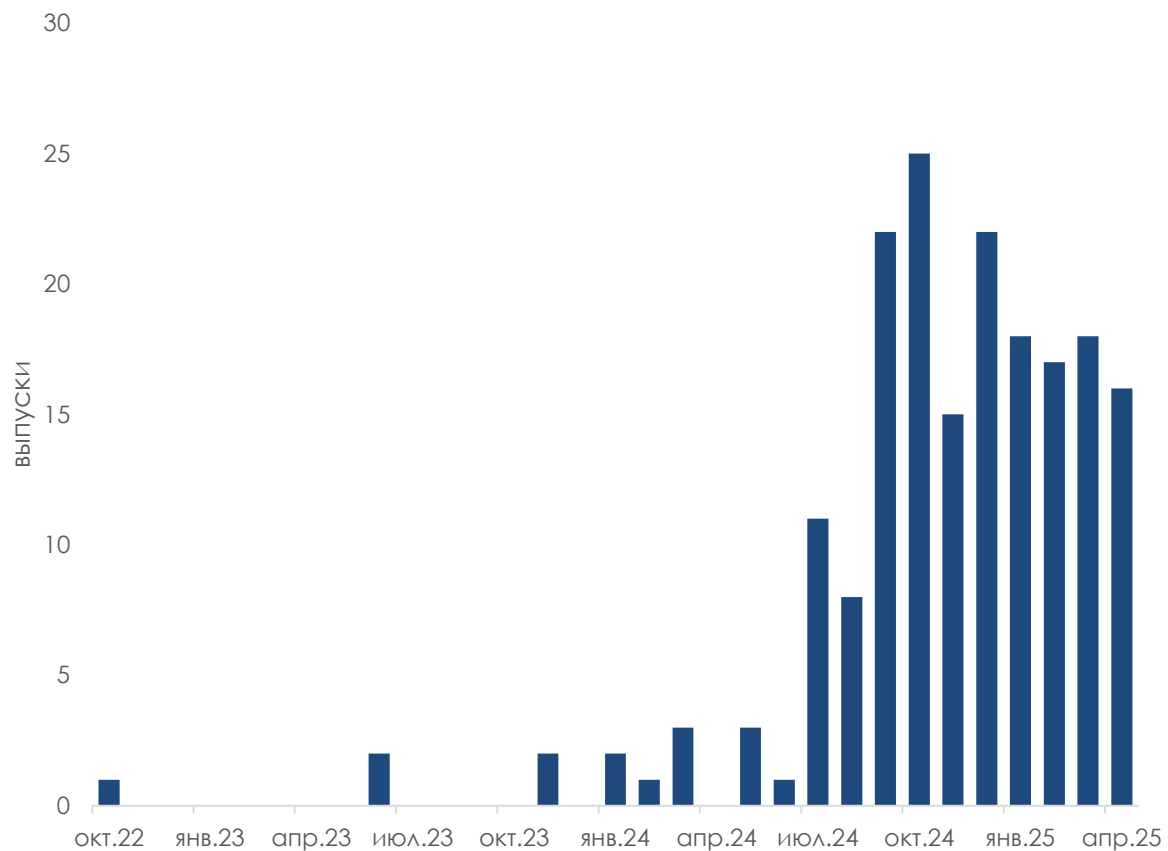
Цена по номиналу



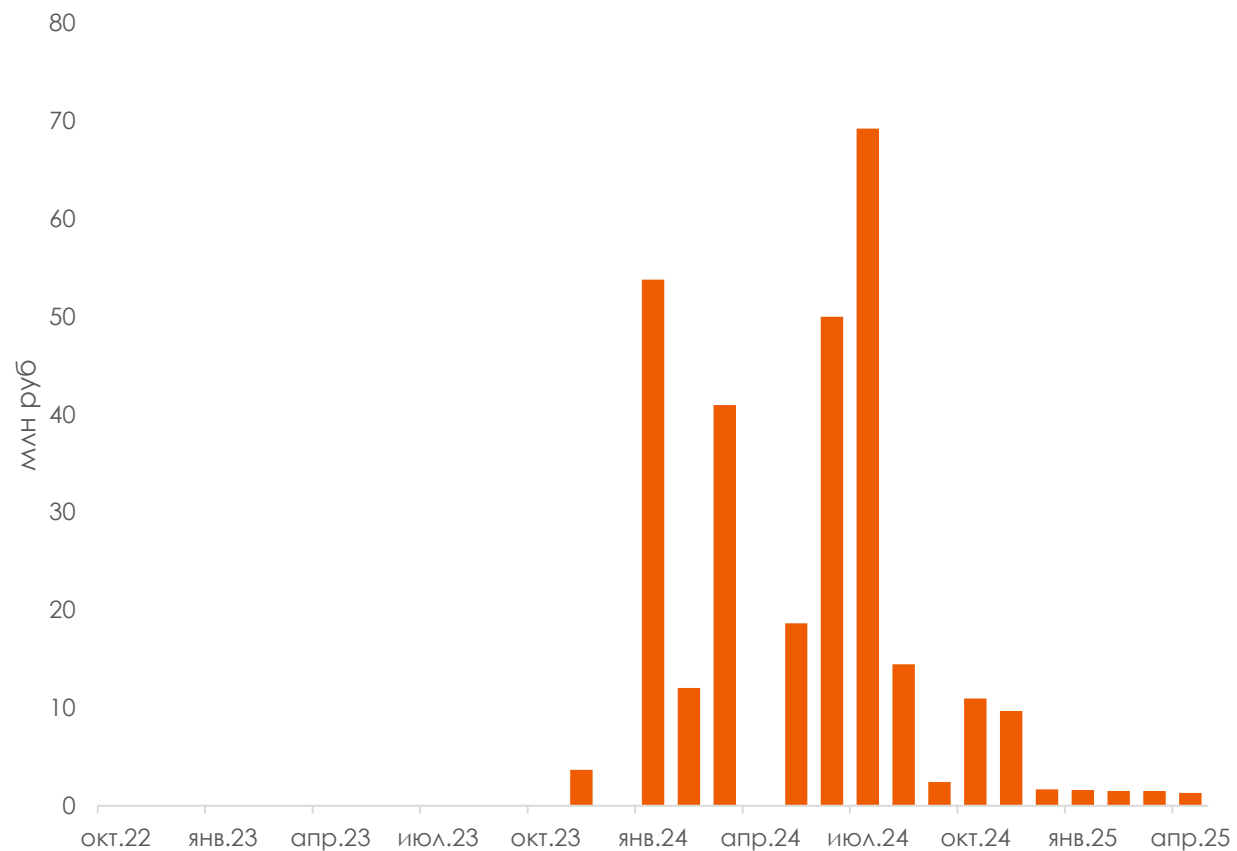
Облигации:
«металлические»
выпуски - цена

Данные на 13.05.2025

Динамика количества "золотых" выпусков



Динамика объема "золотых" выпусков



Инструменты / индексы

- Золото (Лондон, USD, PM)
- Золото
- Золото (Банк России) (RUB)
- Серебро (Банк России)
- Никель
- Медь
- Платина (Лондон, USD, PM)
- Палладий (Лондон, USD, PM)
- Индекс МосБиржи аффинированного золота

Показатели рынка

- Сумма продаж золотых монет в рублях
- Сумма продаж серебряных монет в рублях
- Объем скупки золота при переводе в 999 пробу, в граммах
- Объем скупки серебра при переводе в 999 пробу, в граммах
- Объем скупки золота
- Объем скупки серебра

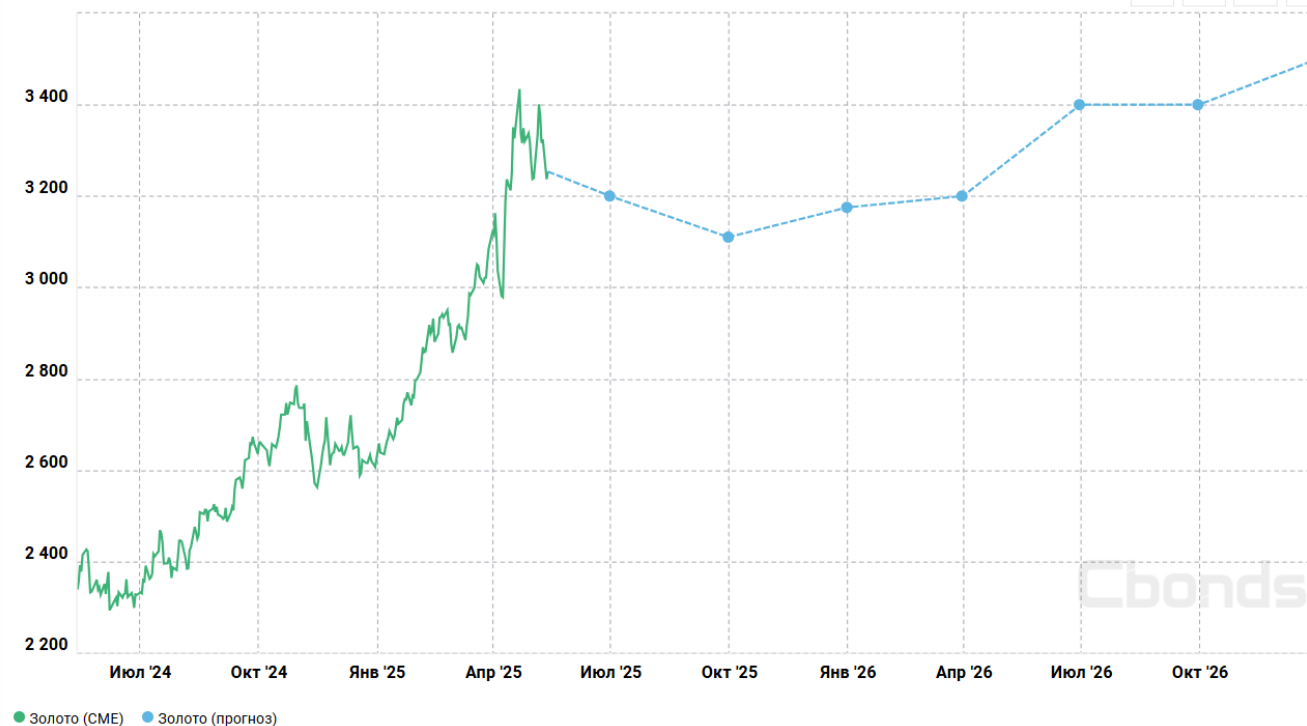
Монеты

- Золотые монеты
- Серебряные монеты

- 📌 Цены золота
- 📌 Консенсусы
- 📌 Ценные бумаги
- 📌 Деривативы
- 📌 Макропоказатели

Консенсус-прогноз

Золото (CME), USD/тр.унцию



Спасибо!

Личные контакты



Бударин Александр

Руководитель отдела
долговых рынков РФ и СНГ

a.budarin@cbonds.info

+7 (812) 336-97-21 доб. 135

Для подписки и
бесплатного пробного
доступа



pro@cbonds.info

Контакты