

• Cbonds для Товарных рынков

**Информационная
среда для
профессионалов
финансового
рынка и
инвесторов**

Cbonds

IPO/SPO EV/EBITDA **Акции** Target Price ЦФА Дивидендная доходность
90 000+ акций Чат 68 отраслей **Новости** P/B Корпоративные действия
API ETF МСФО Корпоративные облигации **Аналитика** Корпоративные новости
US GAAP Макроэкономика **BVPS** ESG-отчётность **Индексы** Депозитарные расписки
Мультипликаторы Конференции Обучение **Best Bid/Ask** EPS
Журнал Cbonds Review Паевые фонды **Сбондс-ТВ**

Cbonds ≠ только облигации

Дивидендный календарь Бюллетень по драгоценным металлам **Консенсус-прогнозы** Рэнкинги
Watchlist **Отчётность** Рыночные события **Free-Float** **Рейтинги** P/E
Поддержка клиентов **Сукук** CDS **Денежный рынок** Вебинары
ROE Beta Мультипликаторы: более 120 показателей **Облигации** 80 000+ индексов
Рейтинговая история 177 стран **M&A** **Деривативы** EBITDA Margin **Курсы валют**
Market Cap 5000+ источников информации
Интеграция Доходность к погашению 52 рейтинговых агентства **Еврооблигации** Клиентские Дашборды 135 бирж мира
Календарь событий Ликвидность Отчётный календарь

Валюты и товарные индикаторы

КУРСЫ ВАЛЮТ:

- FX,
- Центральные банки,
- Фиксинги,
- Индикативные курсы от участников рынка,
- USDT (p2p),
- Курс USD/RUB через золото

ТОВАРНЫЕ РЫНКИ:

- Драгоценные металлы и камни,
- Промышленные и Сельскохозяйственные товары,
- Энергетика,
- Товарные индексы,
- Криптоактивы,
- Результаты торгов Центральной Торговой Системы

АНАЛИТИКА И НОВОСТИ:

- Новости и аналитика от мировых и российских агентств
- Исследования рынка и аналитики по товарам на основе опросных моделей российских участников рынка от Центра Ценовых Индексов
- Ежедневные обзоры и дайджесты товарных рынков
- Бюллетень по рынку драгоценных металлов: дайджест, фундаментальный и технический анализ, риски и прогнозы

Промышленные металлы

	ЗНАЧЕНИЕ	ПОСЛЕДНЕЕ ИЗМЕНЕНИЕ
<input checked="" type="checkbox"/> Сталь	3 091 CNY/тонна	1.38% 12.05.2025
<input type="checkbox"/> Железная руда (DCE)	678 CNY/тонна	1.42% 13.05.2025
<input type="checkbox"/> Железная руда 62%	99.75 USD/тонна	1.22% 12.05.2025
<input type="checkbox"/> Железная руда 62% (IMF)	103.65 USD/тонна	-4.2% 31.03.2025
<input type="checkbox"/> Железная руда cfr spot (World Bank)	97.24	-2.86% 30.04.2025
<input type="checkbox"/> Марганец (IMF)	2 073.81 USD/тонна	6.01% 31.03.2025
<input type="checkbox"/> Марганцевая руда	30.25 CNY/тонна	0% 12.05.2025
<input type="checkbox"/> Рулонная сталь	890 USD/тонна	0% 12.05.2025
<input type="checkbox"/> Ферросилиций (CZCE)	5 636 CNY/тонна	1.66% 12.05.2025
<input type="checkbox"/> Алюминий	2 470.9 USD/тонна	2.06% 12.05.2025
<input type="checkbox"/> Кобальт	33 700 USD/тонна	0% 12.05.2025
<input type="checkbox"/> Медь	4.59 USD/фунт	-0.45% 12.05.2025
<input type="checkbox"/> Свинец	1 975.65 USD/тонна	-0.32% 12.05.2025
<input type="checkbox"/> Литий	64 600 CNY/тонна	-1% 12.05.2025
<input type="checkbox"/> Молибден	456.5 USD/кг	0% 12.05.2025
<input type="checkbox"/> Неодим	527 000 CNY/тонна	0% 12.05.2025
<input type="checkbox"/> Никель	15 555 USD/тонна	-1.86% 12.05.2025
<input type="checkbox"/> Олово	32 574 USD/тонна	2.16% 12.05.2025

	USD	EUR	GBP	CHF	CNY	JPY	CAD	AUD	RUB
USD	1	0,89416	0,75215	0,83973	7,21072	147,1635	1,39346	1,54623	80,0783
EUR	1,11837	1	0,8412	0,93912	8,06425	164,569	1,55842	1,72921	89,55675
GBP	1,32951	1,18879	1	1,11646	9,58676	195,647	1,85264	2,05574	106,465
CHF	1,19086	1,06484	0,89575	1	8,58699	175,238	1,65933	1,8413	95,36195
CNY	0,13868	0,12401	0,10432	0,11646	1	20,40735	0,19324	0,21443	11,10545
JPY	0,0068	0,00608	0,00511	0,00571	0,049	1	0,00947	0,01051	0,54414
CAD	0,71768	0,64174	0,53983	0,60265	5,17499	105,608	1	1,10967	57,47035
AUD	0,64674	0,57832	0,48647	0,54311	4,66344	95,1725	0,90113	1	51,7894
RUB	0,01249	0,01117	0,00939	0,01049	0,09005	1,83774	0,0174	0,01931	1



Цены от мировых участников рынка:

Данные от источников с признанной репутацией



Пересчёт цен Золота

с LBMA в валюты стран СНГ, Китая, ОАЭ, Индии, а также в доллары и евро по курсам ЦБ

Консенсус-прогнозы:

Мнения ведущих экспертов

Анализ ценных бумаг:

Облигации и ЦФА, привязанные к золоту, акции золотодобывающих компаний, ETF и ПИФы на золото

Сравнение с бенчмарками:

Графики цен на золото, деривативы с российских и мировых бирж



Фьючерсная доска:

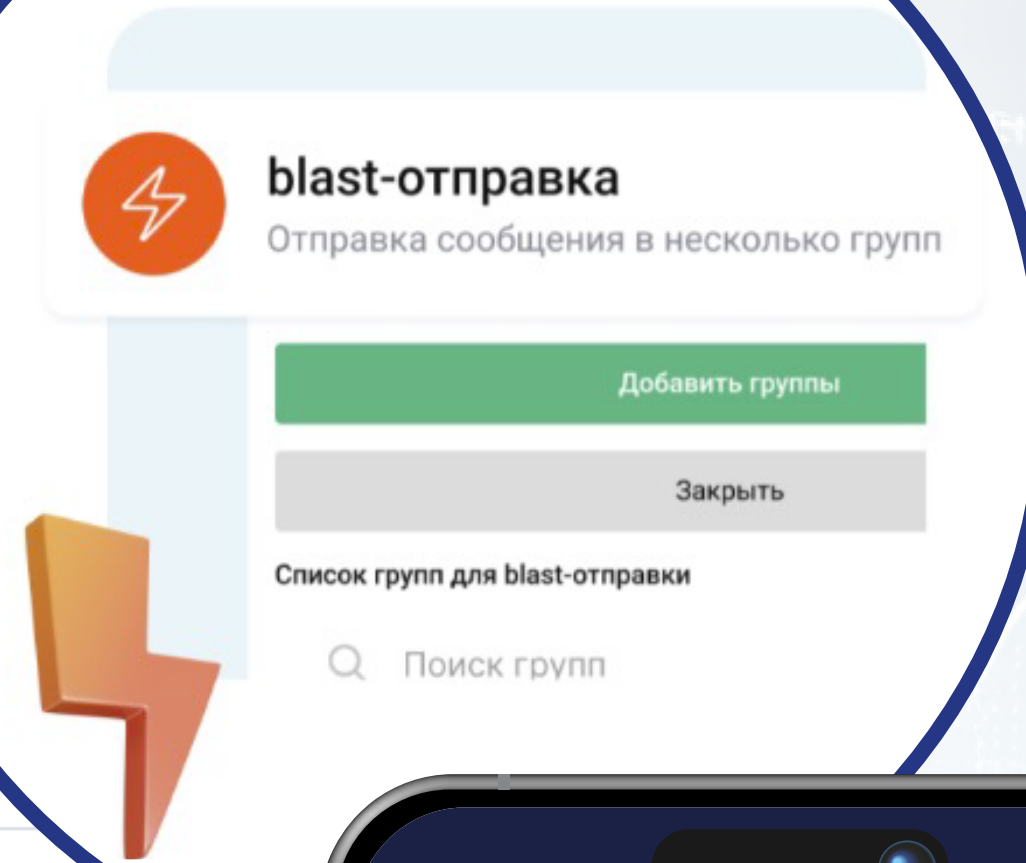
Интерактивные данные на основе контрактов с CME

Макропоказатели:

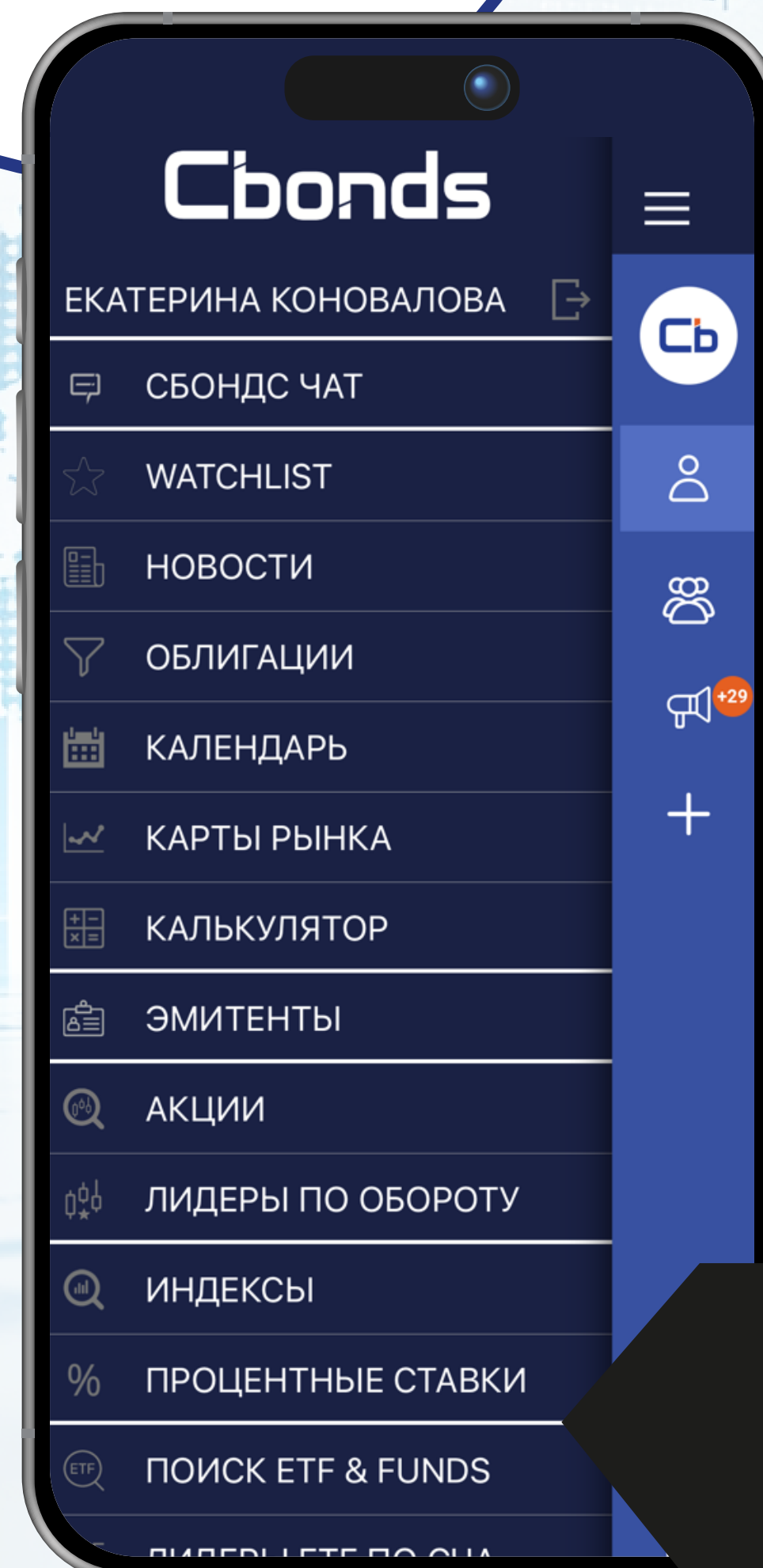
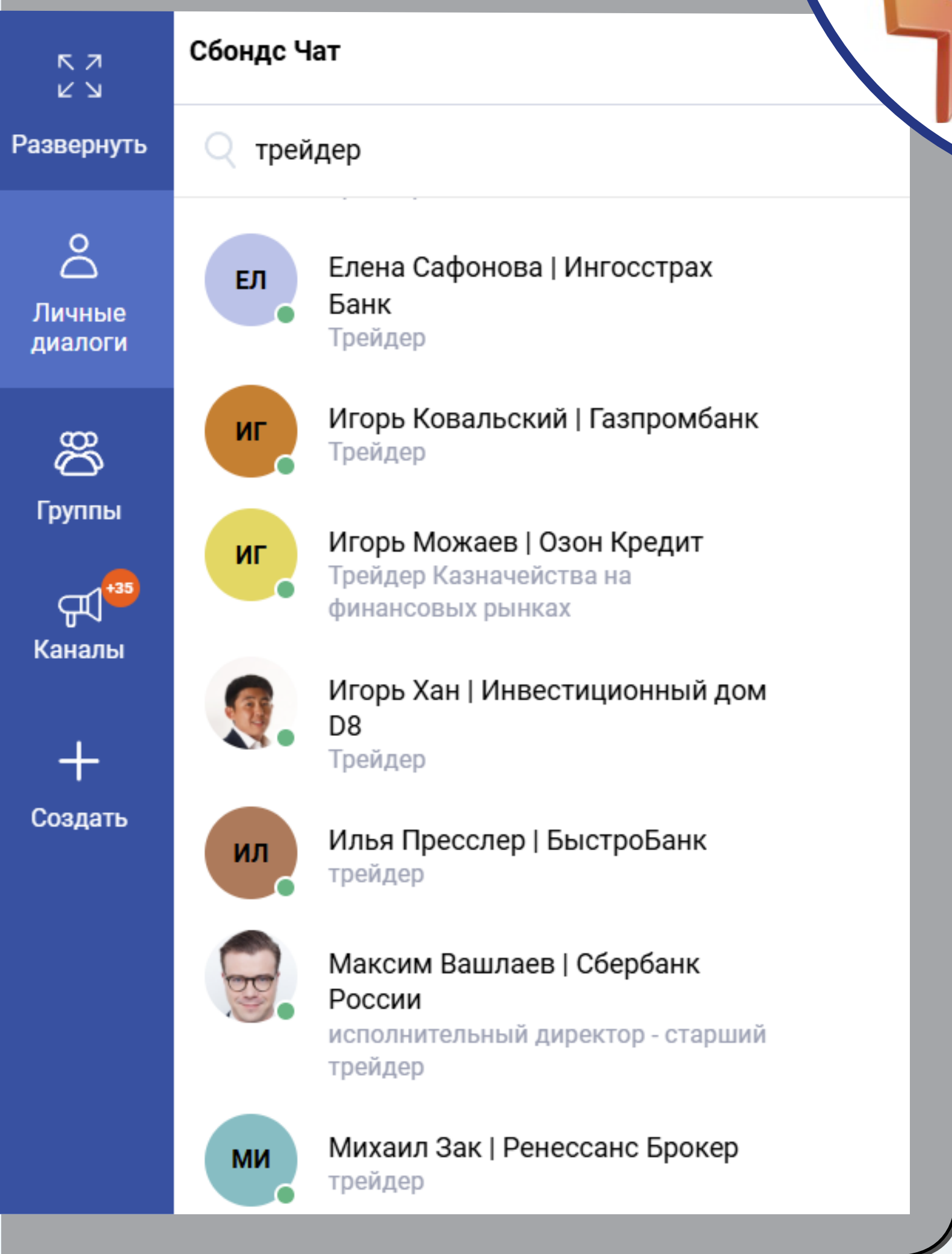
С разбивкой по странам

РАЗДЕЛ ПО ЗОЛОТУ

Blast – отправка
Одно сообщение
во **все** группы




Cbonds Чат



- Поиск по базе контактов
Cbonds – подписчиков сайта
и участников конференций
- Blast-отправка
- Неудаляемость
- Отправка с высокой важностью
- Обширная система уведомлений
- Групповые чаты и каналы
- Экспорт переписки в PDF

Чат и пуши
в мобильном приложении



Типы активов:

Золото, Серебро, Платина, Палладий, Валюты, Промышленные металлы, Сырьевые товары, Макроэкономика, Межбанковские ставки, Фондовые индексы, Криптовалюты.

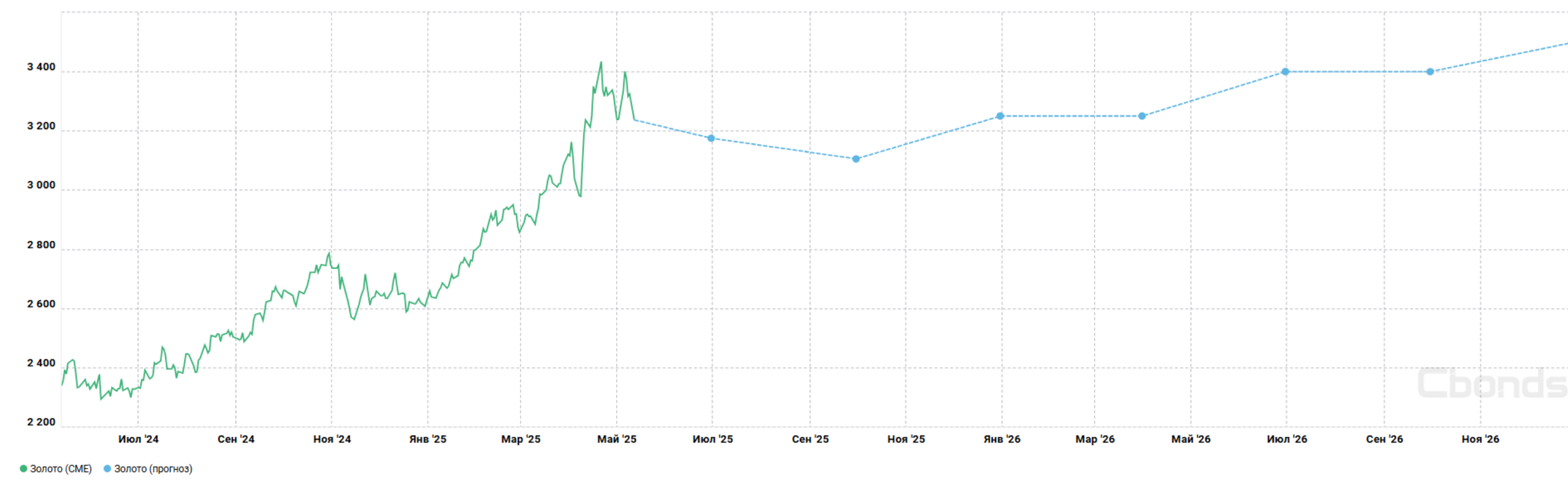
Источники прогнозов:

Всемирноизвестные инвестдома и профессиональные участники российского рынка.

Международные организации: IMF, World Bank, OECD.

Страны:

Прогнозы для **более чем 20 стран**, включая РФ, США, Китай, Еврозону, Германию, Турцию, Бразилию, Великобританию, Австралию, Канаду, Японию, Южную Корею, Швецию, Швейцарию, Казахстан, Индию, Сингапур и др.



Консенсус-прогнозы

	КВ. 2 2025	КВ. 3 2025	КВ. 4 2025	2025	2026	2027
Нефть Brent	68	67.83	66.28	69	68.5	72.93
Нефть WTI	62.95	62.65	63.1	63	64.5	66.2
Нефть Urals	65	67	68	65.5	65.26	65.01
Золото	3 175	3 105	3 250	3 000	2 800	3 366
Серебро	33.25	34.58	35.4	32	31	37.5
Платина	992	1 020	1 045	1 008.98	1 081.6	1 095.21
Палладий	960	950	925	986.41	966.65	981.39
Медь	9 075	9 000	8 950	8 980	9 040	5 755.6
Алюминий	2 489	2 575	2 640	2 612	2 778	2 991
Iron Ore	96.63	100	100	96	90	87.5
Цинк	2 727.24	2 772.36	2 820.23	2 743	2 888	3 103.3
Пшеница	550	545	560	619.67	641.5	645
Сахар	18	17.75	18.5	17.05	17.74	17.68
Кукуруза	480	470	460	524.48	516.25	530

Индивидуальные проекты

Индивидуальные стратегии

Создайте уникальные решения под ваши цели — отрасли, ESG, риск или доходность.

Заказные индексы

Гибкость

Учитываем любые требования — от базовых до сложных многофакторных стратегий.

Точные бенчмарки

Получите релевантные ориентиры для оценки эффективности ваших портфелей.

Новые продукты

Используйте индексы как основу для ETF, структурных продуктов и деривативов.

Защита и управление рисками

Снизьте риски за счет диверсификации портфеля с помощью индексов, охватывающих широкий спектр активов.

Почему мы?

1

2

3

Экспертиза

Создаем индексы, которые работают.

Обширная база данных

Построение индекса на основе более **800 000** облигаций, **90 000** акций, котировок от 200 бирж и торговых площадок.

Индивидуальные проекты

ДАТА-ПРОЕКТЫ ПОД КЛЮЧ

Богатый опыт парсинга данных:

Работаем с любыми источниками и форматами данных.

ETL-процесс:

Извлечение, преобразование и загрузка данных в удобные для клиента системы.

Команда экспертов:

Инспекторы по проверке данных обеспечивают высокое качество и точность.

ИНСТРУМЕНТЫ ДЛЯ РАБОТЫ С ДАННЫМИ

Виджеты: Equity и BondMap

для интеграции данных на ваш сайт.

Шаблоны Excel: Готовые решения для анализа и визуализации данных.

Дашборды: Интерактивные панели для мониторинга ключевых показателей.

ПРЕИМУЩЕСТВА

Простота использования.

Гибкость настройки под ваши задачи.

Поддержка и обновления от нашей команды.

