

ИНФОРМАЦИОННОЕ ОСВЕЩЕНИЕ ДОЛГОВЫХ РЫНКОВ СТРАН СНГ

СТАТИСТИКА ПО РЫНКУ СНГ

ВНУТРЕННИЕ ВЫПУСКИ, ОБЪЁМ В ОБРАЩЕНИИ В МЛН.ДОЛЛАРОВ США

	государственные		корпоративные	
	2012	2010	2012	2010
Россия	100 850	67 350	117 200	91 430
Казахстан	21 824	17 561	19 206	19 166
Украина	21 812	17 088	5 947	6 107
Беларусь	1 080	555	7 011	4 295
Армения	545	500	8,84	12
Грузия	349	257	0	0
Молдова	310	280	0	0
Азербайджан	304	361	467	265
Монголия	212	0	0	0
Кыргызстан	110	90	0	0



СТАТИСТИКА ПО РЫНКУ СНГ

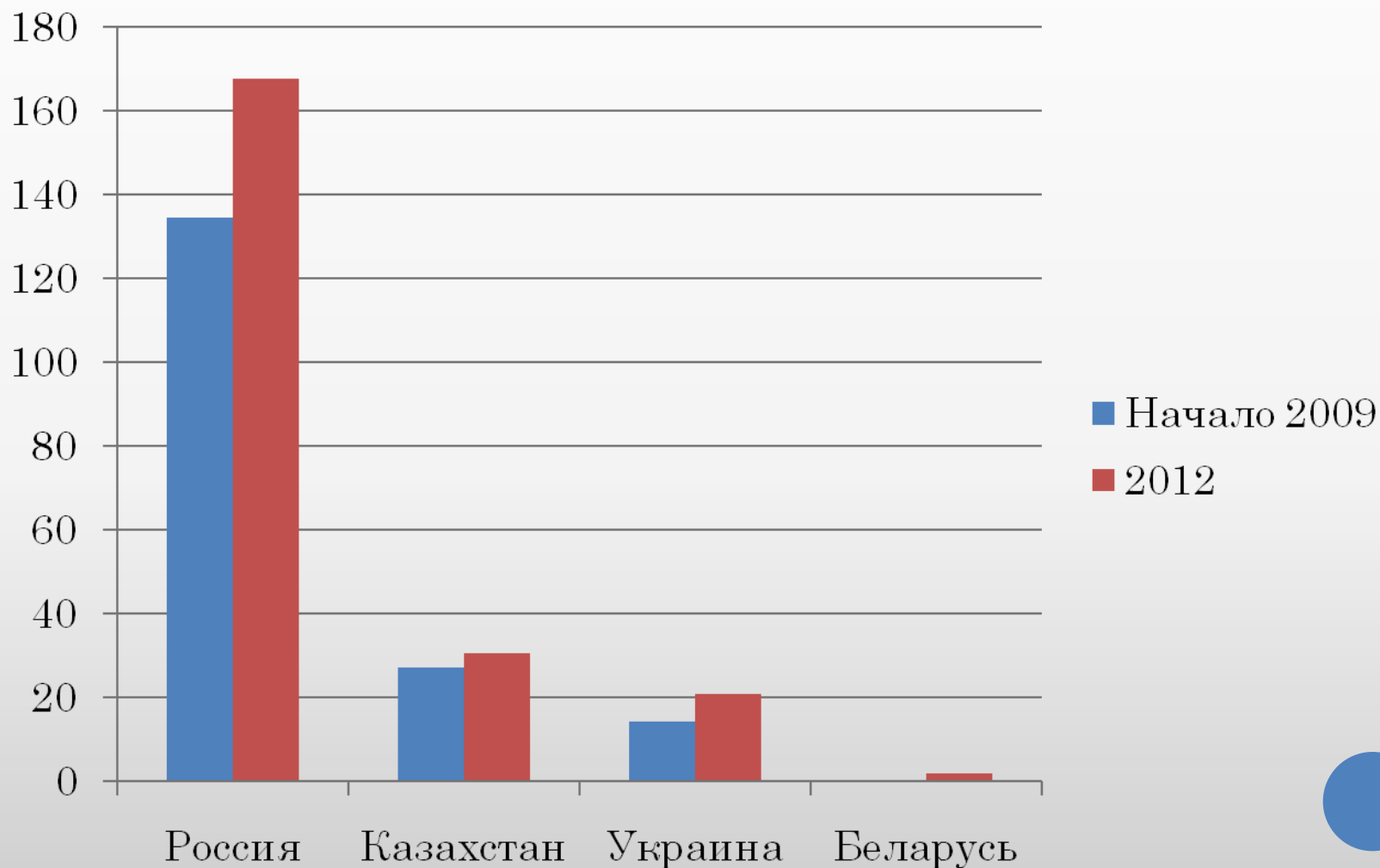
ЕВРООБЛИГАЦИИ , ОБЪЁМ В ОБРАЩЕНИИ В МЛН.ДОЛЛАРОВ США

	государственные		корпоративные	
	2012	2010	2012	2010
Россия	42 740	34 430	124 020	112 090
Украина	8 745	7 100	11 142	10 476
Беларусь	1 800	1 000	100	100
Грузия	1 000	500	500	450
Казахстан	0	0	30 576	34 170
Монголия	0	0	1 355	175
Азербайджан	0	0	880	685
Армения	0	0	0	0
Кыргызстан	0	0	0	0
Молдова	0	0	0	0



СТАТИСТИКА ПО РЫНКУ СНГ

ЕВРООБЛИГАЦИИ , ОБЪЁМ В ОБРАЩЕНИИ В МЛРД. ДОЛЛАРОВ США



ПОКРЫТИЕ РЫНКОВ СНГ В БАЗАХ CBONDS

<i>Кол-во записей в базе</i>	Евро облигации	Внутренние облигации
Россия	700	3700
Украина	100	3000
Беларусь	6	2200
Казахстан	140	1000
Азербайджан	9	970
Армения	0	172
Кыргызстан	0	262
Грузия	7	366
Монголия	5	243
Молдова	1	416



ПОКРЫТИЕ ФИНАНСОВЫХ ИНСТРУМЕНТОВ В БАЗЕ CBONDS

<i>Кол-во записей в базе</i>	Россия	Украина/ Казахстан/ Беларусь	другие СНГ	Польша	Европа	ЕМ
Эмитенты	2400	1500	225	228	-	-
Эмиссии облигации	3700	6200	2600	600	610	-
Эмиссии еврооблигаций	700	240	22	90		3150
Синдикации	820	330	62	-	-	-
Акции и дивиденды	1000	800	-	-	-	-
ПИФы и Фонды	2200	1200	-	-	-	-
УК	1000	1000	-	-	-	-



ПОКРЫТИЕ ПО СТРАНАМ



НАША ЦЕЛЬ

Повысить эффективность
рынка ценных бумаг
посредством предоставления
полной информации по
всем рынкам стран СНГ!

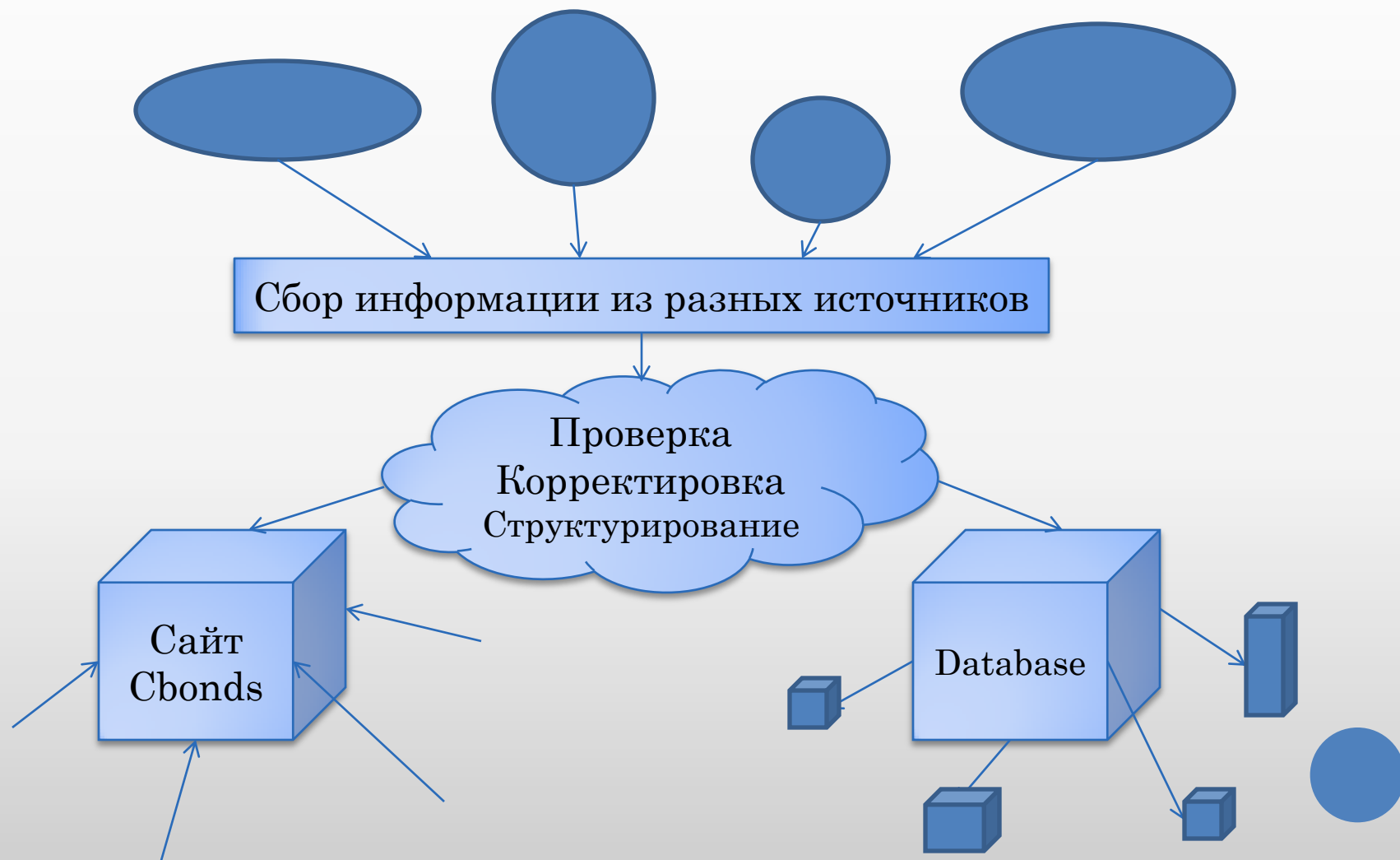


ПОЧЕМУ МЫ?

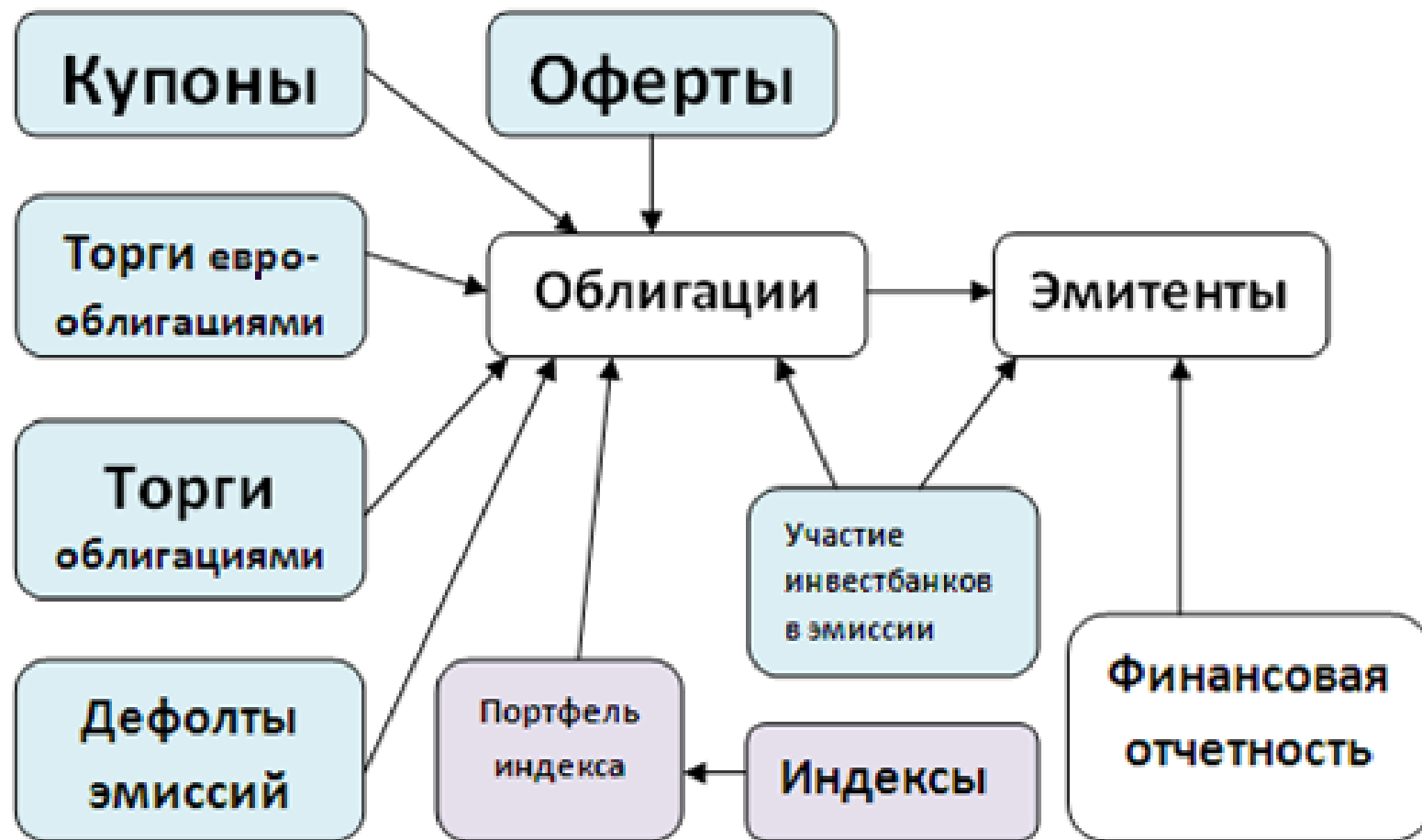
- Полнота покрытия и параметров
- Точность и своевременность данных
- Глубокая историческая ретроспектива
- Регулярная проверка баз
- Квалифицированная поддержка клиентов
- Экономия Ваших средств



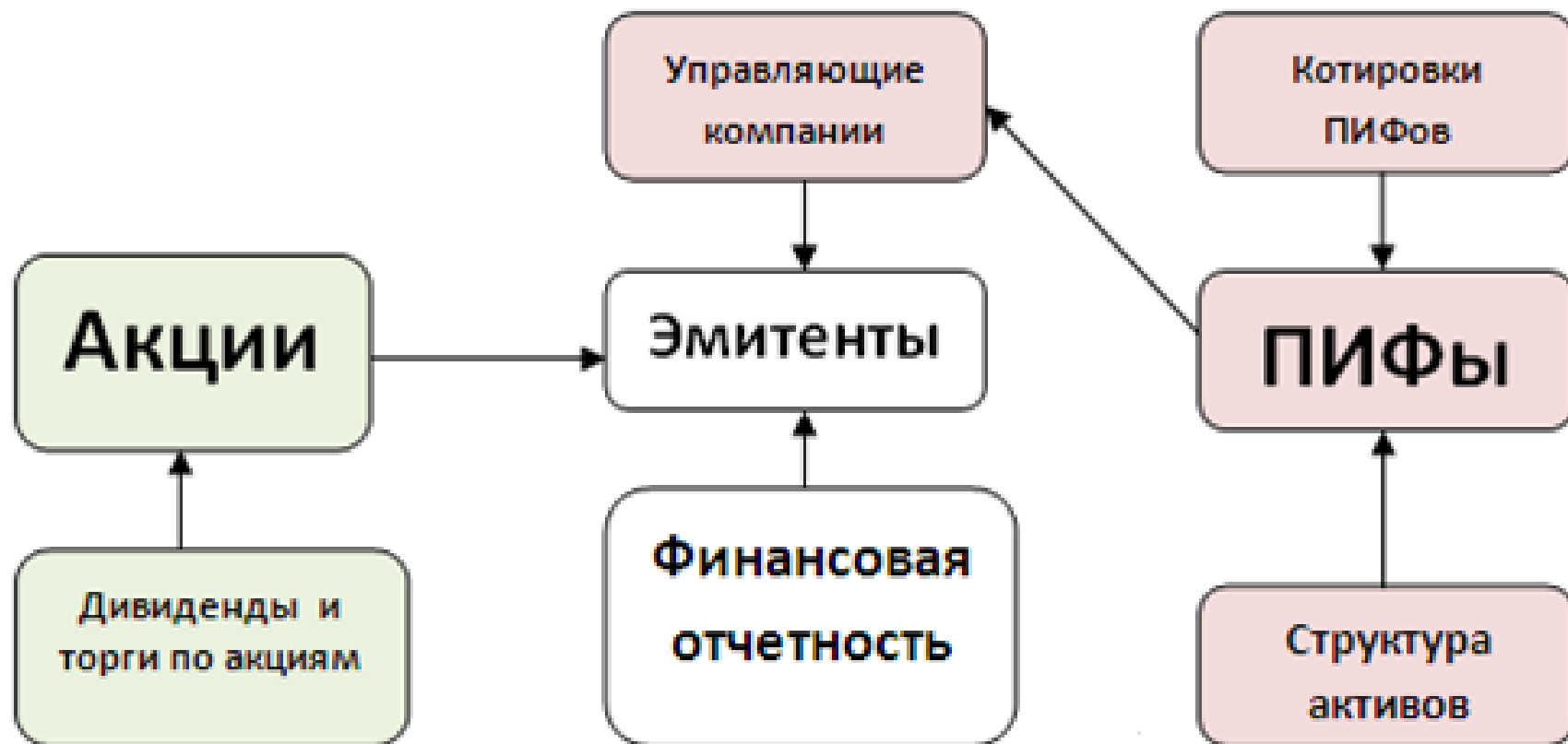
ЧЕМ ЗАНИМАЕТСЯ ГРУППА CBONDS?



CBONDS




INVESTFUNDS



WWW.CBONDS.INFO

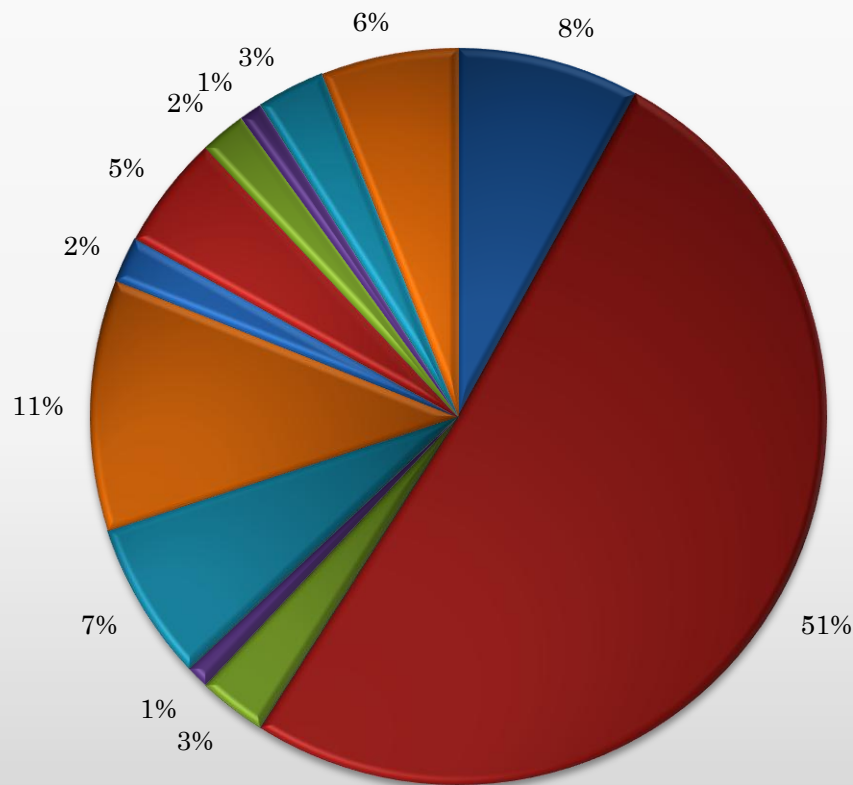
- более 10 лет на рынке
- более 400 клиентов
- более 65 000 уникальных посетителей в месяц

ОСОБЫЙ ФУНКЦИОНАЛ

- Русскоязычная лента новостей
 - Поиск по базе с учётом более, чем 50 параметров
 - Доступ к историческим данным по котировкам и индексам
 - Возможность экспорта данных
 - Калькулятор
 - Кривые доходности
- 

АУДИТОРИЯ САЙТА CBONDS

- Аудиторские, консалтинговые и юридические компании
- Банки
- Биржи и торговые системы
- Депозитарии и регистраторы
- Инвестиционные и брокерские компании
- Нефинансовые организации (эмитенты)
- Органы региональной и местной власти
- Прочие организации
- Прочие финансовые институты
- Регуляторы финансового рынка (ФСФР, ЦБ, Минфин и др.)
- Средства массовой информации и рейтинговые агентства
- Управляющие компании, инвестиционные и хеджевые фонды



CBONDS DATABASE

- более 10 форматов файлов
- более 50 клиентов
- более 70 таблиц

CBONDS DATABASE

Это структурированные данные, которые формируются по индивидуальным требованиям клиентов.

Форматы данных могут быть любыми в зависимости от пожеланий клиента. На данный момент уже реализованы:

XLS, CSV, XML, SQL...



ОСОБЫЙ ФУНКЦИОНАЛ

Структурированные выгрузки
хорошо интегрируются в
любые аналитические
системы.

Данные доступны для загрузки
в аналитические системы
компаний Прогноз и
Softwell.



СТОИМОСТЬ ДАННЫХ

- От \$100 в месяц
- Стоимость формируется на основе количества приобретаемой информации
- Гибкая система ценообразования





АНАСТАСИЯ КОРЗОВА

**РУКОВОДИТЕЛЬ ГРУППЫ КЛИЕНТСКИХ
ИНФОРМАЦИОННЫХ СЕРВИСОВ**

ТЕЛ/ФАКС: +7 (812) 336 9721 ДОБ.132

AK@CBONDS.INFO



**Профессиональный подход к данным —
индивидуальный подход к Вам**